

# Relatório de Vendas Considerando Produtos e Segmento

Ano, Mês

Selecionar tudo

^

2013

janeiro

fevereiro

março

abril

maio

junho

julho

agosto

setembro

outubro

novembro

dezembro

∨

2014

Soma de Sales por Product

Product	Sales (Mi)	Percentage (%)
Paseo	27,1	29,35%
VTT	15,11	16,37%
Amarilla	14,23	15,41%
Carretera	12,41	13,44%
Velo	12,05	13,06%
Montana	11,42	12,37%

Média de Sale Price por Product

Product	Média de Sale Price
Amarilla	135
Carretera	127
VTT	126
Paseo	118
Montana	108
Velo	102

Soma de Sales por Product, Year e Segment

Product	CHANNEL PARTNERS	ENTERPRISE	GOVERNMENT	MIDMARKET	SMALL BUSINESS
Amarilla	0.2	2.5	6.8	0.2	4.5
Carretera	0.2	2.2	5.8	0.2	3.8
Montana	0.2	1.8	4.5	0.2	4.8
Paseo	0.2	4.8	10.5	0.5	10.2
Velo	0.2	2.5	5.8	0.2	3.5
VTT	0.2	2.0	5.2	0.2	7.2

# Relatório de Vendas Considerando Países e Lucro

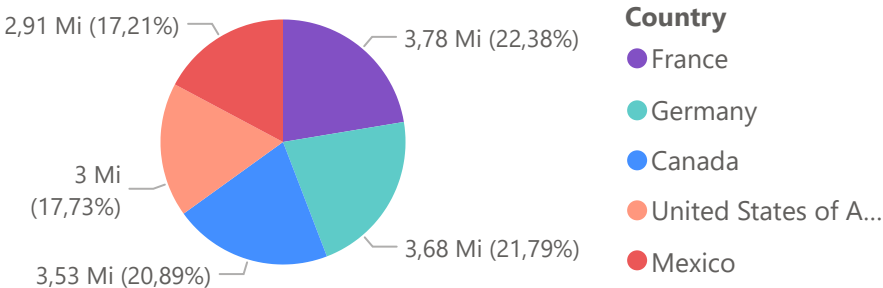
118,73...

Soma de Sales

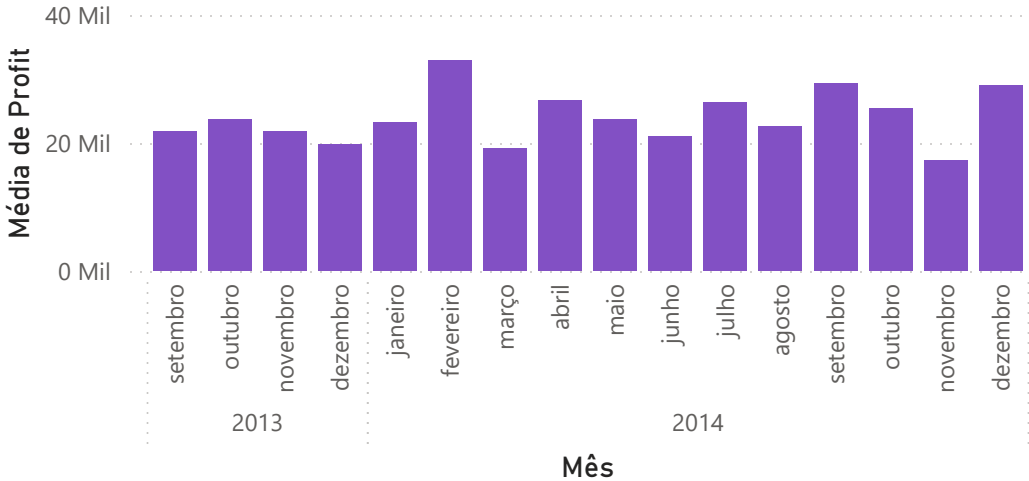
1 Mi

Soma de Units...

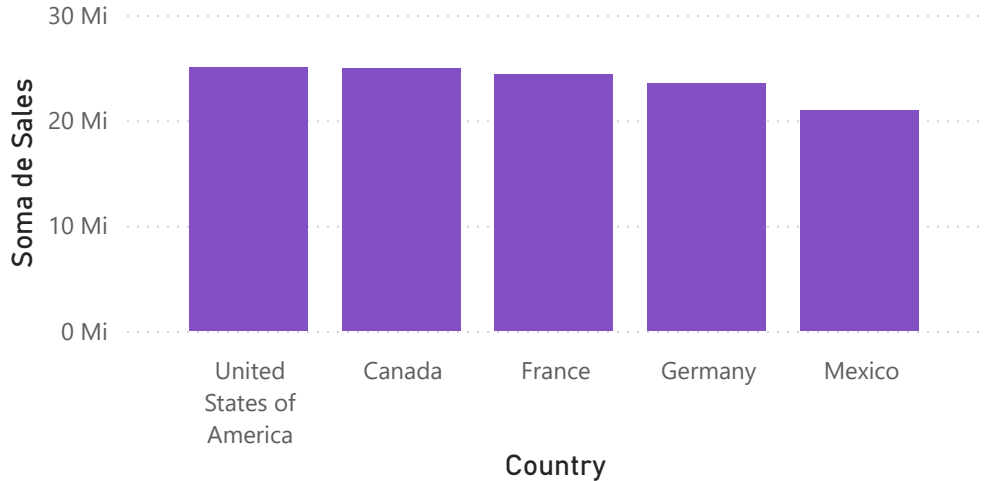
Soma de Profit por Country



Média de Profit por Ano e Mês

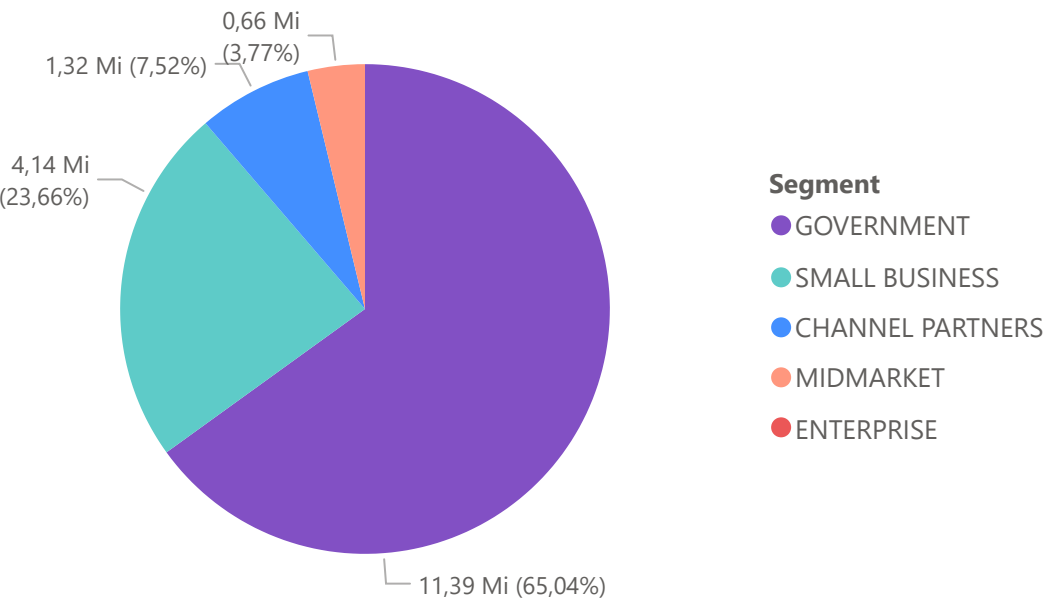


Soma de Sales por Country

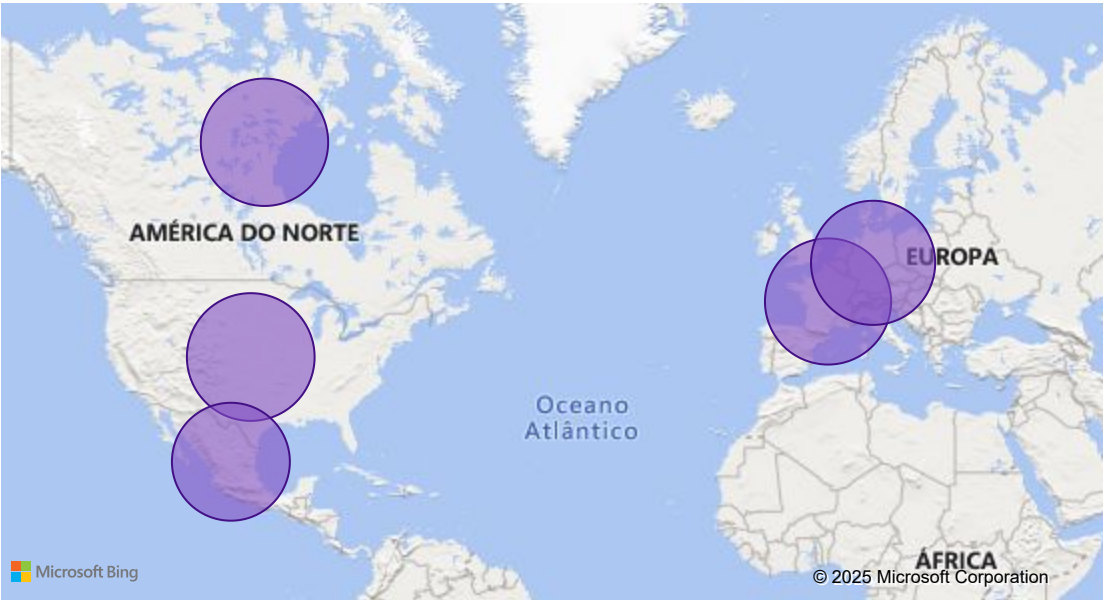


# Distribuição de Lucro, Vendas e Unidades vendidas por país e segmento

Soma de Profit por Segment



Soma de Sales e Soma de Units Sold por Country



Soma de Profit por Country

