








令和4年度 秋期
応用情報技術者試験
午前 答案用紙

| | | | | | | | |
|--|--|------------|--|--|--|--|--|
| マークの 記入方法 |  | 悪い マーク例 |  |  |  |  |  |
| ※マークの記入方法とおりマークされていない場合、読み取れないことがあります。 | | | | | | | |

注意事項

- (1)問題冊子の注意事項をよく読み、試験開始の合図があつてから、受験番号などの記入及びマークを始めてください。
- (2)受験番号欄には、受験番号を記入し、更にその下のマーク欄に正しくマークしてください。
- (3)生年月日欄には、受験票の生年月日を記入し、更にその下のマーク欄に正しくマークしてください。
受験票の生年月日を訂正した場合でも、訂正前の生年月日を記入及びマークしてください。
- (4)所定欄以外にマークしたり、記入したりしないでください。

必ず
マーク
してください。

| 受験番号 | | | | | | | | | | 生年月日 | | | | | | | |
|------|---|---|---|---|---|---|---|---|---|------|---|---|---|---|---|---|--|
| | | | | | | | | | | 年 | | 月 | | 日 | | | |
| A | P | | | | | | | | | | | | | | | | |
| |  | 0 | 0 | 0 | 0 | 0 | 0 | 0 | 0 | 19 | 0 | 0 | 0 | 0 | 0 | 0 | |
| | | 1 | 1 | 1 | 1 | 1 | 1 | 1 | 1 | 20 | 1 | 1 | 1 | 1 | 1 | 1 | |
| | | 2 | 2 | 2 | 2 | 2 | 2 | 2 | 2 | | 2 | 2 | | 2 | 2 | 2 | |
| | | 3 | 3 | 3 | 3 | 3 | 3 | 3 | 3 | | 3 | 3 | | 3 | 3 | 3 | |
| | | 4 | 4 | 4 | 4 | 4 | 4 | 4 | 4 | | 4 | 4 | | 4 | | 4 | |
| | | 5 | 5 | 5 | 5 | 5 | 5 | 5 | 5 | | 5 | | | 5 | | 5 | |
| | | 6 | 6 | 6 | 6 | 6 | 6 | 6 | 6 | | 6 | | | 6 | | 6 | |
| | | 7 | 7 | 7 | 7 | 7 | 7 | 7 | 7 | | 7 | | | 7 | | 7 | |
| | | 8 | 8 | 8 | 8 | 8 | 8 | 8 | 8 | | 8 | | | 8 | | 8 | |
| | | 9 | 9 | 9 | 9 | 9 | 9 | 9 | 9 | | 9 | | | 9 | | 9 | |

マークの記入方法のとおり
正しくマークしてください。

| 問番号 | 解答欄 | 問番号 | 解答欄 | 問番号 | 解答欄 | 問番号 | 解答欄 |
|-----|---------|-----|---------|-----|---------|-----|---------|
| 問1 | ア イ ウ エ | 問21 | ア イ ウ エ | 問41 | ア イ ウ エ | 問61 | ア イ ウ エ |
| 問2 | ア イ ウ エ | 問22 | ア イ ウ エ | 問42 | ア イ ウ エ | 問62 | ア イ ウ エ |
| 問3 | ア イ ウ エ | 問23 | ア イ ウ エ | 問43 | ア イ ウ エ | 問63 | ア イ ウ エ |
| 問4 | ア イ ウ エ | 問24 | ア イ ウ エ | 問44 | ア イ ウ エ | 問64 | ア イ ウ エ |
| 問5 | ア イ ウ エ | 問25 | ア イ ウ エ | 問45 | ア イ ウ エ | 問65 | ア イ ウ エ |
| 問6 | ア イ ウ エ | 問26 | ア イ ウ エ | 問46 | ア イ ウ エ | 問66 | ア イ ウ エ |
| 問7 | ア イ ウ エ | 問27 | ア イ ウ エ | 問47 | ア イ ウ エ | 問67 | ア イ ウ エ |
| 問8 | ア イ ウ エ | 問28 | ア イ ウ エ | 問48 | ア イ ウ エ | 問68 | ア イ ウ エ |
| 問9 | ア イ ウ エ | 問29 | ア イ ウ エ | 問49 | ア イ ウ エ | 問69 | ア イ ウ エ |
| 問10 | ア イ ウ エ | 問30 | ア イ ウ エ | 問50 | ア イ ウ エ | 問70 | ア イ ウ エ |
| 問11 | ア イ ウ エ | 問31 | ア イ ウ エ | 問51 | ア イ ウ エ | 問71 | ア イ ウ エ |
| 問12 | ア イ ウ エ | 問32 | ア イ ウ エ | 問52 | ア イ ウ エ | 問72 | ア イ ウ エ |
| 問13 | ア イ ウ エ | 問33 | ア イ ウ エ | 問53 | ア イ ウ エ | 問73 | ア イ ウ エ |
| 問14 | ア イ ウ エ | 問34 | ア イ ウ エ | 問54 | ア イ ウ エ | 問74 | ア イ ウ エ |
| 問15 | ア イ ウ エ | 問35 | ア イ ウ エ | 問55 | ア イ ウ エ | 問75 | ア イ ウ エ |
| 問16 | ア イ ウ エ | 問36 | ア イ ウ エ | 問56 | ア イ ウ エ | 問76 | ア イ ウ エ |
| 問17 | ア イ ウ エ | 問37 | ア イ ウ エ | 問57 | ア イ ウ エ | 問77 | ア イ ウ エ |
| 問18 | ア イ ウ エ | 問38 | ア イ ウ エ | 問58 | ア イ ウ エ | 問78 | ア イ ウ エ |
| 問19 | ア イ ウ エ | 問39 | ア イ ウ エ | 問59 | ア イ ウ エ | 問79 | ア イ ウ エ |
| 問20 | ア イ ウ エ | 問40 | ア イ ウ エ | 問60 | ア イ ウ エ | 問80 | ア イ ウ エ |

裏面に「答案用紙のマーク
に関する注意事項」を記載
しています。

答案用紙のマークに関する注意事項

毎回,答案用紙の受験番号欄・生年月日欄のマーク漏れやマークの誤りが非常に多く見受けられます。これらは採点されないことがあるので十分に注意してください。

特に多いマーク誤りのパターンは,次のとおりです。

- (1) マーク位置がずれている。
(例:SC790 を SC791と誤ってマーク。)
- (2) 連続する同一の数字を誤ってマークしている。
(例:AP223 を AP233 と誤ってマーク。)
- (3) 隣り合う数字を入れ替えてマークしている。
(例:FE340 を FE304 と誤ってマーク。)

マーク漏れや,マーク誤りを防ぐために,今一度,受験票に印字された受験番号・生年月日と答案用紙のマークが合っているかを
確認してください。