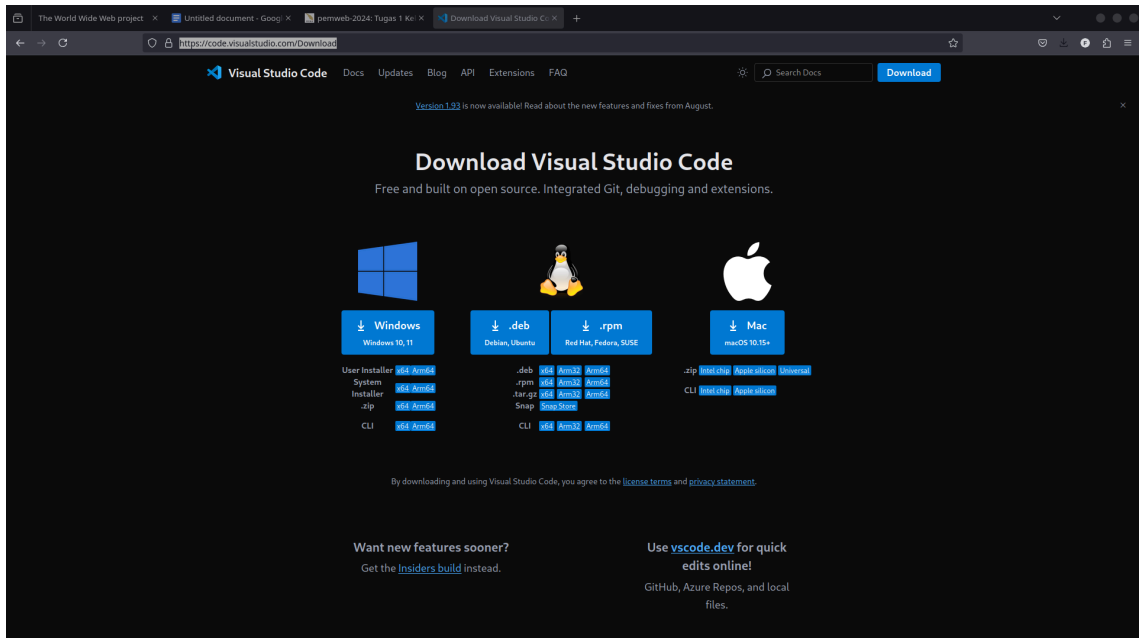
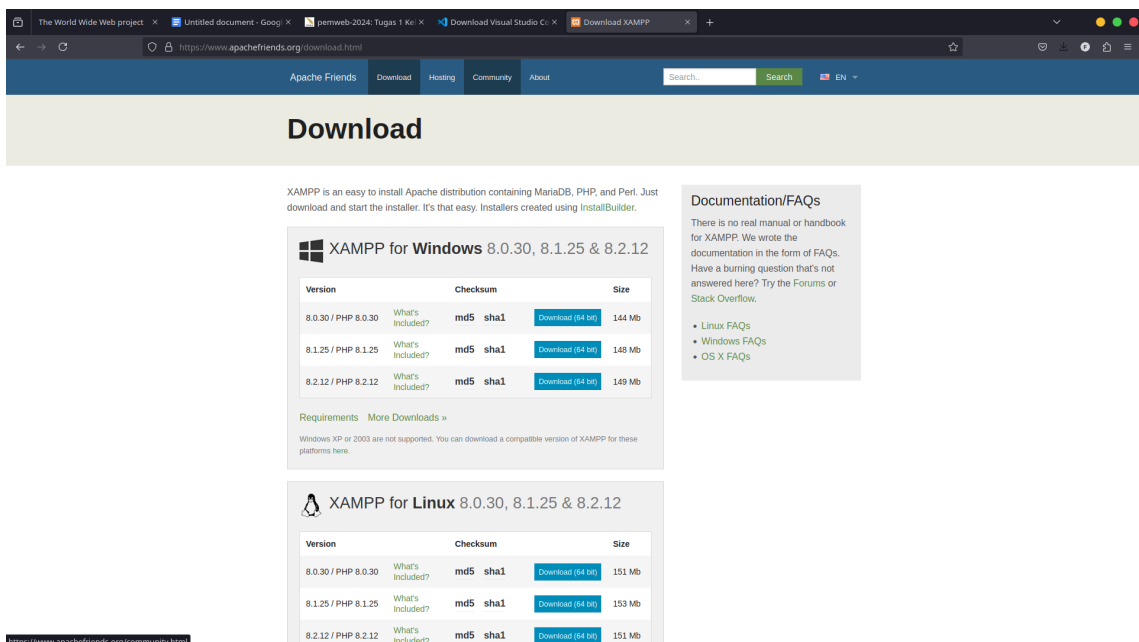


Nama : Muhammad Fadil Ataullah Rifqi
NIM : 122140205

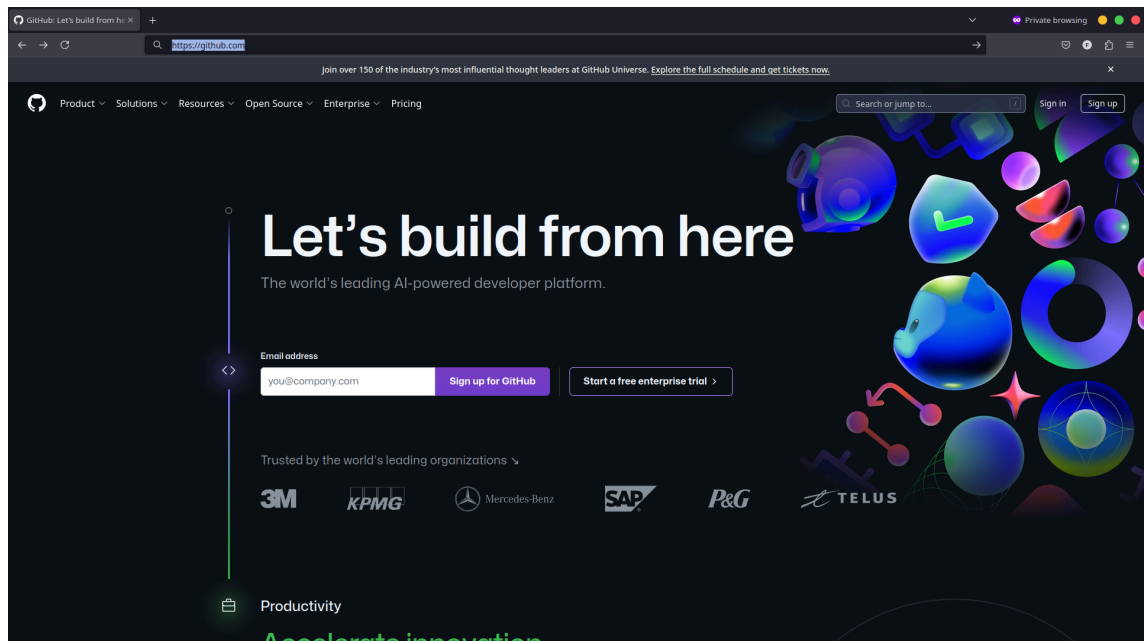
1. Pergi ke website resmi visual studio code <https://code.visualstudio.com/Download>, kemudian download installer sesuai dengan os



2. Pergi ke website resmi xampp <https://www.apachefriends.org/download.html> kemudian download xampp sesuai dengan os

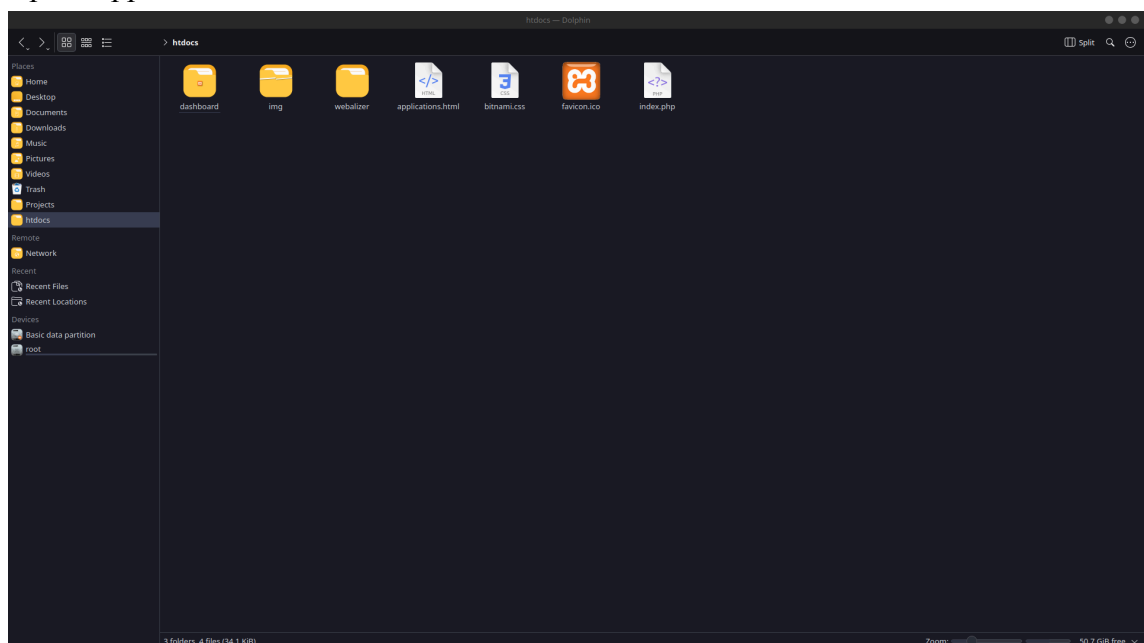


3. Pergi ke website resmi github <https://github.com> kemudian sign up,



setelah mendaftar kemudian pergi ke documentation github untuk mempelajari github <https://docs.github.com/en> (akun github: [MuhammadFadilRifqi](#))

4. Pergi ke direktori htdocs, dalam kasus saya direktori htdocs berada di /opt/lampp/htdocs.



Kemudian ubah owner dari direktori tersebut dengan command
`sudo chown -R $(whoami): /opt/lampp/htdocs`

```
● > ls
  rwxr-xr-x  20   root   root      4 KiB  Tue Sep 17 19:13:05 2024  📁 dashboard/
  rwxr-xr-x   2   root   root      4 KiB  Tue Sep 17 19:13:05 2024  📁 img/
  rwxr-xr-x   2   root   root      4 KiB  Tue Sep 17 19:11:55 2024  📁 webalizer/
  rwxr-xr-x   1   root   root      3 KiB  Tue Sep 17 19:11:55 2024  📄 applications.html
  rwxr-xr-x   1   root   root    177 B  Tue Sep 17 19:11:55 2024  📄 bitnami.css
  rwxr-xr-x   1   root   root    30 KiB  Tue Sep 17 19:11:55 2024  🖼️ favicon.ico
  rwxr-xr-x   1   root   root     260 B  Tue Sep 17 19:11:55 2024  📄 index.php
● > sudo chown -R $(whoami): /opt/lampp/htdocs
● > ls
  rwxr-xr-x  20 fadilrifqi fadilrifqi  4 KiB  Tue Sep 17 19:13:05 2024  📁 dashboard/
  rwxr-xr-x   2 fadilrifqi fadilrifqi  4 KiB  Tue Sep 17 19:13:05 2024  📁 img/
  rwxr-xr-x   2 fadilrifqi fadilrifqi  4 KiB  Tue Sep 17 19:11:55 2024  📁 webalizer/
  rwxr-xr-x   1 fadilrifqi fadilrifqi  3 KiB  Tue Sep 17 19:11:55 2024  📄 applications.html
  rwxr-xr-x   1 fadilrifqi fadilrifqi  177 B  Tue Sep 17 19:11:55 2024  📄 bitnami.css
  rwxr-xr-x   1 fadilrifqi fadilrifqi  30 KiB  Tue Sep 17 19:11:55 2024  🖼️ favicon.ico
  rwxr-xr-x   1 fadilrifqi fadilrifqi   260 B  Tue Sep 17 19:11:55 2024  📄 index.php
  /opt/lampp/htdocs
○ > █
```

kemudian buat direktori task_html pada direktori htdocs

```
● > mkdir task_html
● > ls
  rwxr-xr-x  20 fadilrifqi fadilrifqi  4 KiB  Tue Sep 17 19:13:05 2024  📁 dashboard/
  rwxr-xr-x   2 fadilrifqi fadilrifqi  4 KiB  Tue Sep 17 19:13:05 2024  📁 img/
  rwxr-xr-x   2 fadilrifqi fadilrifqi  4 KiB  Tue Sep 17 20:29:20 2024  📁 task_html/
  rwxr-xr-x   2 fadilrifqi fadilrifqi  4 KiB  Tue Sep 17 19:11:55 2024  📁 webalizer/
  rwxr-xr-x   1 fadilrifqi fadilrifqi  3 KiB  Tue Sep 17 19:11:55 2024  📄 applications.html
  rwxr-xr-x   1 fadilrifqi fadilrifqi  177 B  Tue Sep 17 19:11:55 2024  📄 bitnami.css
  rwxr-xr-x   1 fadilrifqi fadilrifqi  30 KiB  Tue Sep 17 19:11:55 2024  🖼️ favicon.ico
  rwxr-xr-x   1 fadilrifqi fadilrifqi   260 B  Tue Sep 17 19:11:55 2024  📄 index.php
```

kemudian kerjakan sesuai dengan perintah tugas individu 1, untuk hasilnya sebagai berikut

```
> ls --tree
├── images/
│   ├── anjing.jpg
│   ├── burung.jpg
│   ├── ikan.jpg
│   ├── kelinci.jpg
│   ├── kucing.jpg
│   ├── kura-kura.jpg
│   ├── otter.jpg
│   └── sugar-glider.jpg
├── favicon.ico
└── index.html
/opt/lampp/htdocs/task_html
```

Hewan Peliharaan

Apakah anda sedang mencari hewan peliharaan? kami punya rekomendasi untuk anda


- [Kucing](#)
- [Anjing](#)
- [Kelinci](#)
- [Kura-Kura](#)
- [Ikan](#)
- [Burung](#)
- [Otter](#)
- [Sugar Glider](#)

Kucing



Kucing adalah hewan peliharaan yang populer dan dikenal karena sifatnya yang lucu dan menggemaskan. Mereka merupakan salah satu hewan peliharaan yang paling umum di seluruh dunia.

Anjing



Anjing dikenal sebagai sahabat terbaik manusia. Mereka setia dan sering kali berperan sebagai anggota keluarga yang sangat berharga.

Kelinci

James Earl Jones

^ v

☐ Highlight All

☐ Match Case

☐ Match Diacritics

☐ Whole Words

1 of 1 match

✕