

LAPORAN PROJECT AKHIR
PEMROGRAMAN WEB LANJUT
“WEBSITE AZZAFOOD RESTAURANT”



DOSEN

Febri Damatraseta, S.Kom., M.Kom

DI SUSUN OLEH

Muhammad Ilham 202310021

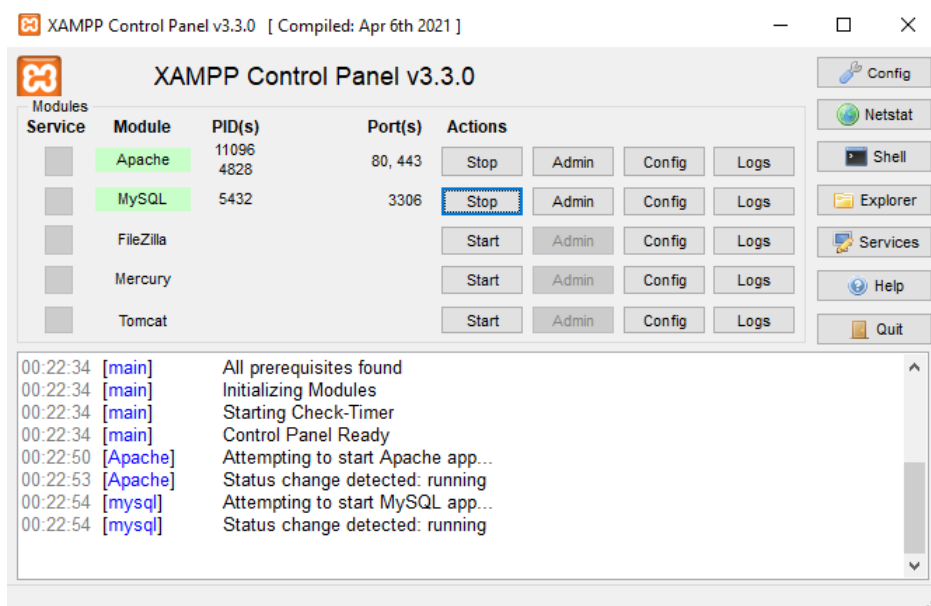
6 TI - A PAGI

INSTITUT BISNIS DAN INFORMATIKA KESATUAN BOGOR
FAKULTAS INFORMATIKA DAN PARIWISATA
TEKNOLOGI INFORMASI
2023

Project Akhir Pemrograman Web

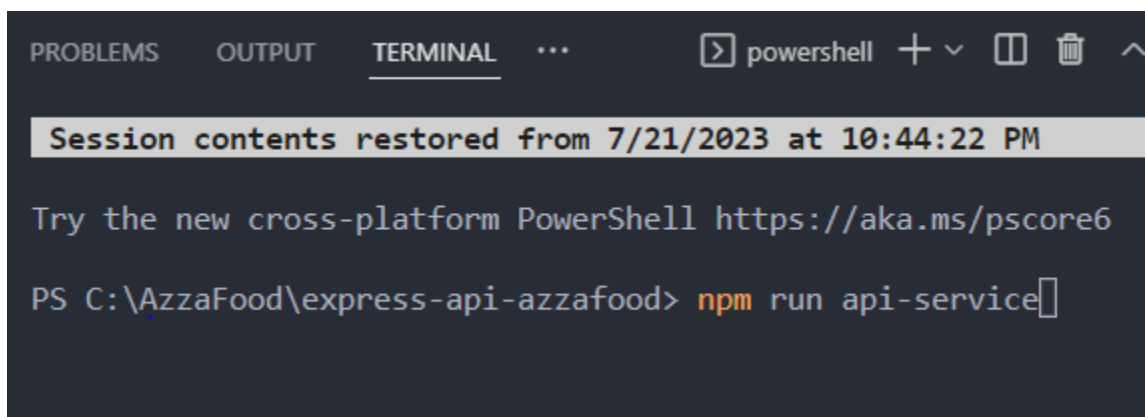
A. Cara melakukan running website AzzaFood

1. Buka Xampp dan Start Apache dan MySQL



2. Running Backend

Buka project backend pada visual Studio Code, lalu buka terminal dan ketik “npm run api-services” dan enter untuk menjalankan project backend.



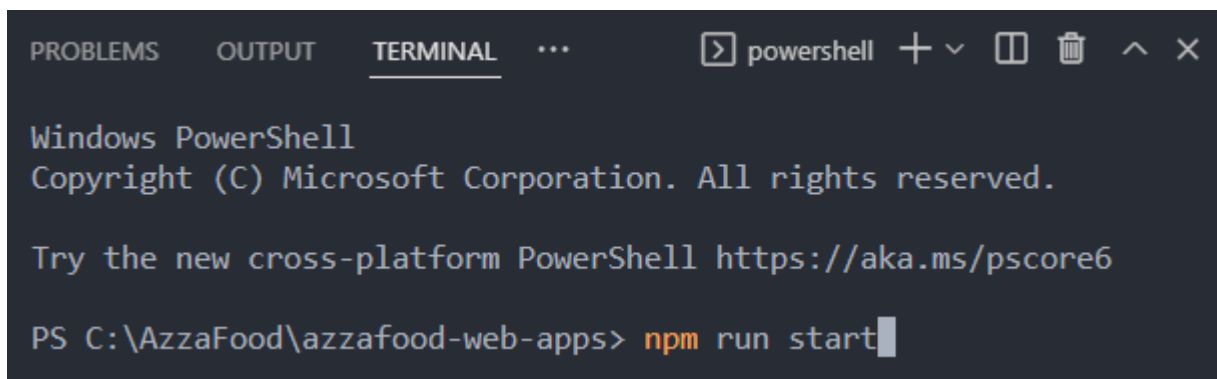


A screenshot of a Visual Studio Code terminal window. The terminal title bar shows 'node' and standard window controls. The output text is as follows:

```
[nodemon] 2.0.22
[nodemon] to restart at any time, enter `rs`
[nodemon] watching path(s): *.*
[nodemon] watching extensions: js,mjs,json
[nodemon] starting `node server.js`
server running on port 5000
```

3. Running Front-end

Buka project front-end pada visual Studio Code, lalu buka terminal dan ketik “npm run api-services” dan enter untuk menjalankan project backend.

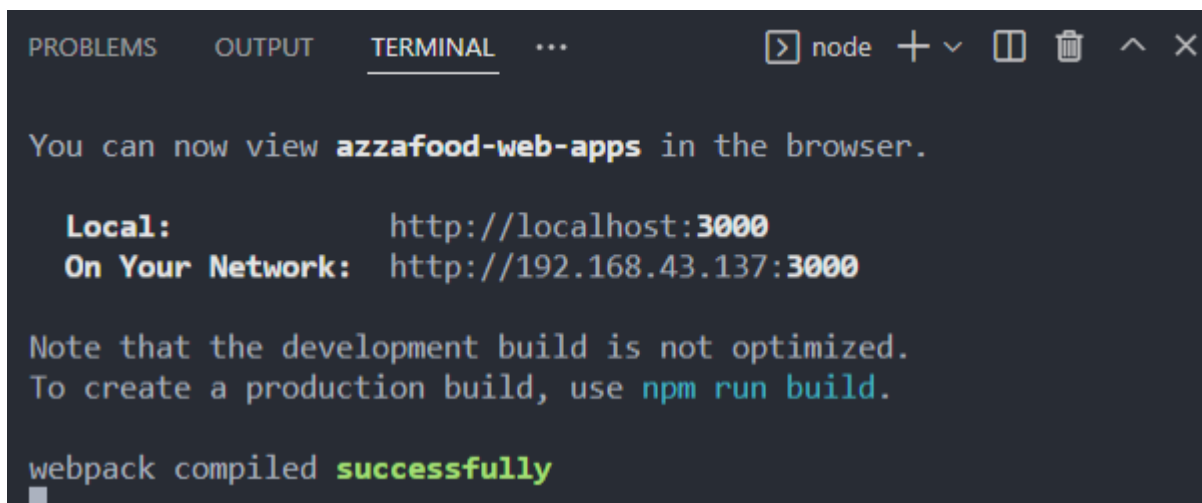


A screenshot of a Visual Studio Code terminal window. The terminal title bar shows 'powershell' and standard window controls. The output text is as follows:

```
Windows PowerShell
Copyright (C) Microsoft Corporation. All rights reserved.

Try the new cross-platform PowerShell https://aka.ms/pscore6

PS C:\AzzaFood\azzafood-web-apps> npm run start
```



A screenshot of a Visual Studio Code terminal window. The terminal title bar shows 'node' and standard window controls. The output text is as follows:

```
You can now view azzafood-web-apps in the browser.

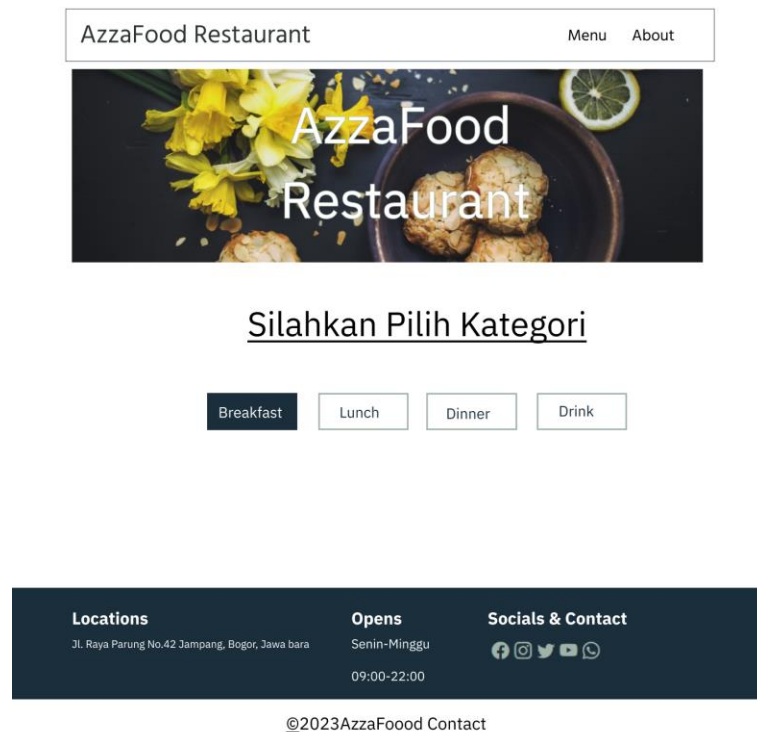
Local: http://localhost:3000
On Your Network: http://192.168.43.137:3000

Note that the development build is not optimized.
To create a production build, use npm run build.

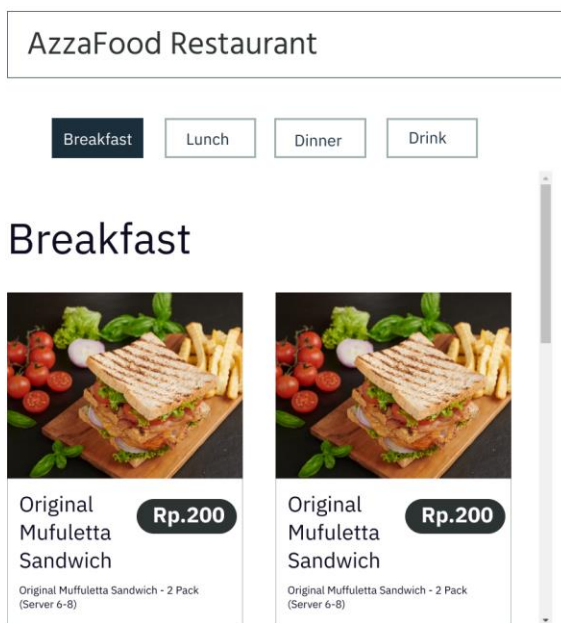
webpack compiled successfully
```

B. Cara menggunakan website AzzaFood

1. Pilih menu atau kategori yang tersedia



2. Pilih makanan yang ingin dipesan dengan mengklik nama makanan yang ingin dipesan.



3. Selanjutnya Isi Tabel yang berada di menu Order seperti No.meja, Catatan Pesanan dan Metode Pembayaran. Setelah semua sudah diisi klik tombol Order Now

Menu About

Order

Menu Pesanan
1. Original Mufuletta Sandwich Rp.200

Total Bayar: Rp.200

Nomor Meja :
No

Catatan Pesanan :

Metode Pembayaran
☐ Cash ☐ Virtual Account

Order Now

4. Setelanya akan muncul modal yang menampilkan struk pesanan, Silahkan lakukan pembayaran sesuai metode pembayaran yang dipilih. Klik Order untuk selesai

Priview X

Daftar Pesanan
1. Original Muffuletta Sandwich
Rp 200

Total bayar: Rp 200

Nomor Meja: 1
Catatan: Catatan 1

Pembayaran via
Virtual Account: 390189611312484
Silahkan Melakukan Pembayaran

Order

Menu Pesa
1. Original Mu

Total Bayar

Nomor Meja
No

Catatan Pesa

Metode Pem
☐ Cash

Order Now

Opens Socials & C