

----- landing page text -----

- The capability to change the text
- The capability to change timer or delete it



----- Leaderboard -----

- I make in the image what it must be in.

Type de points:

☆ Points Normaux

📄 Points Report

⚡ Points Explication

student year (all-1-2-3-4-5) ▾

Rang	Nom d'utilisateur	year	Points	bleu points	vert poits	level
1	mohammedj	5eme	0	0	0	0

----- page Report questions -----

Utilisateur	Question	Détails	Date	Statut	Actions
testuser	details of question	Text	2025-11-21	En attente	

((

Module *

Histologie

Exam Type *

Exam Par Years

Exam Name *

Choose an exam name

Number of Question

Module *

Histologie

Exam Type *

Exam QCM

QCM Name *

Choose a QCM name

Number of Question

Module *

Histologie

Exam Type *

Exam Par Courses

Category *

Tissus

Course Name *

Épithélium

Year *

Choose a year

Number of Question

- Module
- Categories of modules (which one of them – Exam par year ou par cours ou qcm banque)
- Exam year name(if exam par year was selected) or course name (if exam par course was selected - then the category of course)
- Number of Question

))

----- Explications -----

User	Question	Title	Date	Media	Actions
seeduser@wafa.ma	details of question	Explication - Fonction du cœur	2025-11-21	1 Text	

((

The image shows three sequential screenshots of a web form for adding questions. Each screenshot has a light purple header bar.

- First Screenshot:**
 - Module *: Histologie (dropdown)
 - Exam Type *: Exam Par Years (dropdown, highlighted with a red border)
 - Exam Name *: Choose an exam name (dropdown)
 - Number of Question: (text input)
- Second Screenshot:**
 - Module *: Histologie (dropdown)
 - Exam Type *: Exam QCM (dropdown, highlighted with a red border)
 - QCM Name *: Choose a QCM name (dropdown)
 - Number of Question: (text input)
- Third Screenshot:**
 - Module *: Histologie (dropdown)
 - Exam Type *: Exam Par Courses (dropdown, highlighted with a red border)
 - Category *: Tissus (dropdown)
 - Course Name *: Épithélium (dropdown, highlighted with a red border)
 - Year *: Choose a year (dropdown)
 - Number of Question: (text input)

- Module
 - Categories of modules (which one of them – Exam par year ou par cours ou qcm banque)
 - Exam year name(if exam par year was selected) or course name (if exam par course was selected - then the category of course)
 - Number of Question
-))

**No (without it) the user can't import resume ----- Resumes -----

Id |user name | name

- question
- pdf file

(The pdf must be added to the all the questions that is in the same course,
after being approved)

✓ Approved

----- Import resumes -----

- This is what i want the window(or page) of resumes to be like(after clicking the icon).

module 1

- course name 1 : nom de resume (lien) - nom de resume 2 (lien)

- course name 1 : nom de resume (lien) - nom de resume 2 (lien)

- course name 1 : nom de resume (lien) - nom de resume 2 (lien)

module 2

module 3

module 4

➤ For import :

Module *

Choose a module

Course name *

text input

Drop your file here or click to browse

Supports Excel (.xlsx, .xls) and CSV files

Browse Files

Resume Name *

e.g. Résumé - ECG DS 1

This will be used to identify the imported resume

-> submit

-- it will be appaired like lien (URL)

----- demandes de paiements -----

- Add filter by date of demande.
- Add search bar.

Search users by name, username or email...

Date of demandes

Filters

Liste des Demandes

Tableau des demandes de paiement des utilisateurs

Utilisateur

Email

Montant

semestres wanted

mode of paiement used

Date

Register Date

Actions

Administrator

ID: 69245d428c2df593f81ea573

admin@wafa.com

(contact –by default-)

11/24/2025

Id | Image profile | user name | email | date of demande | registered date

-mode of paiement used: (contact –by default-)

- semestres wanted :

✓ Approved (button)

----- Create Module -----

Niveau de Difficulté

easy medium hard

Couleur du Module

#6366f1

Aperçu de la carte
Le module s'affichera avec cette couleur

Type de Contenu




Image/PDF URL Texte

URL de l'image (optionnel)

https://...

Ce texte s'affichera dans la fenêtre d'aide détaillée du module







Conseil:
Utilisez des noms descriptifs et des couleurs distinctes pour faciliter la navigation des utilisateurs.

ID	Semestre	Module	Image	color	Questions	Texte d'aide	Actions
	S1	Anatomie			5	 1 Text	

**----- Create categories of Modules -----

Liste des Modules par Catégorie

Modules organisés par les 3 catégories principales

Module	Sem	Noms des Cours	Difficulté	Actions
 Anatomie	S1	—	Moyen	 
 Chimie-biochimie	S1	—	Moyen	 

- Il doit etre 3 pour chaque module qui été cree
: Exam par years

Exam par courses

QCM banque

- Ajouter un filtre de module aussi
- Eliminer le column « Noms des cours »

----- Create Exam par years -----

(all things is good here)



**(it must be added)----- Create QCM banque-----

- Its like exam par year.

- Name - Image
- Select module -text info “?” (optional)

. Exam QCM:

- Select module

Id | module name | exam QCM name | Image | “?” | Total of questions | operate

**----- Create categories for courses-----


- -the “sous module” part, it must be deleted
- “Categories of courses names” column it must be added

(it must be added)----- Import exam banque QCM questions -----

```
**----- Import exam par courses questions -----**
```

Sauvgarder

**----- Add questions -----



- -it must be an option of deleting or export(in format of excel) all questions of an exam :

Module *
Histologie

Exam Type *
Exam Par Years

Exam Name *
Choose an exam name

or

Module *
Histologie

Exam Type *
Exam QCM

QCM Name *
Choose a QCM name

or

Module *
Histologie

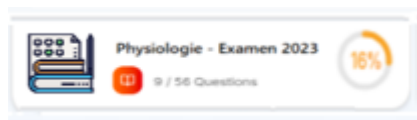
Exam Type *
Exam Par Courses

Category *
Tissus

Course Name *
Épithélium

export

Delete



- All question must be showed in the bottom of page.

Questions View / Update / Delete

choose module exam type Filter Questions

ID number	image	Question	A	B	C	D	E	answer	Actions
108950	No image	Apple Computer is the maker of the iPhone.	True	False				10	✔ ✖
108949	No image	What is the name for a computer pointing device?	A Mouse	Sound Card	Ram	Monitor		10	✔ ✖
108948	No image	Which of these is not a kind of computer?	Apple	Lenovo	Toshiba	Lada		10	✔ ✖
108947	No image	Which of these is not an early computer?	ENIAC	UNIVAC	NASA	SAGE		10	✔ ✖

Showing 1 to 10 of 1239 rows 10 rows per page

1 2 3 4 5 ... 124

**----- privacy policy and terms conditions -----

Privacy Policy Policy for App Usage

Update Policy

Terms Conditions terms for App Usage

Update Policy

Enregistrer

Prévisualiser

Update Policy

Enregistrer

Prévisualiser

Update terms

+conditions de l'utilisation