

Отчет по продажам за Август

Абубекеров Мухамед

- Данные по городам
- Данные по дате
- Данные по категориям

Общая сумма продаж

68,89 МЛН
Рублей

Количество проданных товаров

975,17 ТЫС.
Единиц товара

Количество уникальных клиентов

72,80 ТЫС.
Челове

Средняя сумма продажи

70,65
Рублей

Город

☐ Москва

☐ Санкт-Петербург

Фильтр по дате

01.08.2017

30.08.2017

- Home page
- Данные по городам
- Данные по дате
- Данные по категориям

Средняя цена по городам

Москва

63,63

Санкт-Петербург

63,75

Количество покупателей в Москве

105,49 тыс.

Количество покупателей в Санкт-Петербурге

163,37 тыс.

Количество выдачи на склад

address	Количество order_id
Пушкина, пер. 7	12241
Комсомольская, ул. 10	11951
Луговая, ул. 15	10950
Южная, ул. 26	8327
Полевая, ул. 27	6935
Подгорная, ул. 23	6421
Маяковского, ул. 20	6223
8 Марта, ул. 28	6162
Строителей, ул. 19	5457
Молодежная, ул. 14	5381
Мичурина, ул. 9	5161
Всего	269271

продажи по складам

address	Сумма Sales
Луговая, ул. 15	2 946 808,50
Комсомольская, ул. 10	2 852 182,50
Пушкина, пер. 7	2 831 037,75
Южная, ул. 26	1 816 137,00
8 Марта, ул. 28	1 639 449,00
Маяковского, ул. 20	1 605 550,50
Подгорная, ул. 23	1 578 191,25
Полевая, ул. 27	1 565 315,25
Строителей, ул. 19	1 483 060,81
Мичурина, ул. 9	1 342 381,50
Всего	68 893 398,58

Популярные продукты в городах

Санкт-Петербург					
Безалкогольные напитки	Заморожен...	Продукц...	Кондите...		
Молочная продукция	Свежие...	Хлеб и...	Сыры ...	Уход ...	
Бакалея 44,71 тыс.	Снэки 18,86...	Рыбн...	Све...	Конс...	
Молочные кондитер...	Детское пи...	Чай 9,...	Пти...		
Москва	Мясная гас...	Бытов...	Мяс...		
Безалкогольные ...	Молочные к...	Све...	Сы...	Хле...	Сн...
Молочная прод...	Замороженн...	Уход и ...	Св...	Р...	К...
Бакалея 31,17 тыс.	Кондитерски...	Мясна...	Быт...	М...	П...
Продукция д...	Детско...	Чай...			

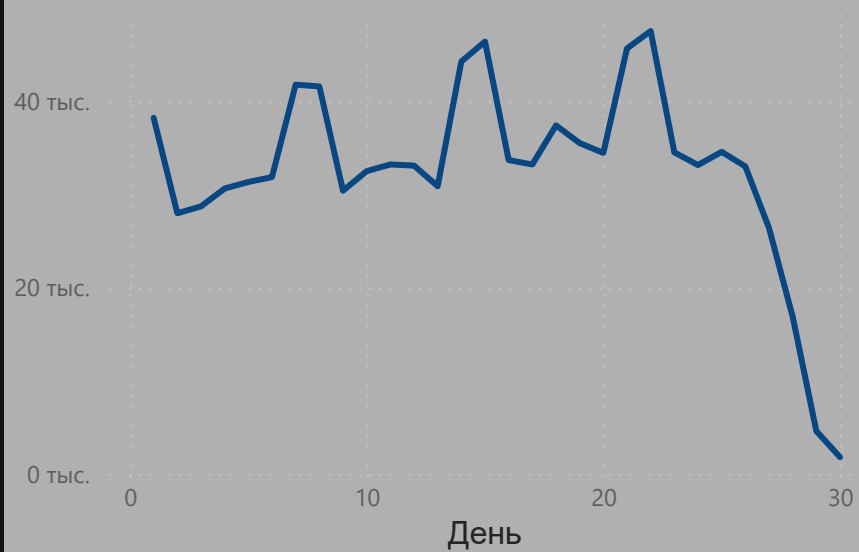
Home page

Данные по городам

Данные по дате

Данные по категориям

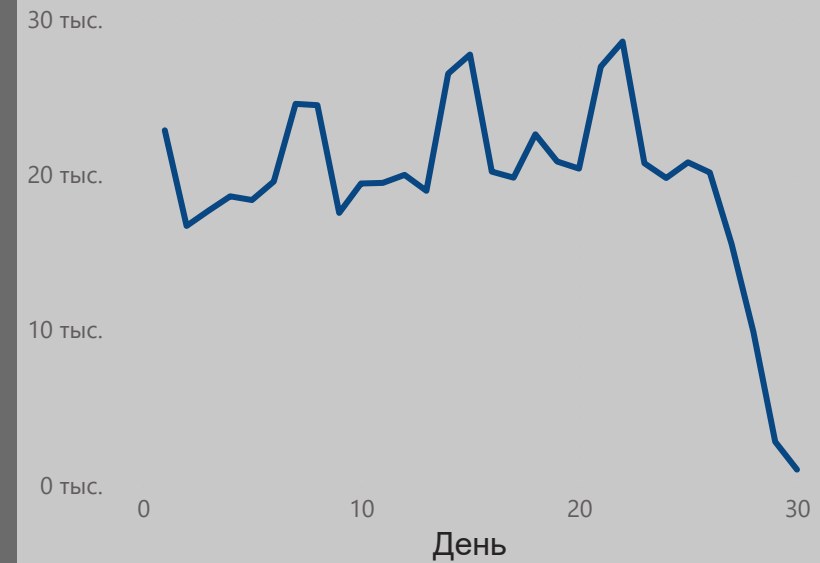
Общее количество продаж по дням



Количество продаж по дням в Москве



Количество продаж в Санкт-Петербурге



Город

☐ Москва

☐ Санкт-Петербург

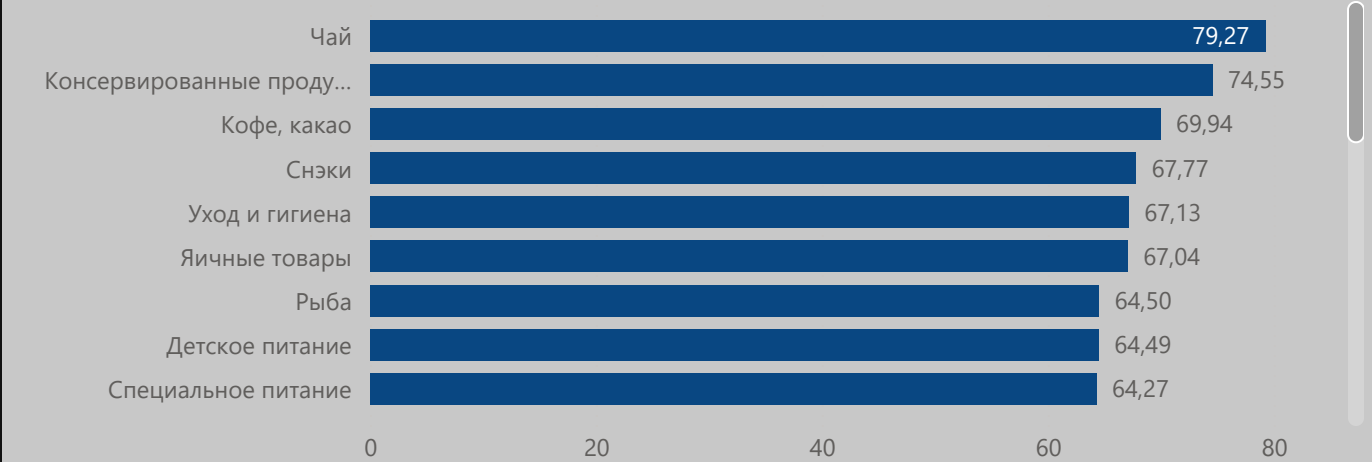
Фильтр по дате

01.08.2017

30.08.2017

category	Сумма Sales
Безалкогольные напитки	7 530 349,50
Молочная продукция	5 775 369,75
Бакалея	5 007 360,75
Молочные кондитерские изделия	4 847 517,00
Замороженная продукция	4 125 276,75
Кондитерские изделия	3 385 224,75
Продукция для животных	3 354 530,25
Свежие овощи	2 466 240,00
Уход и гигиена	2 462 945,25
Хлеб и хлебобулочные изделия	2 414 049,00
Снэки	2 409 164,25
Всего	68 893 398,58

Средняя цена по категориям



топ 5 категорий по продажам

