

	FORMULÁRIO DE INTEGRAÇÃO - GERAL	Código: FOR-INT-05	Data da Revisão: 06/08/2020
		Revisão: 01	Responsável pela Revisão: Rafael Silva
	Avaliação		


Avaliação .NET


	FORMULÁRIO DE INTEGRAÇÃO - GERAL	Código: FOR-INT-05	Data da Revisão: 06/08/2020
		Revisão: 01	Responsável pela Revisão: Rafael Silva
	Avaliação		

Sumário

Sumário	2
1. Histórico de versão do documento	Erro! Indicador não definido.
2. Solicitação (Comercial).....	Erro! Indicador não definido.
2.1. Detalhes da solicitação	Erro! Indicador não definido.
2.2. Detalhes da Aprovação	Erro! Indicador não definido.
2.3. Solicitação do cliente	Erro! Indicador não definido.
3. Especificação Funcional/Técnica (Projetos)	Erro! Indicador não definido.
3.1. Sobre o Projeto – Objetivo.....	Erro! Indicador não definido.
3.2. Requisitos	Erro! Indicador não definido.
3.3. Regras de Negócio	Erro! Indicador não definido.
3.4. Fluxograma	Erro! Indicador não definido.
3.5. Layout de Serviço – DeXPara.....	Erro! Indicador não definido.
3.6. Dados do Serviço.....	Erro! Indicador não definido.
3.7. Estrutura de Integração	Erro! Indicador não definido.
4. Execução (Desenvolvimento OutSystems).....	Erro! Indicador não definido.
4.1. Desenvolvimento realizado.....	Erro! Indicador não definido.
5. Validação de Qualidade ou Validação da Integração (OutSystems Quality)	Erro! Indicador não definido.
5.1. Ambiente da validação.....	Erro! Indicador não definido.
5.2. Roteiro de Testes	Erro! Indicador não definido.
5.3. Histórico de testes	Erro! Indicador não definido.
5.4. Evidência do roteiro de testes	Erro! Indicador não definido.
[Preencher com Número do item de acordo com Plano de teste].....	Erro! Indicador não definido.
5.5. Conclusão dos testes.....	Erro! Indicador não definido.
5.6. Pendências	Erro! Indicador não definido.
5.6.1. Ajustes Realizados.....	Erro! Indicador não definido.
5.6.2. Validação dos Ajustes	Erro! Indicador não definido.
[Preencher com Número da pendência].....	Erro! Indicador não definido.
6. Evidências dos testes (Projetos).....	Erro! Indicador não definido.
6.1. Plano de Testes	Erro! Indicador não definido.
6.2. Testes realizados pela consultoria	Erro! Indicador não definido.
7. Termo de Homologação e Produção (Projetos)	Erro! Indicador não definido.

	FORMULÁRIO DE INTEGRAÇÃO - GERAL	Código: FOR-INT-05	Data da Revisão: 06/08/2020
		Revisão: 01	Responsável pela Revisão: Rafael Silva
	Avaliação		

	FORMULÁRIO DE INTEGRAÇÃO - GERAL	Código: FOR-INT-05	Data da Revisão: 06/08/2020
		Revisão: 01	Responsável pela Revisão: Rafael Silva
	Avaliação		

	FORMULÁRIO DE INTEGRAÇÃO - GERAL	Código: FOR-INT-05	Data da Revisão: 06/08/2020
		Revisão: 01	Responsável pela Revisão: Rafael Silva
	Avaliação		

1. Objetivo

1.1. Desenvolver um webcrawler.

2. Passos

2.1. Itens

2.1.1. Acessar o site

"https://proxyservers.pro/proxy/list/order/updated/order_dir/desc".

2.1.2. Extrair os campos "IP Adress", "Port", "Country" e "Protocol". de todas as linhas, de todas as páginas disponíveis na execução.

2.1.3. Necessário salvar o resultado da extração em arquivo json, que deverá ser salvo na máquina.

2.1.4. Necessário salvar em banco de dados a data início execução, data termino execução, quantidade de páginas, quantidade linhas extraídas em todas as páginas e arquivo json gerado.

2.1.5. Necessário print (arquivo .html) de cada página.

2.1.6. Necessário que o webcrawler seja multithread, com máximo de 3 execuções simultâneas.