

so strange :( i am sorry. i just gave a class and it worked..



lingoda

# Logische Konnektoren, um Argumente anzubringen

GRAMMATIK

NIVEAU  
Fortgeschritten

NUMMER  
C1\_2011G\_DE

SPRACHE  
Deutsch

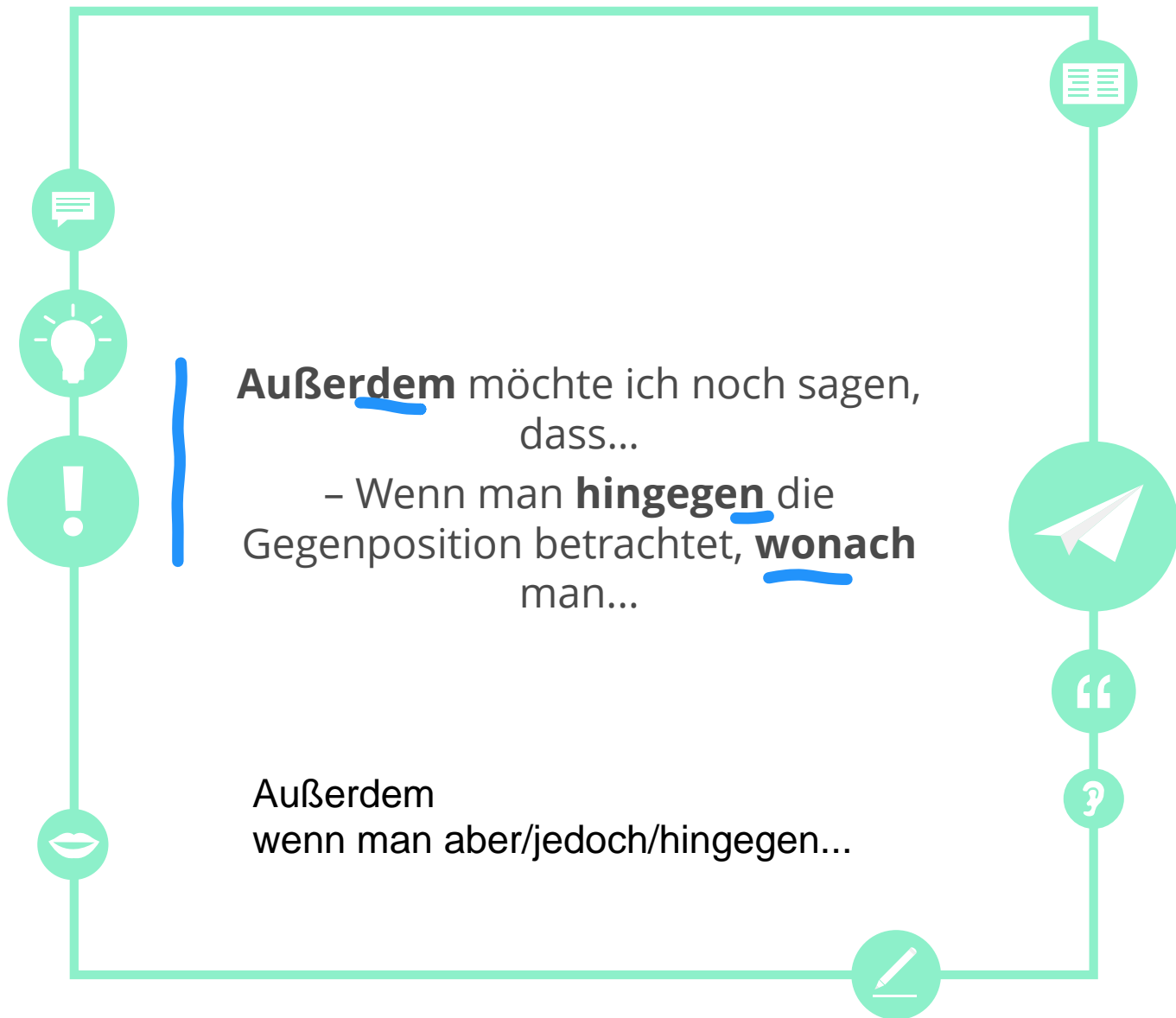




## Lernziele

- Kann aus einem breiten Spektrum an Konnektoren den passenden wählen.
- Kann Argumente mit den passenden Konnektoren verknüpfen.







## Aufwärmen

Konnektoren helfen uns dabei, Zusammenhänge klarer darzustellen.



Gesundes Essen ist gut für unsere Gesundheit. **daher, darum** Deswegen sollten wir gut auf unsere Ernährung achten.



## Konnektoren

Konnektoren machen die logischen Zusammenhänge zwischen zwei Sätzen oder Satzteilen klar. Sie können dabei verschiedenste Formen annehmen. Auf diese Art und Weise erhält der Text eine Kohärenz.

Form	Beispiel
Konjunktion	Er ist sehr nett, <b>aber</b> auch sehr anspruchsvoll.
Subjunktion	Ich gehe heute Abend aus, <b>obwohl</b> ich mich nicht so gut fühle.
Adverbialpronomen	Heute ist Feiertag. <b>Außerdem</b> ist heute mein Geburtstag.
Präpositionen	<b>Wegen</b> des Wetters können wir nicht Wandern gehen.
Brückenausdruck	Alex und Daniela lieben sich und wollen heiraten. <b>Zu diesem Anlass</b> sind wir heute zusammengekommen.

aus diesem Grund ..



## Argumente formulieren

- Wenn wir mit jemandem argumentieren, können Konnektoren sehr hilfreich sein. Mit ihrer Hilfe können wir uns klarer ausdrücken und besser überzeugen!
- Hier siehst du einige Konnektoren, die Informationen hinzufügen:

im Anschluss - anschließend

- außerdem
- zudem
- daran anschließend
- ferner = außerdem
- nicht nur...sondern auch...

Ich finde es für unsere Gesundheit sehr wichtig, dass wir darauf achten, uns gesund zu ernähren. **Daran anschließend** sei betont, dass eine gesunde Ernährung nicht bedeutet, dass das Essen nicht lecker ist. Es gibt viele leckere Gerichte, die **zudem** auch noch gesund sind. **Ferner** kann man sich von seiner Krankenkasse beraten lassen, welche Ernährung für einen persönlich die richtige ist.



was meine Urlaubspläne angeht, werde ich nach Spanien fliegen

## Konnektoren

Satzstellung

Komplexe Nebensatzstrukturen

- Hier sind weitere kopulative Konnektoren.

Außerdem habe ich das gesehen.  
Überdies habe ich das gesehen.

B2/B1 trennbare Verben - Satz

über dieses Haus hab ich viel gehört.

Konnektor		→	Beispiel
außerdem -	überdies	→	<u>Überdies</u> ist es wichtig,...
was...angeht, kann man auch sagen...		→	<b>Was</b> den Sport <b>angeht</b> , so...
außerdem	ebenso/ebenfalls	→	<b>Ebenso</b> ist Sport unerlässlich...
	zu diesem Zweck	→	<b>Zu diesem Zweck</b> kann man sich im Fitnessstudio einschreiben oder...
am Ende,	zuletzt, zum Schluss	→	<u>Zuletzt</u> sollte man bedenken, dass...



. Demzufolge bin ich müde. dementsprechend bin ich müde

## Kausale und konsekutive Konnektoren

Dementsprechend hab ich dann keinen Kuchen mehr gegessen.

Demzufolge  
Dementsprechend

- Die **Gründe** und **Folgen** für den eigenen Standpunkt anzuführen ist essentiell, wenn man seine eigene Meinung untermauern möchte. Auch dabei helfen uns Konnektoren!

deutlich machen

Dementsprechend ESSE ich keine Schokolade.

ich mache Sport, um mich besser zu fühlen.

, damit ich mich besser fühle

... folglich fühle ich mich ebesser (HS)

.. demnach fühle ich mich besser

### ■ Daher, Darum, Deswegen, Deshalb, Weil, Da:

- Wir alle wollen uns fit fühlen und mit Energie in den Tag starten. **Deshalb** ist es wichtig, das Richtige zu frühstücken.

### ■ Infolgedessen, Somit, Folglich, Demnach, Damit, Um...zu:

- Eine gesunde Ernährung macht gesünder. **Folglich** hilft einem das richtige Essen dabei, sich vor Viren zu schützen.

Ich habe heute schlecht geschlafen. infolgedessen bin ich müde.

somit bin ich müde, folglich bin ich müde





## Beispiele bilden

**Vervollständige die Sätze mit deinen eigenen Ideen. Achte darauf, dass sie Sinn ergeben!**

1. Anna hat ein Vorstellungsgespräch. Zu diesem Zweck...

2. Sebastian hat eine Erkältung. Zudem...

3. Gregory will heute nicht in die Schule gehen. Deswegen...  
Wegen der Erkältung  
+ Verb  
Deswegen spielt er krank.

4. Es ist heute über 35 Grad Celsius heiß. Folglich...

5. Simone mag keinen Sport. Infolgedessen...ist er dicker geworden.



## Auflistung

Welche Konnektoren gehören zu welcher Liste? Ordne zu!



überdies  
deshalb  
ebenso  
außerdem



ferner  
somit  
daher  
demnach



kopulativ

---

---

---

kausal

---

---

---

konsekutiv

---

---

---



## Argument

**Erkläre: Warum sollte man Sport machen? Benutze dafür geeignete Konnektoren!**



überdies

folglich

daher

außerdem

infolgedessen

deswegen

zudem

somit

deshalb



## Adversativ und konzessiv

- Einige Konnektoren können eine unlogische Folge oder einen Gegengrund ausdrücken. Diese Bedeutungen liegen sehr nah beieinander.

Adversativ	Konzessiv
jedoch	trotzdem
einerseits...andererseits	obwohl/obgleich
dagegen	gleichwohl
dennoch	dessen ungeachtet
hingegen	zwar...aber



## Satzstruktur

- Achte darauf, wo die Konnektoren im Satz stehen! Da sie unterschiedliche Funktionen erfüllen, musst du gut aufpassen!
- Subjunktionen stehen am Anfang des Nebensatzes, Konjunktionen am Anfang des Hauptsatzes. Konjunktionaladverbien können am Anfang des Satzes oder nach dem Verb stehen!

### Beispielsätze

Es ist **außerdem** wichtig zu beachten, dass...

**Außerdem** ist es wichtig zu beachten, dass...

**Obwohl** man dies beachten sollte,...

**Aber** es ist zu beachten, dass...

Sport kann **hingegen** auch gefährlich sein.





## Welcher Konnektor passt bzw. welche Konnektoren passen am besten? (Wähle eine oder zwei Lösungen aus)

1. Viele meinen, es sei gut viel Sport zu machen. Andere \_\_\_\_\_ bevorzugen es, nur wenig Sport zu machen.

a. obwohl

b. folglich

c. hingegen

d. trotzdem

2. \_\_\_\_\_ viele wissen, dass Fast Food ungesund ist, essen sie es.

a. obwohl

b. folglich

c. hingegen

d. trotzdem

3. Wir alle wissen, wie gute Ernährung aussieht. \_\_\_\_\_ essen wir nicht so gesund, wie wir sollten.

a. somit

b. trotzdem

c. dagegen

d. gleichwohl

4. Er ist im Fitness-Studio angemeldet. Er macht \_\_\_\_\_ nicht gern Sport.

a. dennoch

b. deshalb

c. dagegen

d. jedoch



## Erörterung

- Um eine Erörterung zu schreiben, solltest du zuerst immer eine Stoffsammlung anlegen! Eine Stoffsammlung ist wie ein Mindmap oder eine Tabelle, in der du alle deine Pro- und Kontra-Argumente zu einer Fragestellung sammelst.

- **Fragestellung:** Gesunde Ernährung
- **Pro-Argumente:**
  - Gut für den Körper = längeres Leben
  - Mehr Energie für den Tag
- **Kontra-Argumente:**
  - Braucht mehr Zeit
  - Schmeckt nicht so gut





## Einleitung zur Erörterung

- Wenn du alle wichtigen Stichpunkte in deine Stoffsammlung aufgenommen hast, kannst du eine Einleitung schreiben. Dafür gibt es einige Optionen:
  - Allgemeine Vorstellung des Themas
  - Öffentliche Meinung zum Thema
  - Persönliche Erfahrung
- Versuche einen Überleitungssatz zu deinen Argumenten zu schreiben!

*Gesunde Ernährung ist seit einiger Zeit in Mode. Warum es wichtig ist, sich gesund zu ernähren, wird im Folgenden genauer dargelegt.*

*Jeden Tag mache ich 30 Minuten Sport. Meine Freundin macht jedoch so gut wie nie Sport. Daraus ergibt sich die Frage, wie wichtig Sport für unsere Gesundheit ist.*

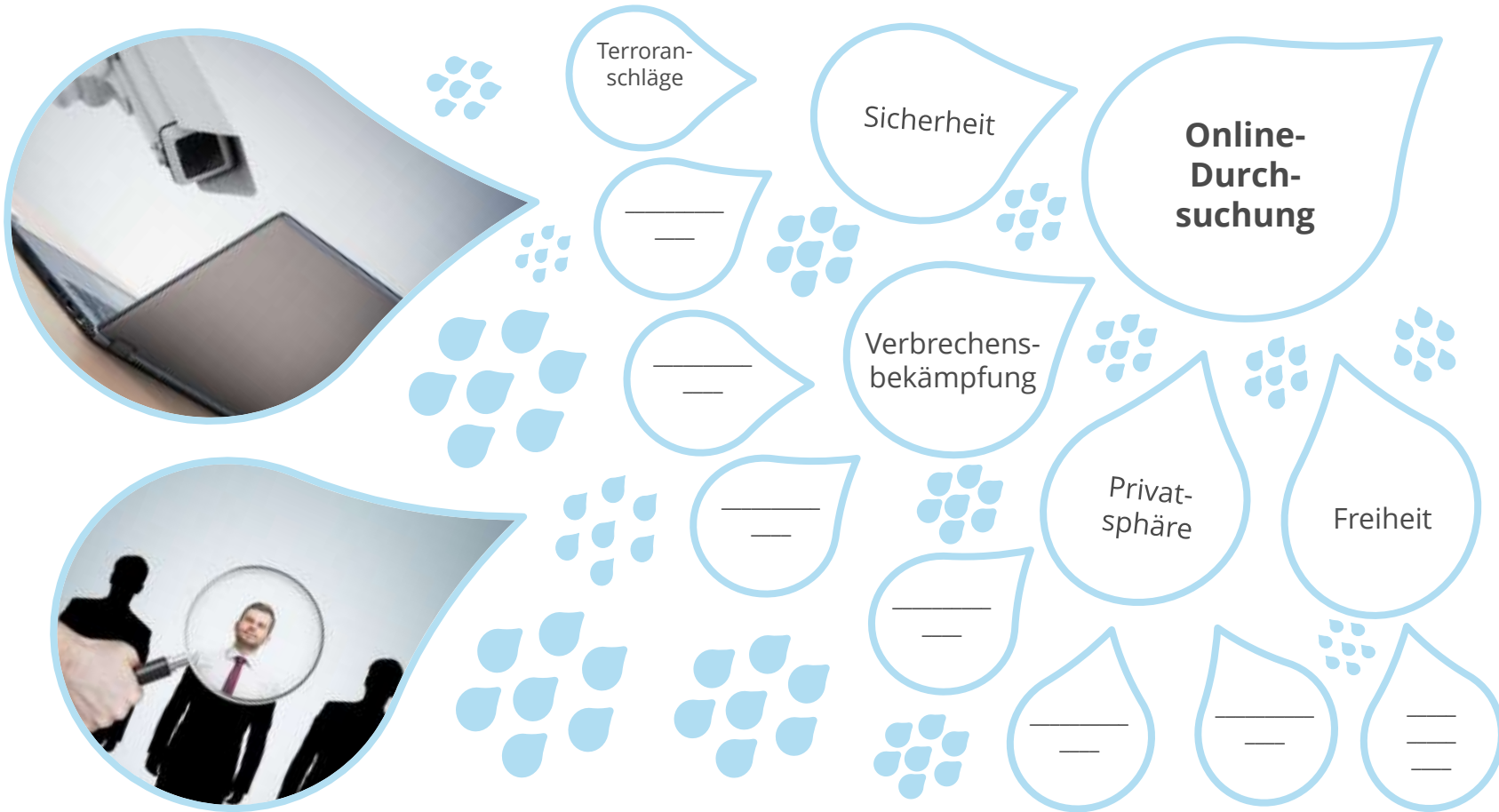






# Ideensammlung

Lege eine Stoffsammlung zum Thema Online-Durchsuchung an. Was sind mögliche Argumente dafür und was spricht dagegen?





**Welche Beispiele von  
Online-Durchsuchung in  
der realen oder fiktiven  
Welt kennst du?**



## Einleitung

**Schreibe die Einleitung deiner Erörterung zum Thema Online-Durchsuchung. Die Satzsnipsel auf der linken Seite können dir dabei helfen.**

Oft wird darüber diskutiert, ob...

Daraus ergibt sich die Frage...

Warum ... soll hier genauer erörtert werden.

A blank sheet of lined paper with a spiral binding on the left side, intended for writing the introduction.



## Der Hauptteil

- Im Hauptteil der Erörterung geht es darum, die einzelnen Argumente auszuformulieren. Nenne klar den Grund, warum du dafür oder dagegen bist. Dann stütze deine Aussage mit einem Beispiel oder einem Beleg.

- Gute Ernährung ist besser für unseren Körper.

- Studien zeigen, dass wir durch gesunde Mahlzeiten unsere Lebenszeit verlängern können.



## Der Schluss

- Am Ende deiner Erörterung gilt es einen abschließenden Satz zu formulieren. Hierfür gibt es ähnlich wie bei der Einleitung mehrere Möglichkeiten.

- Zusammenfassung des Hauptteils
- Persönliche Meinung
- Ausblick in die Zukunft





## Beispiele

- Hier sind einige hilfreiche Redewendungen



**Alles in allem wird aus diesen Gründen  
deutlich, dass...**

**Für mich persönlich...**






## Erörterung

**Benutze nun deine vorher angelegte Stoffsammlung und formuliere zwei deiner stärksten Argumente aus!**

1. Entscheide dich, welche deiner Argumente am überzeugendsten sind.
2. Schreibe pro Argument circa drei Sätze (Grund, Beispiel, Beleg, Folge).
3. Benutze Konnektoren, um deine Gedanken zu verbinden.





## Der Abschluss

**Um deinen Aufsatz abzurunden fehlen noch ein - zwei abschließende Sätze.**

- Schreibe den Schluss deiner Erörterung.
- Versuche einen Schluss zu finden, der gut zu dem Rest deiner Erörterung passt (Kannst du die Idee aus deiner Einleitung aufgreifen?)

Abschließend

Alles in allem

Meiner Meinung nach

Für mich persönlich

Zusammenfassend kann man sagen, dass...





## Wichtiger Schritt: Eigenkontrolle

**Habe ich passende  
Wörter benutzt?**

**Ist die Grammatik  
richtig (typische  
Fehler vermeiden)?**

**Ist der Text in  
sich logisch  
aufgebaut (roter  
Faden)?**

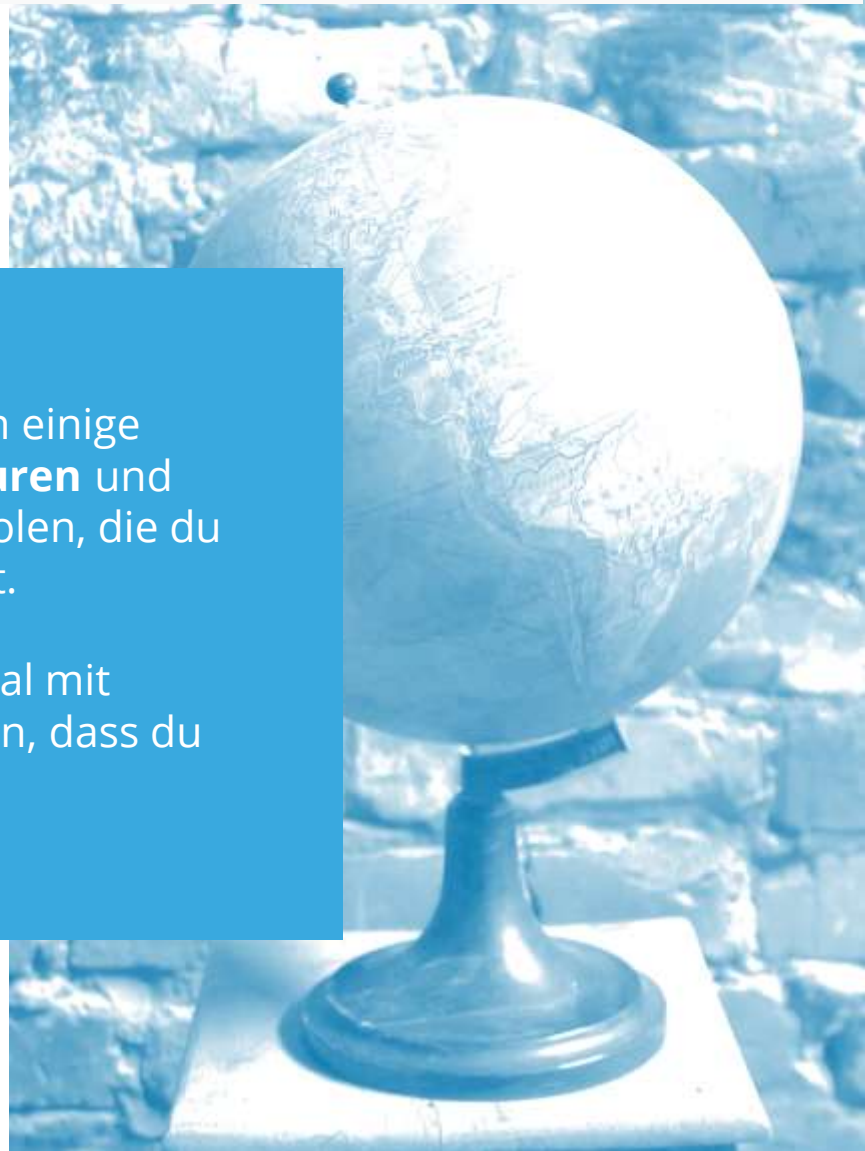
**Habe ich  
Konnektoren  
benutzt?**



## Über diese Lektion nachdenken

Nimm dir einen Moment Zeit, um einige **Vokabeln, Sätze, Sprachstrukturen** und **Grammatikthemen** zu wiederholen, die du in dieser Stunde neu gelernt hast.

Überprüfe diese auch noch einmal mit deinem Lehrer, um sicherzugehen, dass du sie nicht vergisst!





## Lösungsschlüssel

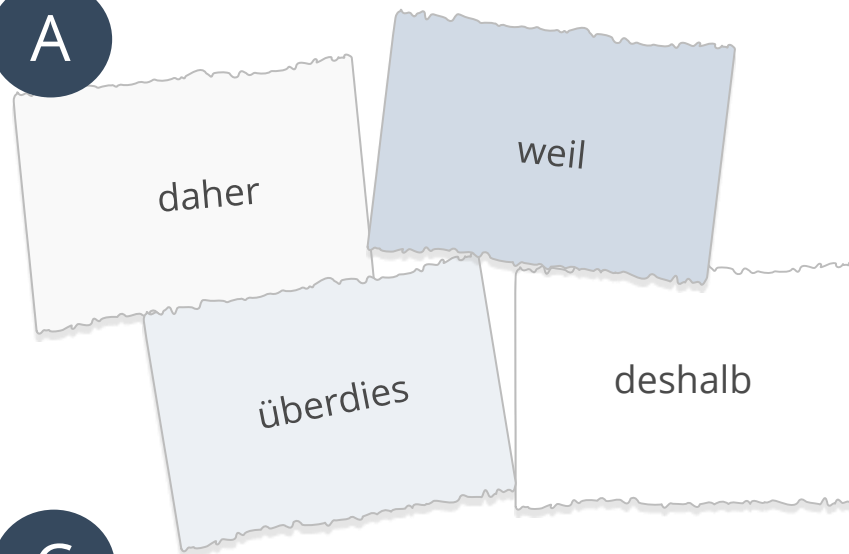
**S. 10:** kopulativ: außerdem, ebenso, überdies, ferner  
kausal: deshalb, daher  
konsekutiv: somit, demnach  
**S. 16:** 1 c, 2a, 3b, 4d





## Welches Wort passt nicht in die Reihe?

A



B



C



D





## Erörterung

**Schreibe eine kleine Erörterung: 1 Einleitungssatz, 2 Argumente, 1 Schlusssatz. Beziehe Stellung zu der Aussage:  
Wenn man in ein neues Land zieht, muss man die Sprache dort beherrschen.**

○	<u>Sprache ist der Schlüssel zur Kommunikation....</u>
○	
○	
○	
○	
○	
○	
○	
○	
○	
○	
○	
○	
○	
○	
○	



## Lösungsschlüssel für Hausaufgaben

**S. 30:** A überdies, B deshalb, C folglich, D dagegen



# Über dieses Material

Mehr entdecken:  
[www.lingoda.com](http://www.lingoda.com)



Dieses Lehrmaterial wurde von

**lingoda**  
erstellt.

## **lingoda** Wer sind wir?



Warum Deutsch online lernen?



Was für Deutschkurse bieten wir an?



Wer sind unsere Deutschlehrer?



Wie kann man ein Deutsch-Zertifikat erhalten?



Wir haben auch ein Sprachen-Blog!