



Expectativas de Mercado

6 de dezembro de 2024

▲ Aumento ▼ Diminuição = Estabilidade

Mediana - Agregado

	nov/2024					
	Há 4 semanas	Há 1 semana	Hoje	Comp. semanal *	Resp. **	5 dias úteis
IPCA (variação %)	0,19	0,27	0,35	▲ (4)	148	0,36
Câmbio (R\$/US\$)	5,61	-	-			
Selic (% a.a)	-	-	-			
IGP-M (variação %)	0,70	-	-			

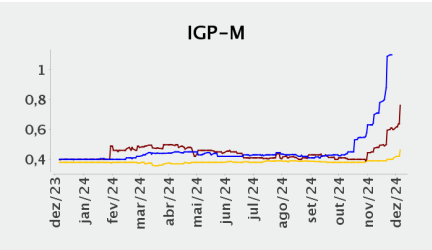
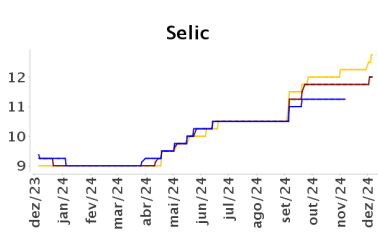
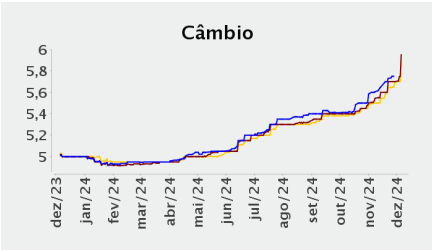
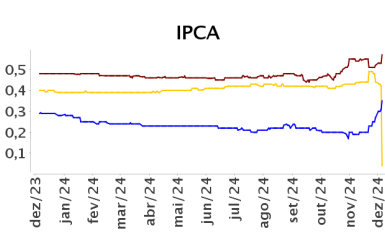
	dez/2024					
	Há 4 semanas	Há 1 semana	Hoje	Comp. semanal *	Resp. **	5 dias úteis
IPCA (variação %)	0,54	0,52	0,57	▲ (2)	148	0,58
Câmbio (R\$/US\$)	5,55	5,70	5,95	▲ (1)	119	6,00
Selic (% a.a)	11,75	11,75	12,00	▲ (1)	144	12,00
IGP-M (variação %)	0,47	0,60	0,76	▲ (1)	79	0,90

	jan/2025					
	Há 4 semanas	Há 1 semana	Hoje	Comp. semanal *	Resp. **	5 dias úteis
IPCA (variação %)	0,44	0,44	0,04	▼ (2)	147	0,00
Câmbio (R\$/US\$)	5,50	5,69	5,90	▲ (8)	110	5,97
Selic (% a.a)	12,25	12,25	12,75	▲ (1)	139	12,75
IGP-M (variação %)	0,39	0,41	0,46	▲ (3)	76	0,47

Infl. 12 m suav.						
Há 4 semanas	Há 1 semana	Hoje	Comp. semanal *	Resp. **	5 dias úteis	
4,09	4,41	4,64	▲ (9)	142	4,80	
4,23	4,28	4,63	▲ (1)	74	4,71	

* comportamento dos indicadores desde o Focus-Relatório de Mercado anterior; os valores entre parênteses expressam o número de semanas em que vem ocorrendo o último comportamento ** respondentes nos últimos 30 dias

— nov/2024 — dez/2024 — jan/2025



— Infl. 12 m suav.

