

Se pide crear una página HTML que tenga los elementos y disposición que se indican a continuación, **empleando CSS Grid** para establecer su layout principal. Se distingue un header con el título de la tienda, un menú, una imagen de producto, una zona principal con el formulario de pedido y un pie de página.

El máximo ancho del contenido estará establecido a 700 px, estando centrado.

En donde se indica alumno/a a pie de página, escribe tu nombre y apellidos.

Crea una animación sobre la imagen de la nevera. Por ejemplo, escalando la imagen, cambiando su color de fondo, etc.

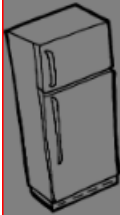
En el combobox de calificación energética, incluye las opciones: A, B, C, D

En el combobox de marca: Samsung, LG, Balay

El campo nombre es obligatorio con una longitud mínima de 3 caracteres y longitud máxima de 15.

Hasta 400 px de ancho

Tienda electrodomésticos



[pedidos](#)[catálogo](#)[ofertas](#)

Pedido de nevera

calificación energética

A

marca

samsung

nombre


dirección

realizar pedido

alumna/o: xxxxxx

Entre 400px y 600px de ancho

Tienda electrodomésticos



pedidos

catálogo

ofertas

Pedido de nevera

calificación energética

A

▼

marca

samsung

▼

nombre

dirección

realizar pedido

alumna/o: xxxxxx

Por encima de 600px

Tienda electrodomésticos

pedidos

catálogo

ofertas

Pedido de nevera

calificación energética

A


marca

samsung

nombre

dirección

realizar pedido



alumna/o: xxxxxx

A la tarea se acompaña un video para que puedas ver como se reajusta los elementos de la página. N