

Menu 頁面

- ▶ 有一個Label顯示目前擁有的錢
- ▶ 通往各個不同遊戲的按鈕
- ▶ 離開按鈕
- ▶ 商城按鈕



擲硬幣-決定賭金

- ▶ 一開始先
輸入賭金

賭博遊戲

返回

請輸入賭金金額

請輸入金額

確定

擲硬幣-規則畫面

賭博遊戲

— □

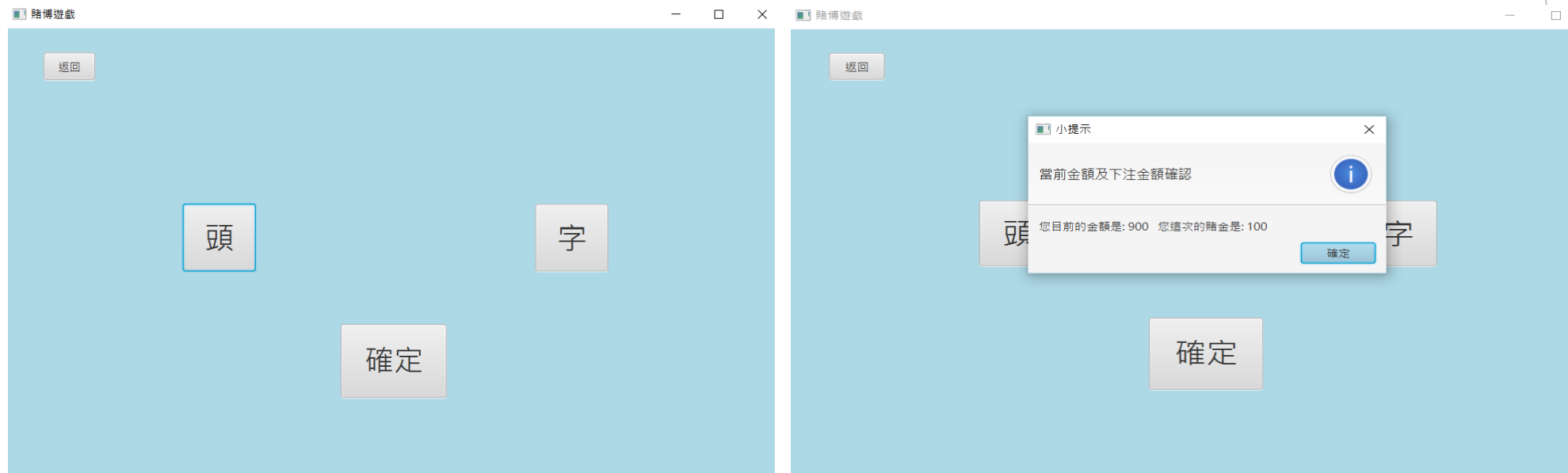
返回

擲硬幣規則

操作方法：請先選擇頭或是字，再按下"確定"。
之後會隨機出現硬幣的其中一面，如果跟玩家選擇的一樣就能獲得賭金，
反之則失去賭金

下一步

擲硬幣-遊玩頁面



擲硬幣-結果



骰子比大小-決定賭金

 賭博遊戲

返回

請輸入賭金金額

請輸入金額

確定

骰子比大小-規則畫面

賭博遊戲

— □ >

返回

骰子比大小規則

按下"開始"後，雙方會各出現一顆骰子，上面的點數是隨機的，只要玩家的點數大於電腦的點數就能贏得賭金，反之則失去賭金。

下一步

骰子比大小-確認

賭博遊戲

player

computer

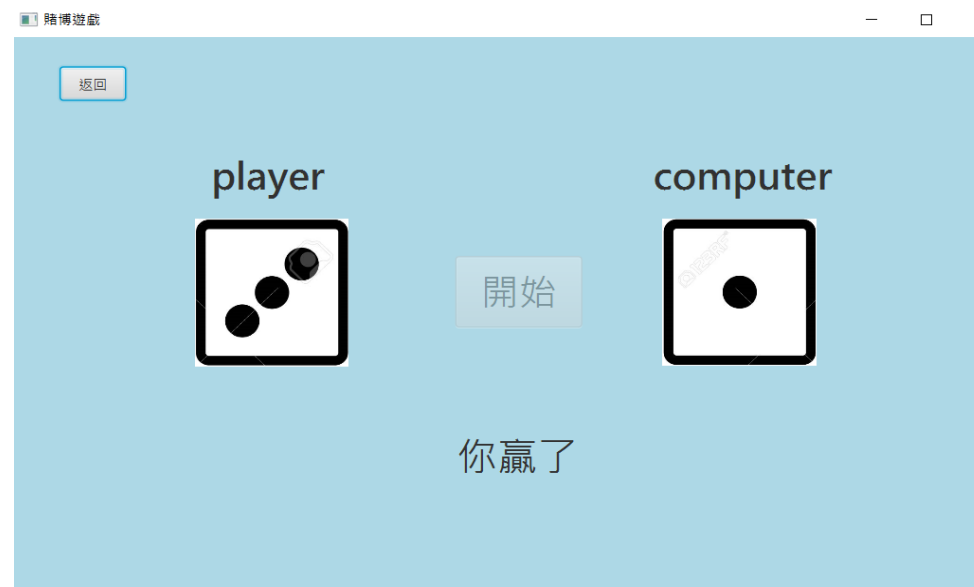
小提示

當前金額及下注金額確認

您目前的金額是: 900 您這次的賭金是: 100


確定



骰子比大小-結果



拉霸機-規則頁面

► 玩一次固定
200元

 賭博遊戲

 拉霸機規則 

拉霸機遊玩一次需要花費200元，按下旁邊的，play鍵即可遊玩。
獎勵規則如下。

五個7==>50000	相同程式語言五個==>35000
五個星星==>25000	櫻桃或鈴鐺五個==>20000
四個7==>17000	相同程式語言四個==>14000
星星四個==>12000	櫻桃或鈴鐺四個==>10000
三個7==>7000	相同程式語言三個==>5000
星星三個==>3000	櫻桃或鈴鐺==>2000

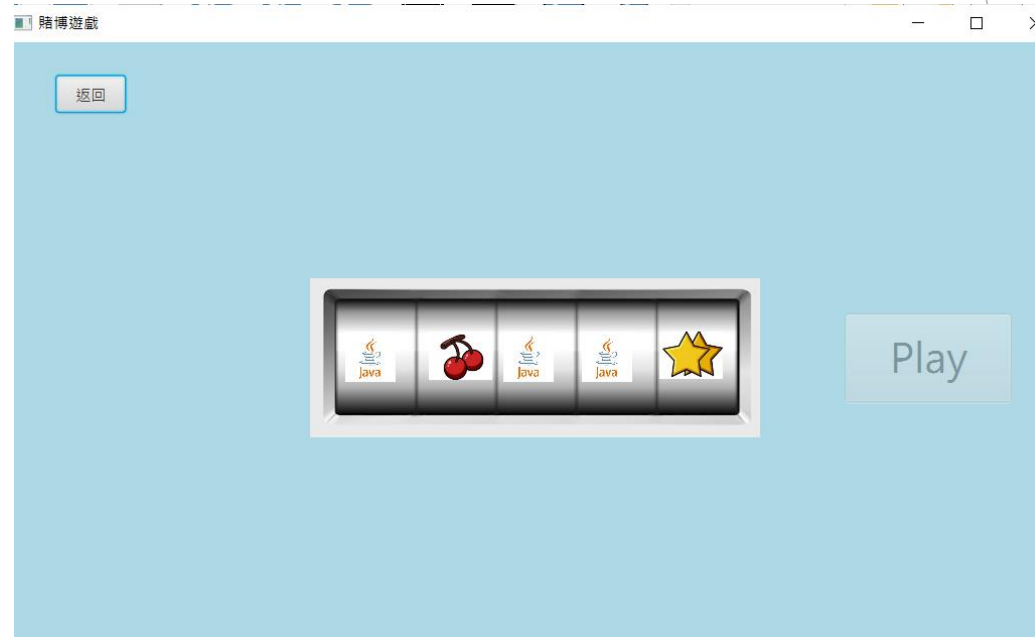
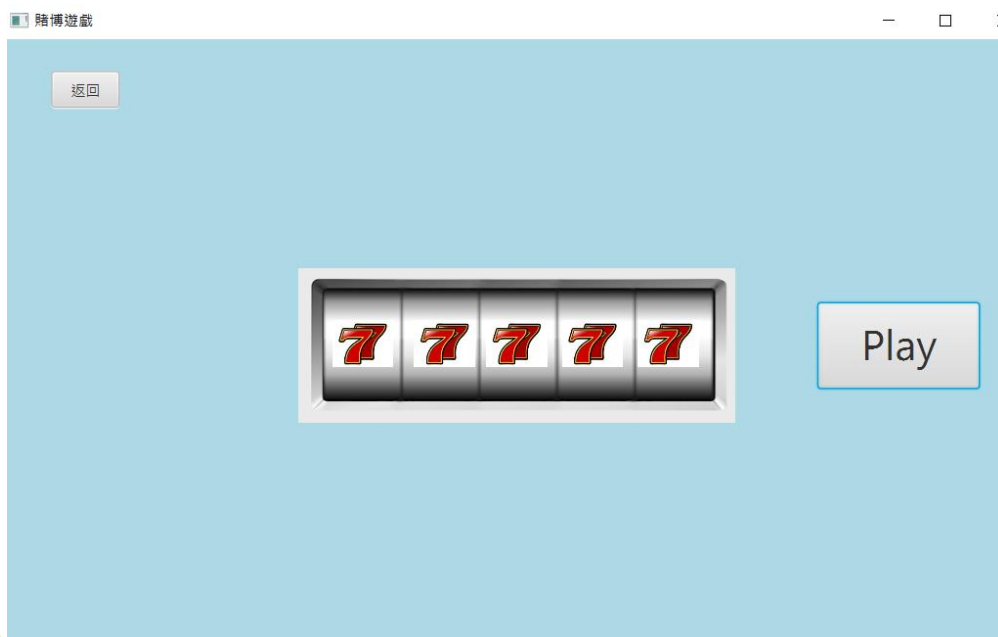
下一步

拉霸機-確認

賭博遊戲



拉霸機-遊玩



21點-決定賭金

賭博遊戲

返回

請輸入賭金金額

請輸入金額

確定

21點-規則頁面

賭博遊戲

— □ ×

返回

21點規則

在這場遊戲中，電腦為莊家
每張撲克牌代表不同的點數，A為1或11，10JQK代表10，其餘跟牌面上的數字一樣。
當點數總和超過21點時就會輸掉遊戲。若雙方都沒有超過21點，則點數較大者勝。

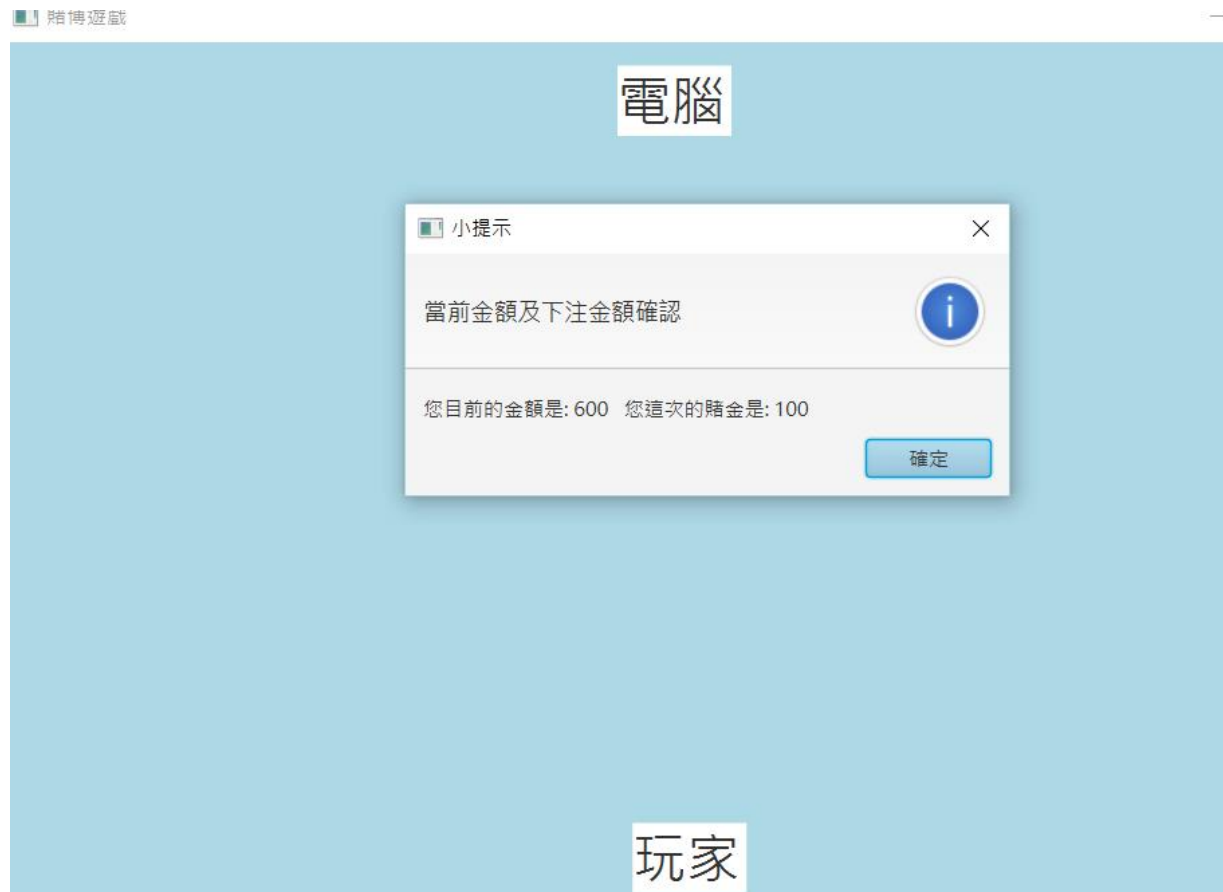
莊家特殊規則：莊家的牌必須超過17點一旦超過就不能再抽牌。

操作方法:

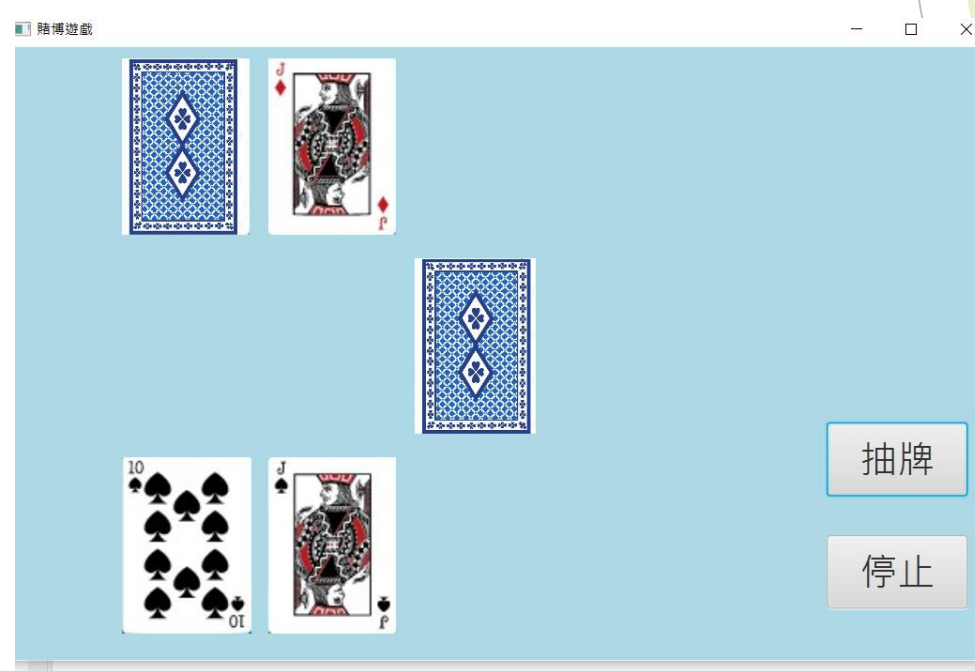
按下開始後會先發給玩家級電腦各兩張牌，且電腦的第一張牌會是蓋著的。
發完牌後按下"抽牌"將會再發給玩家一張牌，抽牌次數沒有限制。若不想再抽牌，
請按下"停止"，會輪到電腦抽牌。
電腦抽完牌後，按下"結果"，就會顯示這場遊戲的勝負。

下一步

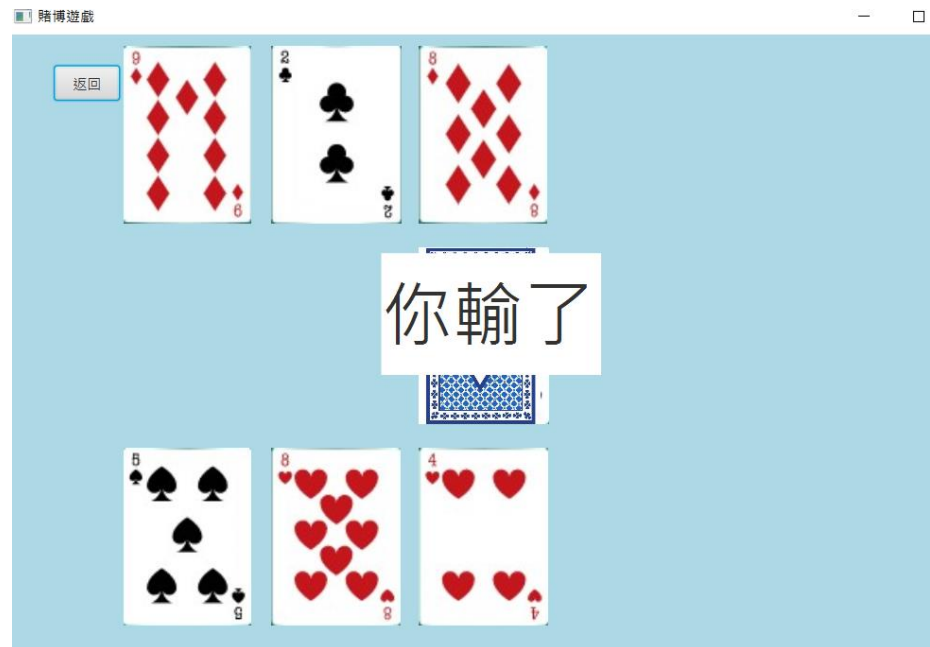
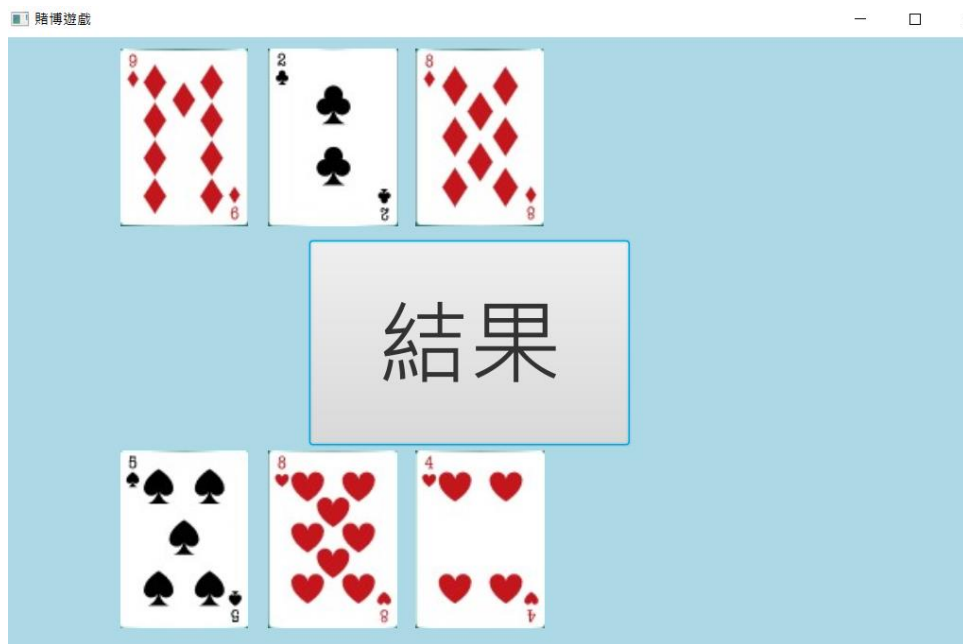
21點-確認



21點-遊玩



21點-結果



賽馬-決定賭金

賭博遊戲

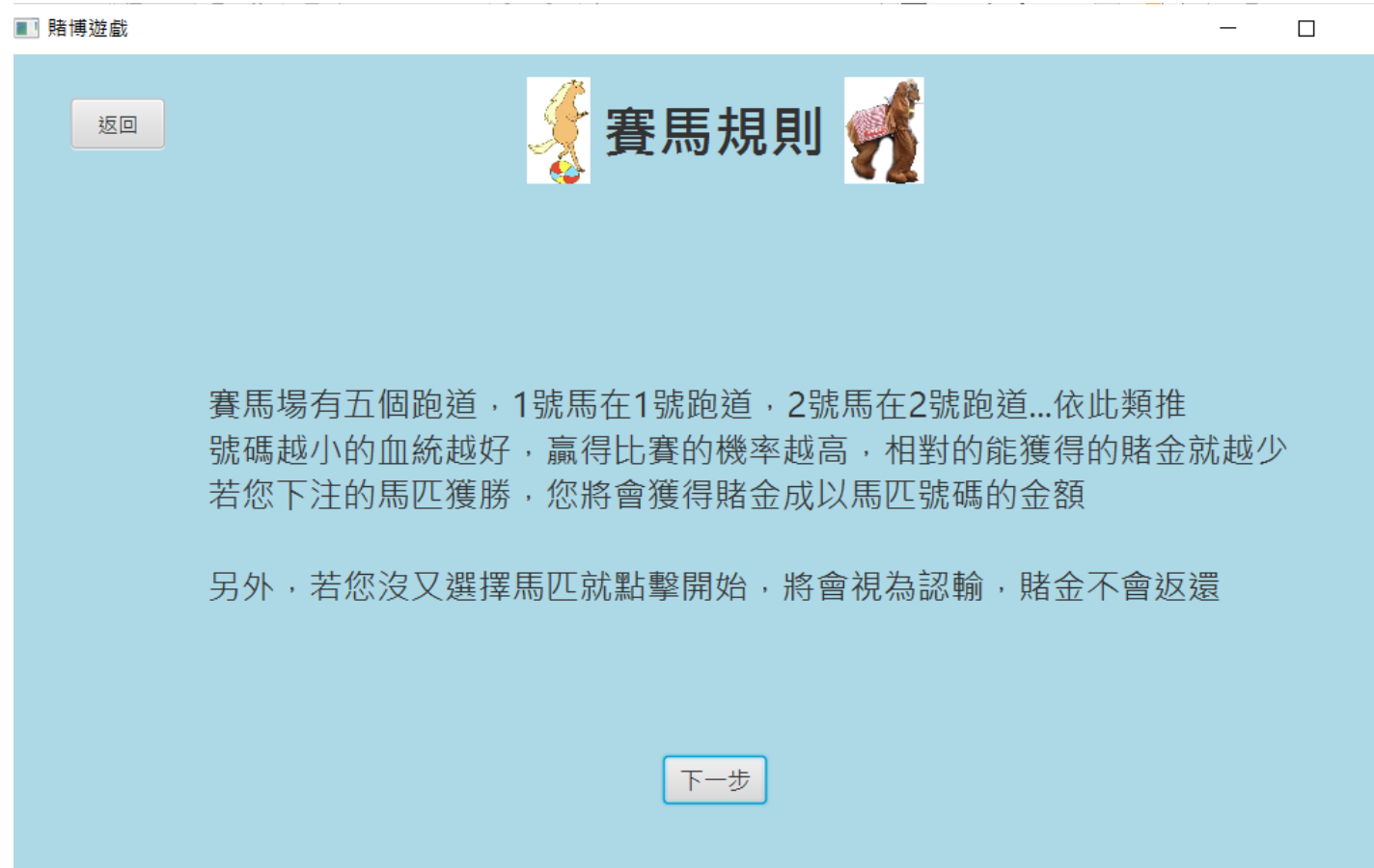
返回

請輸入賭金金額

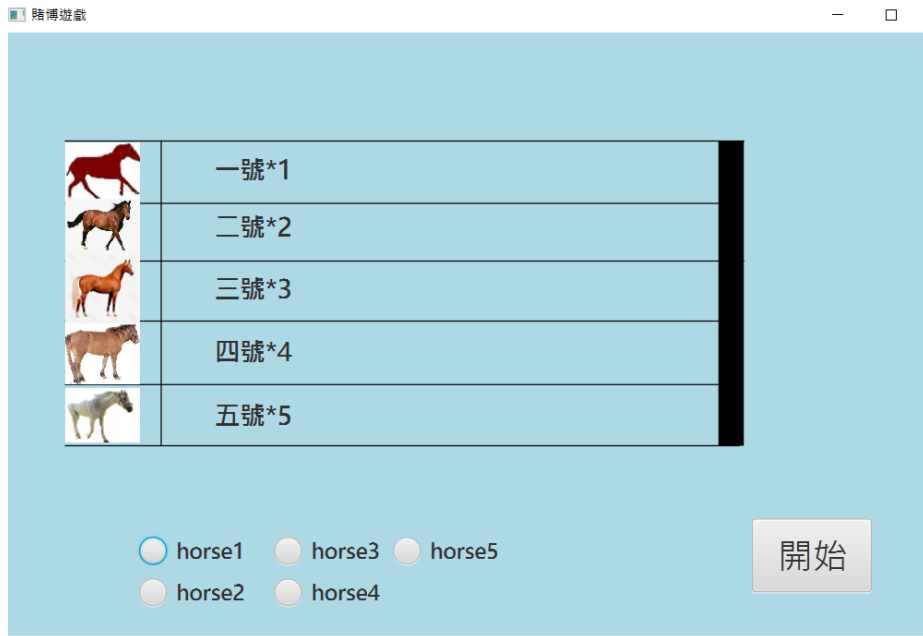
請輸入金額

確定

賽馬-規則頁面



賽馬-遊玩






賽馬-結果

賭博遊戲

— □

返回

You Lose 100

一號*1		
二號*2		
三號*3		
四號*4		
五號*5		

☐ horse1 ☐ horse3 ☒ horse5

開始

商城-購買背景



商城-背景更換

