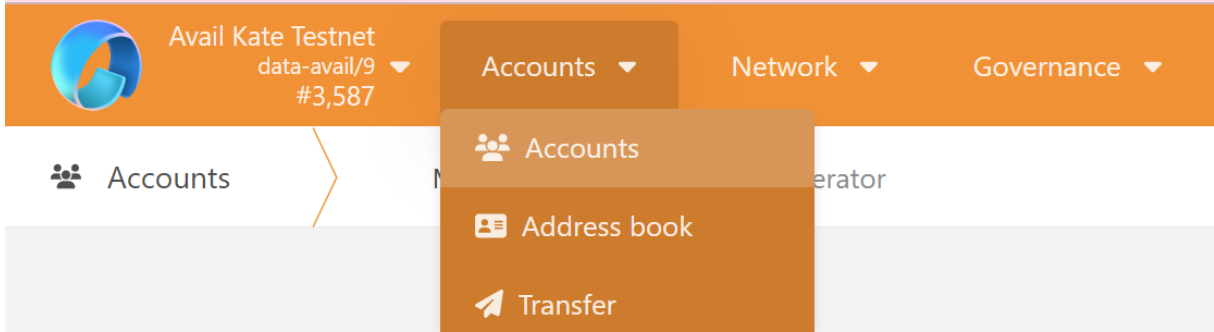
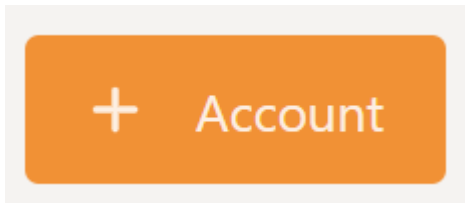


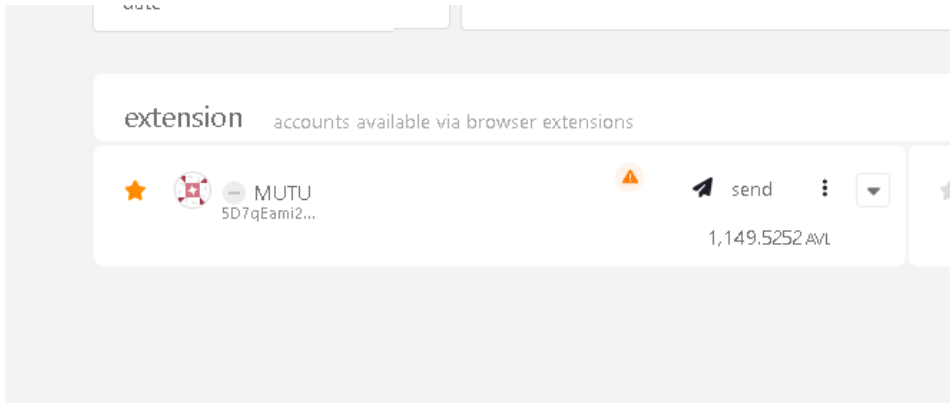
- Selamlar ilk başta dc ye girelim
- <https://discord.gg/r7uby7VG>
- <https://goldberg.avail.tools/#/accounts> gidin .



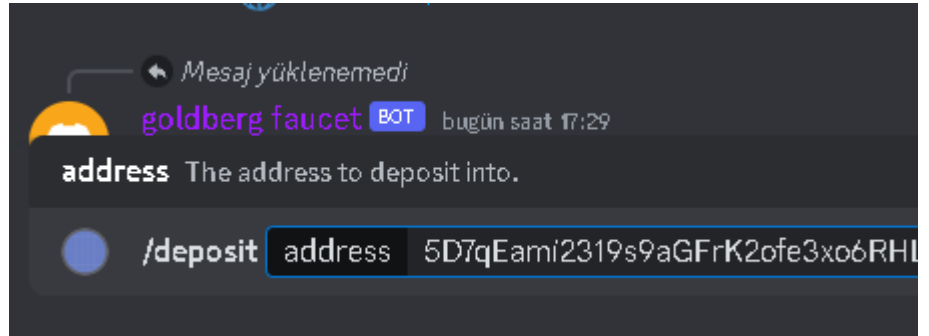
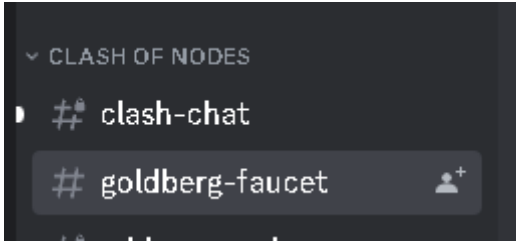
- Hesap oluşturun



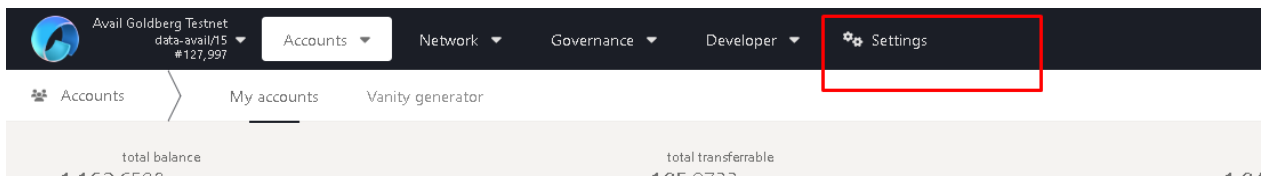
- Hesap oluşturma işlemini tamamlamak için ekrandaki talimatları izleyin. İleride başvurmak üzere kelimeleriniz güvenli bir şekilde sakladığınızdan emin olun.



- Cüzdan adresinize tıklayın ve adresi kopyalayın ve discord Avail kanalına gidin ve goldberg-faucet kanalına adresiniz yapıştırın



- Daha sonra palkadot.js cüzdanınızda ki metada verilenizi güncellemek için settings kısmına gelin ve update yapın



- Tekrar accounts kısmından sent diyerek herhangi bir adres günlük min 1-2 tane AVL gönderebilirsiniz. Gönderilen hesabın mutlaka afkitf olması gerekiyor.

