


Plano de Saúde da Petlove

Plano Empresarial

Benefício de RH

Jul/23 | V2



2014



HEALTH
FOR PET

Uma empresa
PORTO
SEGURO

2019

porto.pet

UMA SOLUÇÃO
PORTO
SEGURO

Nov/22

petlove

UMA PARCERIA
Porto



Protagonismo dos pets

- » O Brasil é o **3º maior país** em população total de animais de estimação
- » São mais de **85 milhões de pets** (cães e gatos) nos lares brasileiros
- » **66% dos brasileiros** têm pelo menos 1 pet em casa
- » **59% dos pais de pets os consideram parte da família**
- » O mercado pet está em constante crescimento e tem faturamento estimado de **R\$ 61 bilhões** em 2022




Relação dos pets com as empresas

DESAFIOS DOS RHs

petlove

UMA PARCERIA

Porto



Um pouco de história



1924

Primeiro contrato de plano de saúde na Suécia

Hoje 40% dos pets na Suécia possuem um plano de saúde



1947

Primeiro contrato de plano de saúde no Reino Unido.

Hoje 25% dos pets do Reino Unido possuem um plano de saúde.



1982

A famosa Lassie foi a primeira pet a ganhar um plano de saúde nos EUA.

Hoje 1% dos pets nos EUA possuem um plano de saúde.



<https://www.petfirst.com/pet-fun/a-short-history-of-pet-insurance-around-the-world/>

Curiosidade:

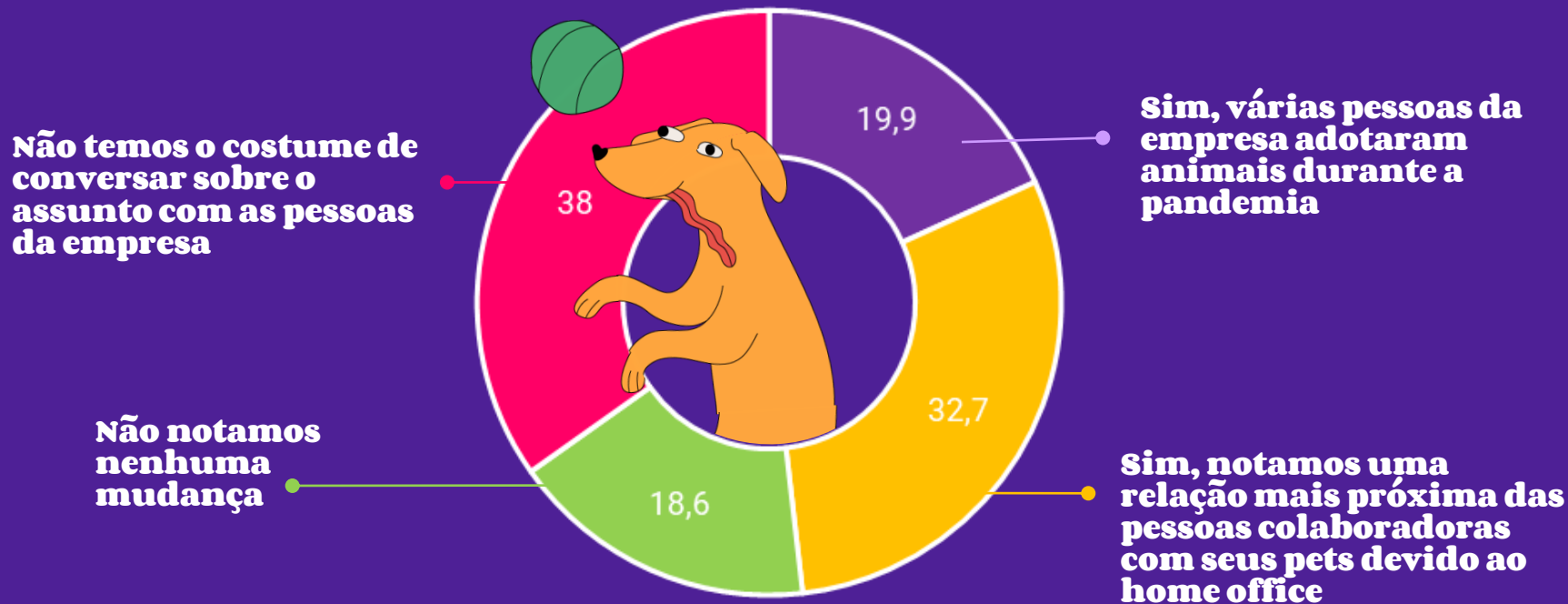
É o segundo benefício mais pedido pelos colaboradores nos EUA, ficando atrás apenas do plano de saúde humano.

Pesquisa GPTW

petlove

UMA PARCERIA
Porto

Em uma pesquisa feita pela GPTW em 2022, **56%** das pessoas das empresas participantes possuem pets e **mais de 50%** dos participantes notaram uma mudança no relacionamento dos pets com as pessoas durante a pandemia.



Mesmo com essa presença tão forte, apenas **16,1%** possuem alguma ação/benefício direcionado ao pets, pois as empresas ainda possuem muitas dúvidas sobre como inserir os pets em seu ecossistema corporativo



10,1% oferecem descontos em lojas de produtos e serviços para animais;



5,2% têm parceria com clínicas veterinárias ou pet shop;



3% oferece licença PETernidade para quem adota cães e gatos;



0,6% oferece auxílio ração;



3,6% responderam que a empresa oferece algum benefício pet não mencionado.

Incentivo a
criatividade

Ambiente de
trabalho
+
descontraído
+
leve

+
interação
entre as
pessoas

+
satisfação
dos
colaboradores

Incentivo a
adoção de
cães e gatos
(ESG)

**Redução
de estresse**
e outros

Mas quando a empresa traz a pauta
para o dia a dia e reconhece a
relação parental que seus
colaboradores possuem com seus
pets, **os benefícios são
inúmeros**

Onde tem pet, tem love

Nossa missão

Democratizar e simplificar o cuidado com o pet, oferecendo a experiência mais incrível e empoderando médicos-veterinários e empreendedores.

petlove

UMA PARCERIA
 Porto



Nosso propósito

Transformar o mundo em um lugar onde todos os pets sejam felizes e saudáveis.

Relação dos pets com as empresas

DESTAQUES EM 2022 E 2023

ISTOÉ

Cada vez mais pets estão sendo atendidos por planos de saúde animal

Procura por convênios para cães e gatos dispara no Brasil. De olho no mercado, empresas ofertam serviços a menos de R\$ 10

ESTADÃO

'Vamos investir em saúde animal', afirma CEO da Petlove após aporte de R\$ 750 mi

globo.com

No mundo corporativo, oferta de benefícios para os pets é tendência!

Espaços pet friendly em empresas, planos de saúde e licença peternidade são algumas das propostas oferecidas

Por Jennifer de Carvalho

27/02/2023 06h03 - Atualizado há 3 meses



petlove♥

UMA PARCERIA
Porto

veja

Ainda recente, a frente de planos corporativos é uma das grandes apostas da marca, visto que, no caso dos planos de saúde para humanos, a maioria da receita vem de planos empresariais.

A carteira de clientes já conta com sessenta grandes multinacionais e empresas nacionais, e tem a meta de chegar a mais de 35.000 vidas apenas nos planos corporativos em 2023. A holding pet é a pioneira líder do mercado a oferecer essa modalidade no Brasil.

VOCÊRH

Políticas E Práticas, VOCÊ RH

Empresa oferece plano de saúde para pets dos funcionários

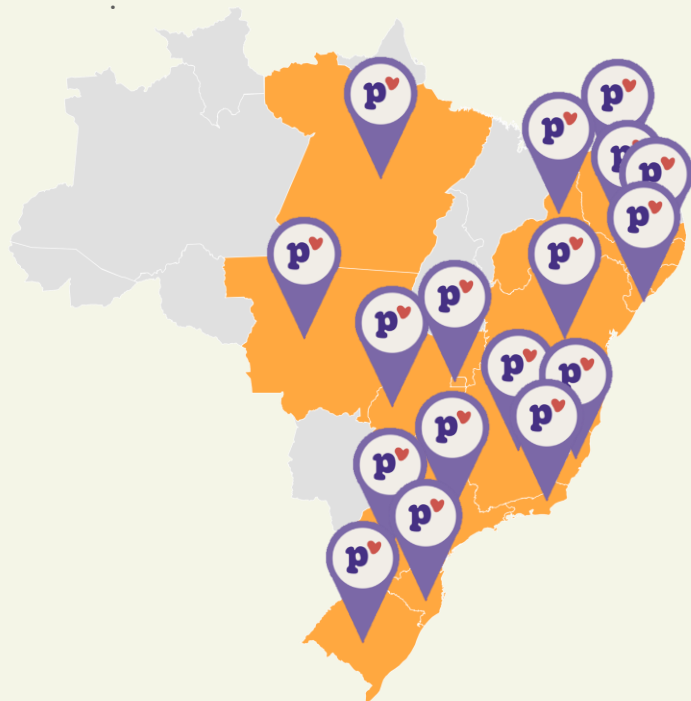
Após uma pesquisa interna, a Petlove&CO passou a estender o plano de saúde também para os pets dos funcionários

Nossa Rede Credenciada



Hoje, temos mais de **3.000 parceiros** em nossa rede credenciada, entre clínicas, laboratórios, médicos-veterinários e hospitais, espalhados em mais de 150 cidades brasileiras.

:



- RIO DE JANEIRO
(Capital, Petrópolis, Teresópolis)

- BELO HORIZONTE,
UBERLÂNDIA E REGIÃO

- VITÓRIA, VILA VELHA

- FORTALEZA

- RECIFE

- SALVADOR

- CUIABÁ

- SÃO PAULO:

Capital e região (ABC Osasco e Guarulhos)

Interior: Campinas, Jundiaí, Ribeirão Preto, São José do Rio Preto, São José dos Campos, Sorocaba, Piracicaba, Bragança Paulista, Indaiatuba

Litoral: Santos

- DISTRITO FEDERAL

- GOIÂNIA

- CURITIBA, LONDRINA

- JOINVILLE

- JOÃO PESSOA

- MACEIÓ

- TERESINA


- ARACAJU

- SANTA MARIA

- BELÉM

- PORTO ALEGRE E REGIÃO

- JUIZ DE FORA



Benefícios do Produto

- » Proporciona o aumento da satisfação, do comprometimento e do envolvimento dos colaboradores com a organização, gerando mais produtividade;
- » Mais segurança e tranquilidade na vida do colaborador;
- » Diferencial para reter talentos nas empresas;
- » Flexibilidade e condições diferenciadas na contratação;
- » Empresa petfriendly.



Nossos planos e soluções

petlove♥

UMA PARCERIA
 Porto



Planos e Coberturas

Tabela vigente para ativações até 31/07/23

COBERTURAS	PETLOVE TRANQUILO	PETLOVE IDEAL	PETLOVE ESSENCIAL	PETLOVE COMPLETO	CARÊNCIA
Consulta Generalista	✓	✓	✓	✓	45 d
Consulta Pet Home	✓	✓	✓	✓	45 d
Vacina (Polivalente, Antirrábica)	✓	✓	✓	✓	45 d
Vacina Bordertella	✓	✓	✓	✓	45 d
Exames laboratoriais simples (Hemograma, Bioquímicos e outros)	✓	✓	✓	✓	45 d
Exames laboratoriais complexos (Hormonais, histopatológicos, imunológicos e outros)	✓	✓	✓	✓	60 d
Exames de imagem (Ultrassom e Radiografia)	✓	✓	✓	✓	60 d
Consulta Especialista (Cardiologista, oftalmologista, dermatologista e outros)	✗	✓	✓	✓	60 d
Exames cardiológicos (Eletrocardiograma, ecocardiograma, pressão arterial e outros)	✗	✓	✓	✓	60 d
Cirurgias	✗	✓	✓	✓	120 d
Internação	✗	✓	✓	✓	120 d
Castração	✗	✓	✓	✓	120 d
Funeral / Cremação	✓	✓	✓	✓	90 d
Exames de alta complexidade (Endoscopia, ressonância e tomografia)	✗	✗	✓	✓	120 d
Fisioterapia	✗	✗	✓	✓	60 d
Acupuntura	✗	✗	✓	✓	60 d
Rede Premium	✗	✗	✗	✓	Conforme procedimentos



Todos os planos possuem coparticipação

Limites Anuais

Tabela vigente para ativações até 31/07/23

Coberturas	Petlove Tranquilo	Petlove Ideal	Petlove Essencial	Petlove Completo	Carência
Consulta Generalista	Ilimitado	Ilimitado	Ilimitado	Ilimitado	45 d
Consulta Pet Home	Ilimitado	Ilimitado	Ilimitado	Ilimitado	45 d
Vacina (Polivalente, Antirrábica e Bordetella)	SIM	SIM	SIM	SIM	45 d
Vacina Filhote	SIM	SIM	SIM	SIM	45 d
Exames laboratoriais usuais Ex: Hemograma, Bioquímicos e outros	15	20	20	40	45 d
Exames laboratoriais complexos Ex: Hormonais, histopatológicos, imunológicos e outros	10	15	15	25	60 d
Exames de imagem Ex: Ultrassom e Radiografia	5	7	7	12	60 d
Consulta Especialista Ex: Cardiologista, oftalmologista, dermatologista e outros	-	3	3	7	60 d
Exames cardiológicos	-	2	2	5	60 d
Cirurgias	-	3	3	7	120 d
Internação	-	10	10	20	120 d
Castração	-	SIM	SIM	SIM	120 d
Exames de alta complexidade Tomografia, Ressonância e Endoscopia	-	-	1	4	120 d
Fisioterapia	-	-	10	15	60 d
Acupuntura	-	-	10	15	60 d
Rede premium Ex: Hospitais Vet Quality, Pompeia e Sena Madureira	-	-	-	SIM	-
Funeral / Cremação	SIM	SIM	SIM	SIM	90 d



Todos os planos possuem coparticipação

Modelo de Negócios

Plano Empresarial para Pets

(mínimo de 13 vidas)

Opção A

100% subsidiado pela empresa

- » A partir de R\$ 39,90;
- » Sem carência nem limite de idade para o pet;
- » Possibilidade de o colaborador efetuar pagamento proporcional para obter upgrade com condições exclusivas.

Opção B

Modelo de compartilhamento de custo empresa/colaborador

- » A partir de R\$ 39,90;
- » Carência conforme plano;
- » Empresa oferece o benefício como optativo para o colaborador.

E mais!



Coparticipação

- » Colaborador pode pagar diretamente na clínica/parceiro
- » Ou se preferir, o valor pode ser repassado para débito em folha

*estudo de isenção de carências a partir de 30 vidas ativas no mês de lançamento

Mensalidades



	Petlove Tranquilo	Petlove Ideal	Petlove Essencial	Petlove Completo
Mensal	R\$ 39,90	R\$ 88,88	R\$ 142,13	R\$ 299,90

 Todos os planos
possuem coparticipação



** Avaliar disponibilidade por região

Diferenciais

petlove♥

UMA PARCERIA
 Porto



Diferenciais para o cliente



Microchipagem gratuita

Uma forma moderna, eficaz e segura de identificar o pet. Ele substitui a carteirinha de vacinação e facilita a identificação dos dados do tutor.



Atendimento à domicílio

A rede credenciada conta com profissionais que atendem os pets em casa. Assim, os animais podem ser cuidados no conforto do lar, sem estresse.



Localizador Pet gratuito

A tag localizadora é adicionada à coleira com os dados do tutor para facilitar o contato caso o pet se perca.



Especialistas

Neurologistas, dermatologistas, fisioterapeutas, oftalmologistas, ortopedistas, anestesiologistas e endocrinologistas e outros especialistas também atendem pelo plano.



Plantão 24h

Os clientes contam com clínicas veterinárias 24h, para que os pets sejam atendidos sempre.



Somente as melhores clínicas

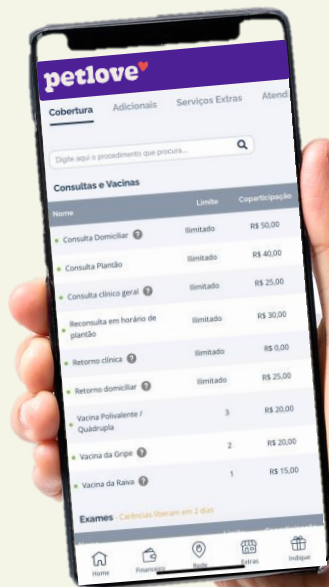
Todos os atendimentos são avaliados pelos clientes e apenas as clínicas mais bem avaliadas permanecem na nossa rede.

Diferenciais

Para maior **comodidade** nossos clientes também possuem acesso à compra de serviços com descontos, tais como:

- ♥ Banhos;
- ♥ Fisioterapia;
- ♥ Acupuntura;
- ♥ Psicoterapia para Tutoros como serviços extras.

Compras (de serviços) acima de R\$198,00 podem ser parceladas em 2 vezes sem juros. Parcela mínima de R\$100,00 (máximo de 10 parcelas).

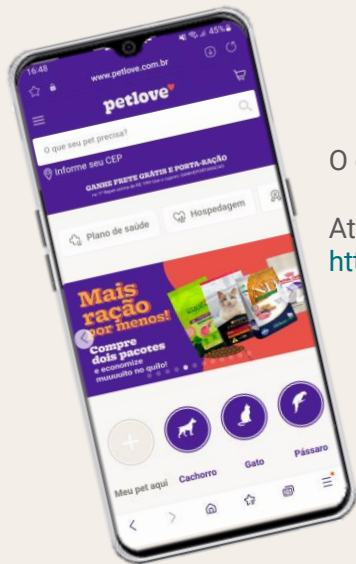


Plano de saúde para pets

petlove
petlove

UMA PARCERIA
Peto
Porto

Diferenciais



★ 10% de desconto em todo o site da Petlove

O desconto não é válido para compra recorrente; pedidos com valor limite de R\$ 500,00.

Ativação feita através do link:

https://www.petlove.com.br/?utm_medium=parcerias&utm_source=petloveSaúde.




★ Cupom de R\$ 45,00 em hospedagem na DogHero

As hospedagens precisam ser de, no mínimo, R\$ 200,00 (1 uso por CPF).

Cupom: **DOGSAUDE45**.

Próximos passos



- 1** Envio de material e minuta para análise e aprovação;
- 2** Solicitação dos dados para emissão da minuta (contrato);
- 3** Treinamento operacional (sistemas)

Obrigado!

E-mail: comercial.pet@portoseguro.com.br

Página: <https://portoseguro.com.br/plano-saude-pets>

