


MicroGadget S.r.l.

Micro Dual



COMPONENTI

La confezione comprende al suo interno:



**DUE COPPIE DI BATTERIE
TIPO AAA**

**DUE MICROBIT DOTATI DI
POWER BANK**

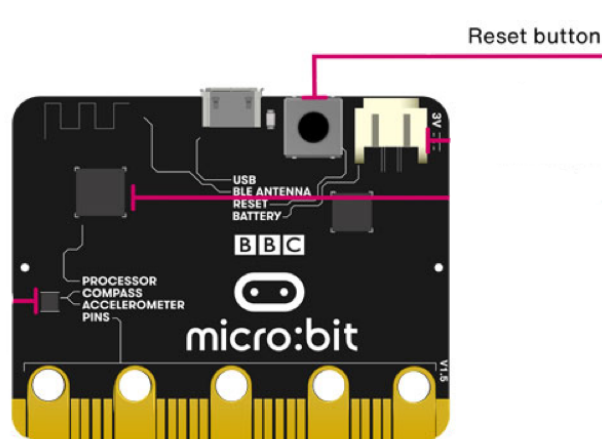
**UN CAVO DI TIPO
MICRO-USB**

ISTRUZIONI GENERALI

Micro Dual è un videogioco open source per due giocatori realizzato utilizzando due schede micro:bit.

Resta in vita eliminando lo sprite (personaggio) del tuo avversario utilizzando gli appositi comandi

Per sincronizzare i micro:bit è necessario inserire due batterie di tipo AAA all'interno di ciascun power bank e successivamente premere il pulsante di reset posizionato sul retro del micro:bit.




Se si riscontrano problemi nell'esecuzione è possibile installare nuovamente il codice all'interno del micro:bit collegandolo tramite il cavo in dotazione al computer.

È possibile trovare una copia del codice (Current Release: v2.9.0) all'interno del sito ufficiale <https://microbit.tk>, cliccando sulla voce "bug fix"

COMANDI

Utilizza i pulsanti A e B per il movimento dello sprite, il pulsante A farà muovere lo sprite verso destra, mentre il pulsante B lo farà muovere verso sinistra.



ISTRUZIONI SULLO SMALTIMENTO



Non smaltire il prodotto (o le pile, se utilizzate) come rifiuto urbano indifferenziato.

Il prodotto deve essere smaltito in appositi contenitori o un'impresa specializzata nello smaltimento di essa.

