




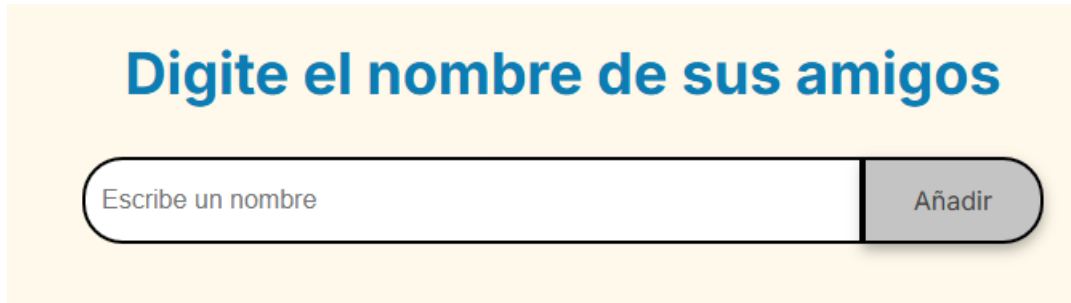
AMIGO SECRETO

Principiante en Programación
G8 - ONE



Autor: Edwin Enriquez

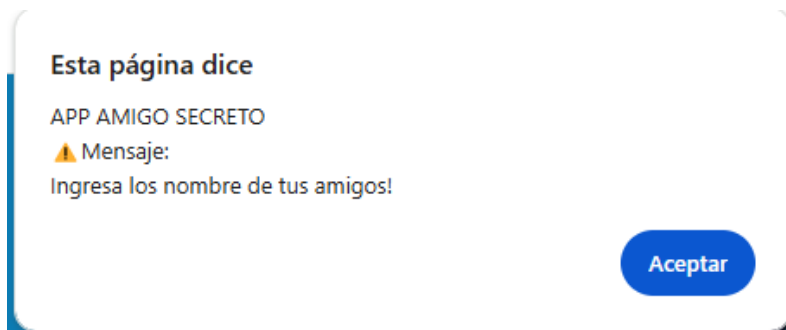
INGRESO



The form is titled "Digite el nombre de sus amigos" in blue text. It features a white input field with the placeholder text "Escribe un nombre" and a grey button labeled "Añadir" to its right.

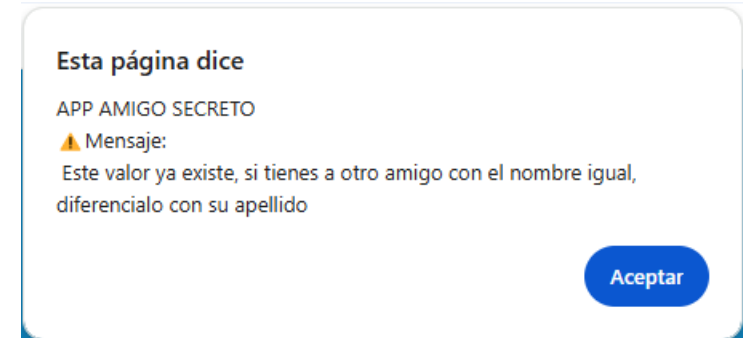
imagen1

- Ingreso: digite el nombre de un amigo. Luego presione el botón “Añadir”. (imagen1)
- Validación: al ingresar el nombre, la aplicación validara si el campo esta vacío (imagen2) y si el nombre ya existe (imagen3).



The message box is titled "Esta página dice" and contains the text "APP AMIGO SECRETO". Below this, a yellow warning triangle icon is followed by the text "Mensaje: Ingresa los nombre de tus amigos!". A blue button labeled "Aceptar" is located at the bottom right.

imagen2



The message box is titled "Esta página dice" and contains the text "APP AMIGO SECRETO". Below this, a yellow warning triangle icon is followed by the text "Mensaje: Este valor ya existe, si tienes a otro amigo con el nombre igual, diferencialo con su apellido". A blue button labeled "Aceptar" is located at the bottom right.

imagen3



LISTA AMIGOS

- Se muestra el listado de amigos ingresados (imagen4).

Digite el nombre de sus amigos

Añadir

Amigo1
Amigo2

imagen4



SORTEAR AMIGO

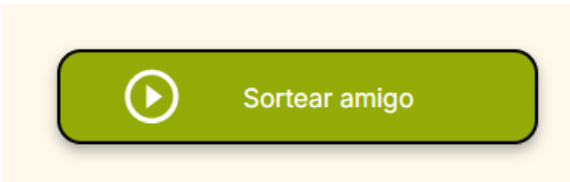


imagen5

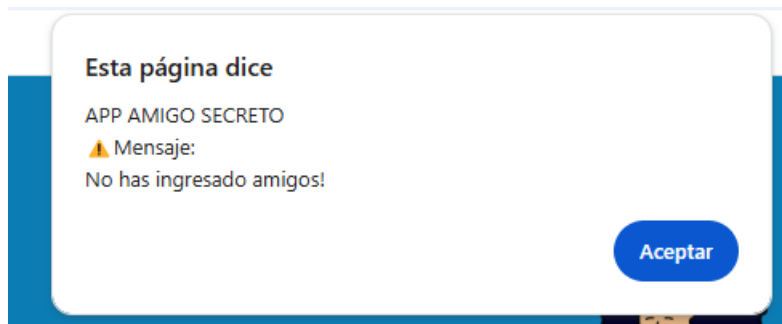


imagen6

- El botón “Sortear amigo” cambia de color cuando se posiciona el mouse sobre el, esto para indicar que esta seleccionado. (imagen5)
- Valida si existen valores para aplicar la lógica para seleccionar a uno de los valores ingresados. (imagen6)



RESULTADO

- Al darle clic al botón “Sortear amigo” aplicada la lógica para seleccionar a uno de los amigos aleatoriamente.

Digite el nombre de sus amigos

Escribe un nombre

Amigo1
Amigo2

El amigo seleccionado es: AMIGO1

imagen7

