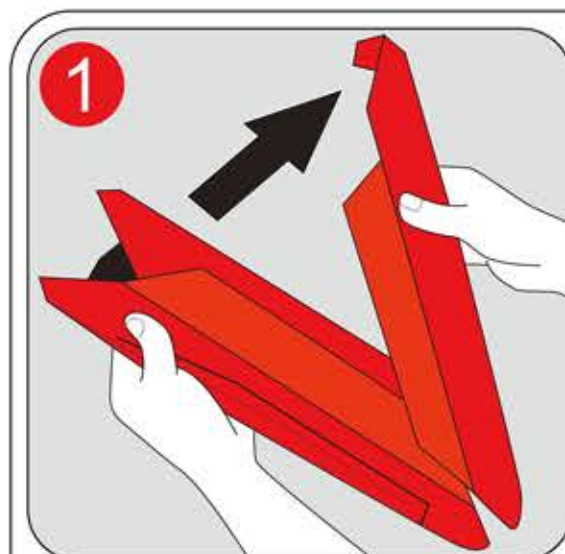
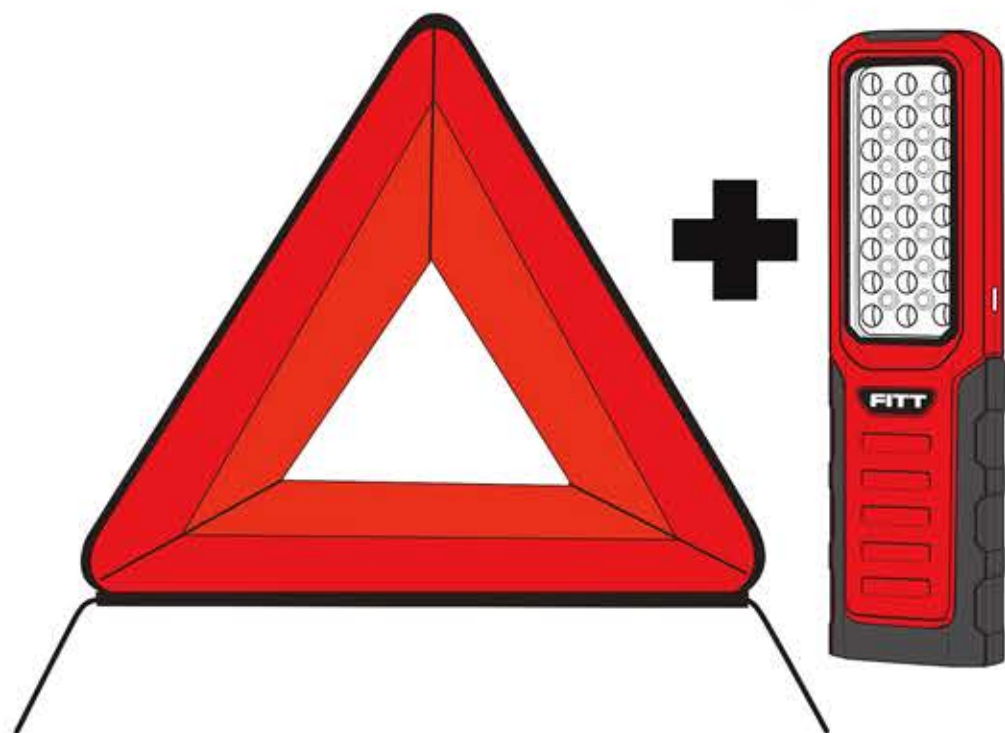
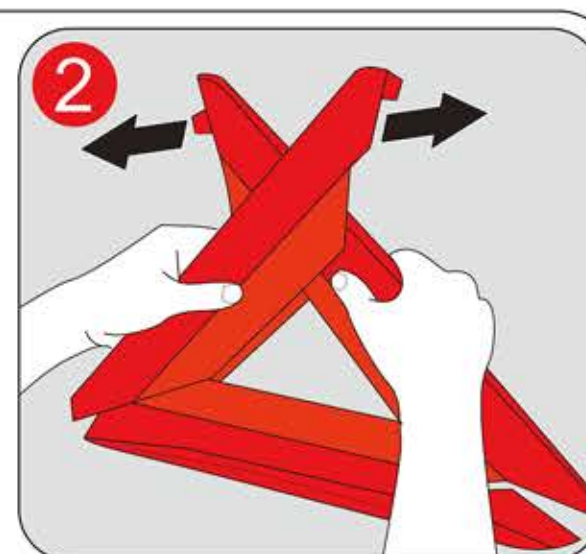


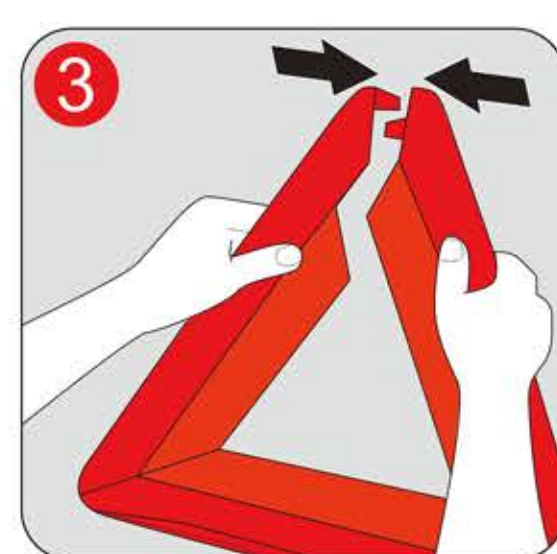
USER MANUAL / วิธีการใช้งาน



1 Open left and right side.
กางสามเหลี่ยมสะท้อนแสงออกจากที่พับไว้



2 Lock with locking mechanical on top.
ล็อกส่วนปลายของสามเหลี่ยมเข้าไว้ด้วยกัน



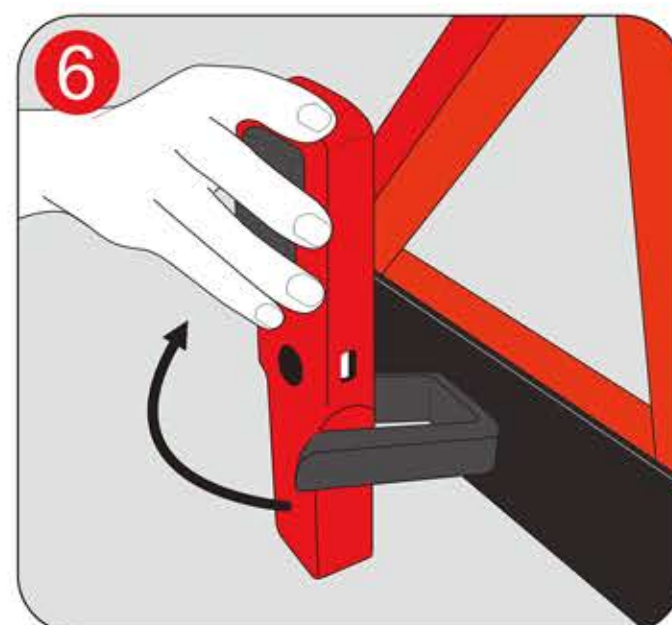
3 Open 4 legs for standing.
กางขาตั้งออกใช้งานได้ทันที



4 Position triangle at rear of vehicle.
วางชุดอุปกรณ์ไฟส่องสว่างไว้ด้านหลังรถ



5 Attach the magnetic base of the flashlight to the triangle.
นำส่วนฐานแม่เหล็กของไฟฉายติดกับด้านหลังของสามเหลี่ยมสะท้อนแสง




6 Adjust flash light in right angle.
ปรับไฟฉายให้เป็นแนวตั้ง หันหน้าเข้าด้านหลังของสามเหลี่ยมสะท้อนแสง



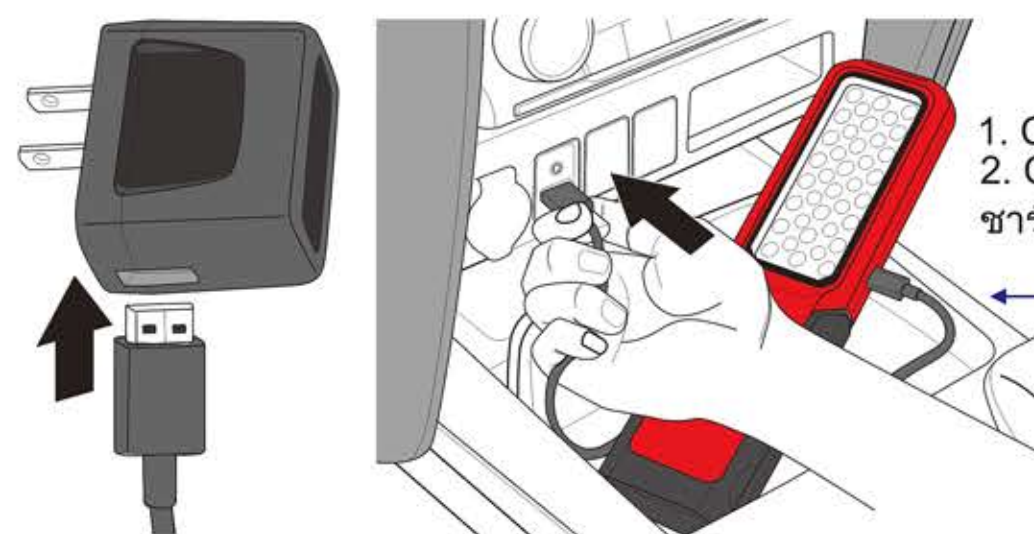
7 Position triangle at rear of vehicle.
วางชุดอุปกรณ์ไฟส่องสว่างไว้ด้านหลังรถ

8



Distance 50-100 meters.
วางห่างจากรถประมาณ 50-100 เมตร

50-100 METERS



Recharge battery

1. Connect USB port with DC adapter.
 2. Connect USB port with AC car adapter.
- ชาร์จไฟได้ 2 ทางจากช่อง USB ของรถยนต์และจากปลั๊กไฟบ้าน



Charging mode: Use the enclosed USB charging cable connect to smart phone or other device.

สามารถใช้เป็นแบตเตอรี่สำรองสำหรับชาร์จมือถือและอุปกรณ์อื่นๆได้



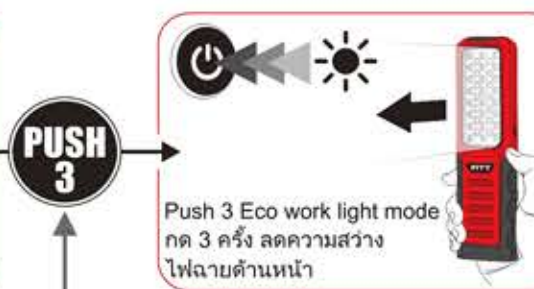
INSTRUCTION MANUAL BRILLIANT POWER คู่มือใช้งานไฟส่องสว่างเอนกประสงค์



PUSH 1 Push 1 Flash light mode กด 1 ครั้ง ใช้งานไฟฉายตามแบบ



PUSH 2 Push 2 High work light mode กด 2 ครั้ง ใช้งานไฟฉายด้านหน้าแบบสว่างเต็มกำลัง



PUSH 3 Push 3 Eco work light mode กด 3 ครั้ง ลดความสว่างไฟฉายด้านหน้า



PUSH 4 Push 4 Emergency light mode กด 4 ครั้ง ใช้งานไฟฉุกเฉินด้านหน้าสีแดงโดยไฟฉุกเฉินจะเป็นไฟแบบกระพริบ

Flash and work light mode
-Push and hold around 3 seconds light will turn off. กดค้างไว้ 3 วินาที ไฟ LED จะดับ
-While light operate more than 10 seconds Push button light will turn off. เปิดใช้งานเกิน 10 วินาที กดสวิตช์อีกครั้ง ไฟ LED จะดับ

PUSH 5 Push 5 light will turn off. กด 5 ครั้ง เพื่อปิดการใช้งาน

CAUTIONS FOR USER คำแนะนำการใช้งาน

- Brilliant power switch is push/on type. สวิตช์ของไฟส่องสว่างเอนกประสงค์เป็นแบบกด
- Un-plug Brilliant power from USB connector when unused. ควรถอดปลั๊ก USB ของไฟส่องสว่างเอนกประสงค์ออกทันทีเมื่อชาร์จเต็มแล้ว
- Do not put lens surface of Brilliant power on any area while operating spot lamp. high temperature at lens surface may cause damage. ห้ามคว่ำหน้าไฟส่องสว่างเอนกประสงค์ลงบนพื้นผิวใดๆในขณะเปิดใช้งานอยู่ ความร้อนจากหน้าเลนส์อาจทำให้พื้นผิวนั้นเกิดความเสียหายได้