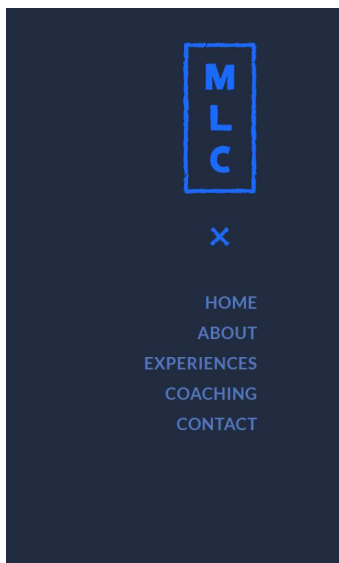



Projet 1- individuel : interface web en Flexbox



MAKE
YOUR
LIFE
COUNT



Téléchargez le dossier Interface contenant les fichiers de travail : interface en pdf, dossier images, un fichier texte.

L'interface

- L'interface doit être construite en flexbox
- L'interface est une one page
- La hauteur de chaque section est à 100% du viewport
- Le menu est fixe
- Le scroll est en pur CSS




L'objectif va être de rendre l'interface adaptable (responsive). Préparez les Media Queries permettant de gérer trois largeurs d'écran :

- La taille de l'interface par défaut est à 100% de l'écran
- Pour un viewport d'une largeur comprise entre 576px et 960px ;
- Pour un viewport d'une largeur inférieure à 576px.
- Prévoyez une version pour l'impression centrée sur le contenu et dépourvue des éléments suivants : menu, images, footer.


C'est à vous d'interpréter la présentation en version tablette et mobile.

Personnalisez les typos de l'interface pour les adapter à votre goût. Les typos doivent être importées et non liées.


Les couleurs d'arrière plans

- La couleur or : `rgba(230, 207, 136, 1)` 
- Le parme Light : `rgba(245, 249, 255, 1)` 
- Le bleu industriel : `rgb(0, 61, 143, 1)` 




Les couleurs des liens

- La couleur bleu : `rgba(87, 120, 184, 1)` 

Au survol

- La couleur blanche : `rgba(255, 255, 255, 1)` 

Les couleurs du texte

- Le noir: `rgba(0, 0, 0, 1)` 
- Le blanc : `rgba(255, 255, 255, 1)` 
- Le gris : `rgba(51, 51, 51, 1)` 

Le rendu du projet

Un dossier zip contenant :

- L'interface en html
- Un dossier images
- Un dossier css
- Un dossier fonts.

Le HTML doit contenir les Métas importantes, un titre pertinent, les balises de sémantiques, et les commentaires. Le code doit être indenté.

Le CSS doit être indenté et commenté également.

Le délai

Ce projet vous sera donné au début de la deuxième semaine de HTML, le lundi et le rendu sera exigé au plus tard le vendredi de la semaine suivante.

Les critères d'évaluation

HTML

- Le respect de la structure du code en Html
- Les balises pour l'accessibilité
- Les balises de sémantique mises en place
- L'indentation du code
- Les commentaires

CSS

- La mise en page CSS flexbox
- Les propriétés CSS
- L'indentation du code
- Les commentaires

DESIGN

- Le respect de l'emplacement des blocs de la maquette
- L'interactivité
- La colorimétrie
- Les médias