



Es la abreviatura de ‘**aprendizaje online**’. Aplicación Web (App) diseñada ante la necesidad de nuestra formación, como profesionales preparados para un mundo mas competitivo. Por algunos motivos, como:



El **aprendizaje online** cada vez adquiere mayor

relevancia, tanto en los micro aprendizajes como forma de

acceder a cursos con mayor flexibilidad.




Escalables y de rápida actualización.

Provoca menos errores y problemas.



Los datos son más seguros.




Principales

- ✓ Es Multi-idioma, multiplataforma (windows, linux, msdos).
- ✓ Adaptado: PC, Smartphones, Tablets,...
- ✓ Área Privada: Espacio exclusivo para los usuarios registrados.
- ✓ Formularios adaptado a sus necesidades.
- ✓ Escrito en idiomas español - ingles
- ✓ Buscador personalizado, adaptado a las necesidades del usuario.
- ✓ Paquete de Configuración SEO: Permite de forma fácil y rápida optimizar la indexación de la página web. Incluye, si se desea, la generación automática de parámetros SEO.
- ✓ Integración con el programa de email
- ✓ Integración con Redes Sociales: Facebook, Twitter, Instagram...

De Soporte

- Actualización continuada de su aplicación web, incluyendo nuevas funciones y mejoras.
- Atención personalizada
- Soporte vía correo electrónico
- Formación presencial y/o online
- Investigación y Desarrollo continuado
- Le ofrecemos un diseños personalizados adaptado a sus necesidades
- A su disposición en cualquier momento para resolver cualquier duda.



Requerimientos Técnicos

El requisito fundamental es disponer de una computadora que cuente con una **conexión a Internet**. En cuanto al sistema operativo! Sera el de su preferencia (**Windows 7 o superior, Mac y Linux**).

Tecnologías

Servidor Linux
Framework PHP (Laravel)
Componente Laravel – Livewire. Lea la *documentación de laravel y laravel – livewire para saber mas*.


Plataforma

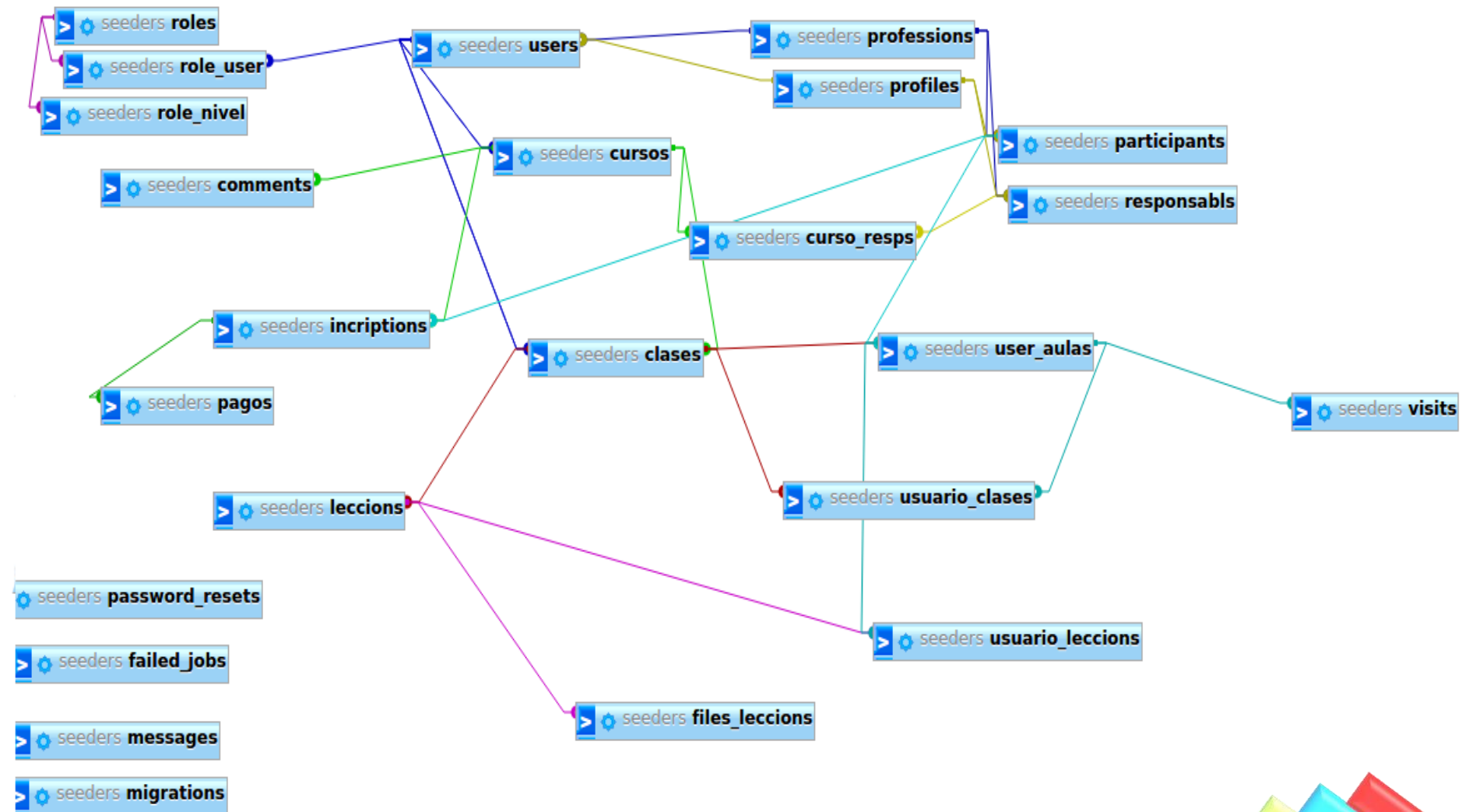
Diseño y desarrollo de una aplicación web dinámica con gestor de contenidos (CMS), autoadministrable con diseño responsive, para **la correcta visualización de una misma página en distintos dispositivos**. Desde ordenadores de escritorio a tablets y móviles.

Seguridad

- ✓ Implementación de SSL
- ✓ Consulta de base de datos de DNI Y
- Encriptación de datos del usuario
- ✓ Validación de correos electrónicos

Desarrollado en el potente y poderoso Laravel frameworks, con estándares que permiten organizar el proyecto y facilitar su futuro mantenimiento y escalabilidad.





INTERFACES

appon presenta dos interfaces:

Interfaz de usuarios 'NO' registrados

Es un tipo de usuario-visitante que solo tendrá acceso a cierto tipo de información que haya proporcionado un usuario con privilegios. Entre estos se destacan: contactarnos a través de mensajes, ver cursos disponibles, incluyendo su información en detalle de pago, duración, facilitador(es).

Al inscribirse (pulsando el botón participar/inscribirse), estará registrado en la base de datos. Posterior a la validación de su inscripción y confirmación de la misma; queda registrado con privilegios de **participante**; teniendo entonces la oportunidad de registrarse en el **aula virtual** de dicho curso y navegar por cada una de sus lecciones ya disponibles y generadas/supervizadas por el usuario encargado con privilegios.


Interfaz de usuarios 'registrados'


Usuario que gestionan la app, según rol. Su función será la de brindar y ofrecer a los clientes los resultados deseados. Este no tiene que un 'experto'. Basta tener cierto grado de responsabilidad en las tareas que ejecute y estar consiente se estará almacenando un registro de sus tareas que realice.

Entre sus tareas estan:

- Crear y gestionar: usuarios, cursos, participantes, responsables/ facilitadores, clases-aulas.
- Consulta de base de datos de DNI
- Implementación de SSL
- Validación de correos electrónicos

El tipo de usuario y el nivel de permiso impactara en la manera en que interactúa con la aplicación






CURSOS



Aula Virtual

Un vez allí, dirígete al banner superior si ya estás registrado deberás acceder con tus datos de login (nombre de usuario/email y password)



Por seguridad y gestión efectiva de la aplicación se recomienda un único usuario como administrador con todos los privilegios. Para un mejor control y administración.

Bienvenido a la sección con privilegios

Courses | Participants | Responsible | Inscription | Adm. class & aulas virtual | Users

 Responsabl's

 Participante

 Users

 Cursos(courses)

Cursos

 class-aulas Virtual

 Inscripciones



Message's


Interfaz de usuarios 'registrados'

Ya loqueado, en el banner superior derecho (donde diste clic para acceder con tu usuario y contraseña), notarás que su lugar te aparecen dos enlaces diferentes: tu nombre de usuario y el enlace **generar**, este enlace te da la bienvenida a la vista con privilegios y según el rol y nivel que hallas definido ¡al momento de registrarte!

ADMIN ▾



Gestionar



Participant's | Facilitador's | Usuarios

- ❑ Vistas con el listado respectivo de registros en la base de datos.
- ❑ Según rol y nivel del usuario registrado: agregar, eliminar, actualizas, show .
- ❑ Estos datos van a permitir asignaciones y posteriores en otros procesos, en tanto es **importante** que la información proporcionada sea vera y confiable. Aseguraremos seguridad a sus datos

Participant's

Buscar

Nombre y Apellido(s)	Email	Edit - Elim
Mr. Giuseppe Runolfsson Rogelio Mayer	kenyatta.nolan@example.net	
Vicente Barrios Mr. Lafayette Ebert	wiegand.keagan@example.com	
Mr. Nora Fadel Prof. Adelbert Polich	veronica.mantz@example.org	
Adriana Schoen Prof. Kayden Brakes	jlratley@example.net	
Shariya Dare Prof. Andy Lether I	apredovic@example.org	
Dr. Beulah Brown Sr. Juanita Johns IV	virgie03@example.com	
Katrine Stron Queen Connolly	wilsons16@example.net	
Mrs. Rosemarie McCullough Laurie Abernathy	royal.quitzon@example.org	
Laurine Trump Jr. Leland Weber	granville.kemmer@example.com	
Cly Bode Carlotta Keebler	wehner.adella@example.org	

Responsabl's / Facilitador's

Lydia


Nombre y Apellido(s)	Email	Edit - Elim
Lydia Gerlach Sheila Mann Sr.	altenwerth.carissa@example.org	
Dr. Myles Hand DVM Felton Denesik	giuseppe.hayes@example.com	
Miss Natalia Metz III Hilda Hamill	seth99@example.org	
Prof. Riley Hand DDS Prof. Rosario Turner PhD	rene10@example.net	
Orville Kilback Amara Moen	jleffter@example.net	
Prof. Chet Quigley Mr. Marlon Streich III	micaela42@example.net	

Exportar

User's

NEW

User	Nombre & Apellido (s)	Privilegio	Statud
ADMIN	Rosa Virginia Palma Bravo	Administrador nivel: 1	Activo



Cursos

❑ Publicar un curso, es la columna vertebral para echar andar esta app de aprendizaje online 'apon'.


❑ Por seguridad y control efectivo de **apon**. Solo usuarios registrados con privilegios (UP - nivel 1) tienen opción de añadir nuevo. Otras opciones serán permitidas según el rol y nivel.

❑ La publicación de un curso permitirá al visitante de **apon**, ver las afectas y en efectos registrarse con aspiración de participar en el mismo.

❑ Entre los datos necesarios para un cursos son:

titulo, descripción, imagen, duración, responsables, estatus 'Publicado/No publico'





Aut est libero qui provident tempora impedit et ut aspernatur doloremque.

Leccion

1

Esta seccion ya ha sido creada,
desea actualizarla?

Si

Dejar como esta



Leccion N° 1

Subir recursos a esta seccion del curso

formatos permitidos: png, jpg, gif, mp3, doc, docx, xml, pdf, mp4, MPEG-4, zip, rar

Adjuntar archivo(s)

Reservados todos los derechos. No se permite la explotación económica ni la transformación de esta obra. Queda permitida la impresión en su totalidad.

+

¿Tienes un sitio web para compartir?

<https://www.google.com/>

Nota

Escribe información que considere importante o de referencia para esta sección

Visible ☐ No son ☐

Subir y Guardar información




Interfaz de usuarios 'registrados'

Administrar clases & aulas

- ☐ Solo usuario administrador y usuarios con privilegio, nivel 1 y 2 podrán crear y/o actualizar clase del cursos seleccionado.
- ☐ Comenzara con la selección previa del curso. Si es la primera vez, se registra y apertura este curso en una nueva BD, para uso posteriores de información contenida en la misma.
- ☐ Posteriormente se activa el campo N° leccion.. Inmediatamente la aplicación verifica si la lección ya ha sido creada, en tal caso muestra vista correspondiente a edita o crear.
- ☐ Diseñada con el componente livewire de laravel, permitiendo una Interfax amigable y de fácil administración.
- ☐ La información y/o archivos que comparta en la lección respectiva, será el materia didáctico y de apoyo que empleara en el proceso de aprendizaje a los participantes de curso.

Archivos y formatos permitidos:

Images: jpeg,jpg,png,gif - Videos: mp4 - Audio: mp3 - Documentos: pdf,doc,docx... - Archivos: zip, rar



inscripción validar | imprimir


Inscription's

Course	Valid/Exp	
AUT EST LIBERO QUI PROVIDENT TEMPORA IMPEDIT ET UT ASPERNATUR DOLOREMQUE.	1	 
VEL QUI QUAE ATQUE TOTAM PORRO PRAESENTIUM EOS DISTINCTIO EXPLICABO.	0	 
PROVIDENT UT QUIS ET PLACEAT CONSEQUATUR QUI.	2	 
DOLORES ET TENETUR LABORIOSAM VERO ODIO ET CONSEQUATUR EXERCITATIONEM QUIA IN.	1	 
VOLUPTATEM ODIT CONSEQUUNTUR NOSTRUM CORPORIS NEMO.	1	 



 Exportar

según curso de la fila que corresponde a la columna '**Valid|Exp**', '**Ver**' pulsas click y se ajustara a la misma view a la izquierda el listado de inscritos según su estado. También tienes la opción de exportar datos.




 Provident ut quis et placeat consequatur qui.

 Aspirantes:


☐ Lenore O'Keefe Cassandra Ortiz

☐ Keegan Reynolds Mr. Selmer Cummerata III

☒ Lenore O'Keefe Cassandra Ortiz



- ❑ Solo usuario registrados y según nivel tendrán permisos para a opciones de ver. Validar e imprimir inscritos.
- ❑ Diseñada con el componente livewire de laravel, permitiendo una Interfax amigable y de fácil administración.
- ❑ Acá validas los inscriptos en determinado curso.
- ❑ También podrás cancelas dicha inscripción.
- ❑ Reporte de inscripción, filtrar por fecha o curso





Interfaz de usuarios 'registrados'

Message's

El gran promedio de aplicaciones web cuentan con la alternativa de enviar mensajes a administradores y/o encargados de la aplicación y apon no es la excepción, ya sea para aclarar dudas, hacer pregunta, opinar o hacer planteamientos.

En esta oportunidad **apon** no es la excepción!. Brindando de esta forma una comunicación directa y garantizándole pronta respuesta. **¡importante!** No necesita ser un usuario registrado para contactarnos.

View ver/responder mensaje




Mensajes

Mensaje de **Teresa Rodriguez:**
Asunto: **Inform de curso**
Por favor solicito información sobre el curso xxx
Email: vicky9586@hotmail.com
esperando respuesta...



Indique respuesta/volver a responder

Enviar





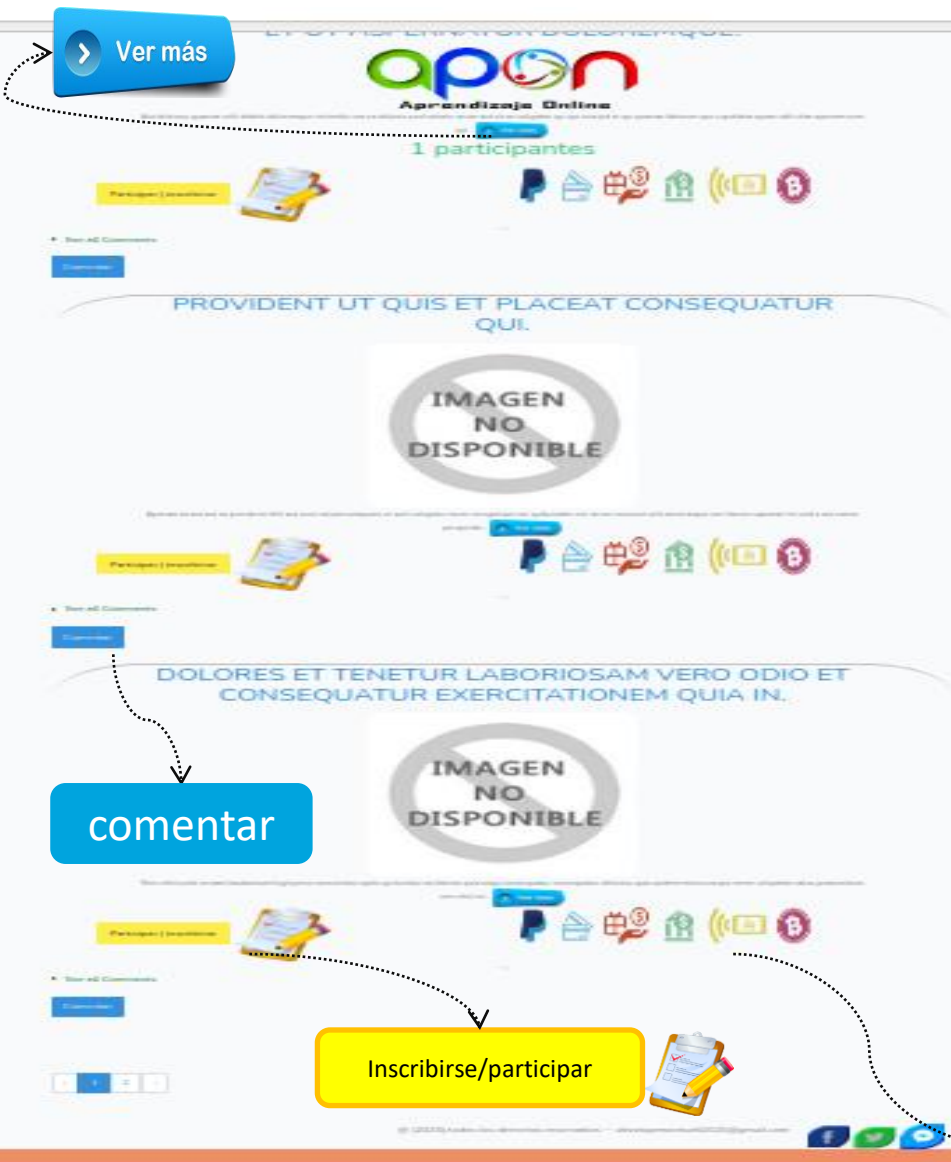
Interfaz de usuarios 'NO' registrados

Cursos

Hemos llegado a la vista que de gran importancia en la aplicación **apon**, el motivo de su creación!

Al entrar a cursos podrá encontrar:

- ☐ Nombre del curso, descripción, ver sus comentarios & comentar. información de pagos, duración, facilitador(es)...
- ☐ Participar en tan sencillo como [clic](#) en el botón 'participar/inscribirse' completar tus datos de inscripción y listo, esperar sean validado tu inform.
- ☐ Posterior a ser validada podrás registrarte para acceder a el contenido del curso



Información de pago


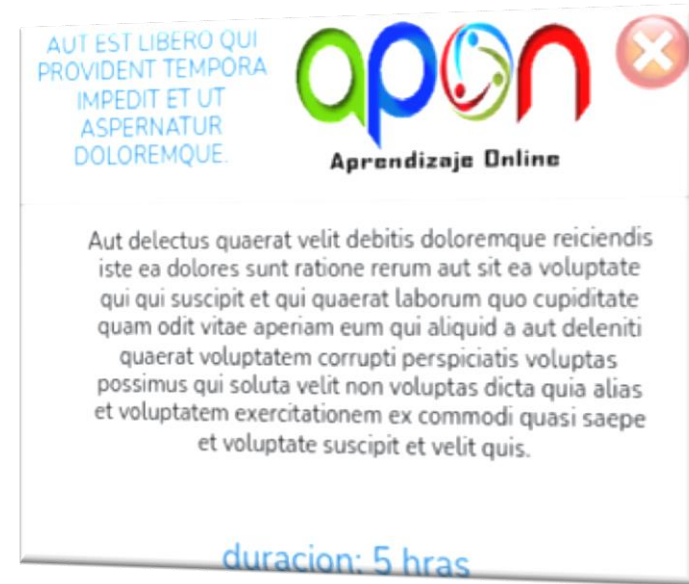




Interfaz de usuarios 'NO' registrados

View modal's del curso

comentar





inscripción Interfaz de usuarios 'NO' registrados

Titulo del curso
señalado

Información personal

Información de
contacto

pago | referencia

AUT EST LIBERO QUI PROVIDENT TEMPORA IMPEDIT ET UT
ASPERNATUR DOLOREMQUE.

Personal information

Identificación

Name(s)

Last name(s)

Información de contacto

E-mail

Phone

WhatsApp

Course | Payment

Necesita adquirir esta aplicación para proporcionar los métodos de pago y cuentas a la que estarán asociados sus cobros [consulte al administrador](#)

VISA MasterCard American Express
Discover Card JCB DISCOVER
PayPal

Regístrate





Aula virtual

Bienvenidos al Aula Virtual

*Para continuar... esta seccion previamente debe estar inscripto en un de
nuestros cursos disponibles...*

Continuar

Seleccione el curso

Esta registrado en el aula virtual del curso seleccionado?

Si

No

Ingrese cedula de Identidad

1. Selección el curso
2. Pregunta si esta inscrito.
 - I. 'si'? *modal* 'entrar al aula virtual'
 - II. 'no'? *valida* si inscrito en el curso que ha seleccionado.

Entrar al Aula Virtual

curso: LAS TECNOLOGIAS DE
INFORMACIÓN Y COMUNICACION
(TIC)



E-Mail o Usuario

Acceder


Olvido su contraseña



Interfaz de usuarios 'NO' registrados

Contactarnos

El formulario de contacto es, en definitiva, una **forma de comunicarse con nosotros**. Es sin duda un medio que le permita expresar su ideas/opiniones | preguntas | solicitudes u algún tipo de información... referente a los desarrolladores / administradores de **apon**.

A screenshot of a web contact form. It includes input fields for 'Nombre' (Name) and 'Apellido' (Last Name), a large 'Asunto' (Subject) field, and fields for 'Email', 'Phone', and 'whatsapp'. Below these is a large text area for a message, with a placeholder text: 'Ingrese su mensaje para nosotros aquí. Nos comunicaremos con usted en un plazo de 2 días hábiles.' A blue 'Enviar' (Send) button is at the bottom. A small broom icon is in the bottom left corner.


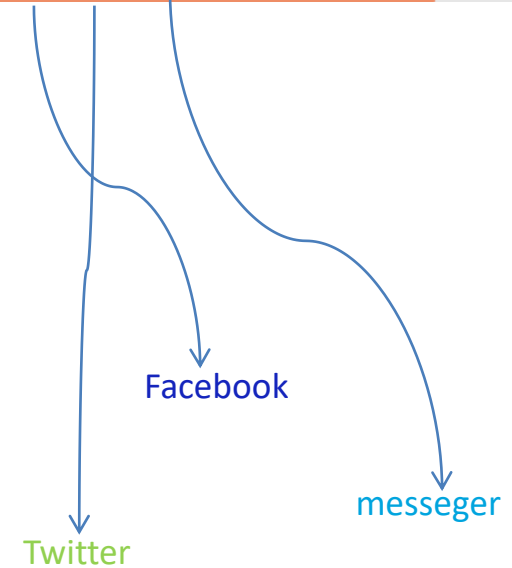


Pie de pagina (footer)

@ (2020) todos los derechos reservados -- developmentsoft2020@gmail.com



Lugar donde ubicara información adicional sobre **apon**. Podríamos decir que es como una especie de "cajón de sastre" de los elementos que no tienen cabida fácil.




apon ¡como ya dijimos antes!, se ejecuta automáticamente en cualquier navegador de tu dispositivo móvil cuando detecta que el dispositivo que intenta cargar la página es un smartphone o tableta, es rápido y casi indetectable para el usuario común pues en la vertaja de trabajar con aplicación web, no requiere instalación.

ALCANCES & BENEFICIOS



- ❑ **apon** asegura que su información siempre este protegida; como su inversión garantizada.
- ❑ **apon** evoluciona y se mejora continuamente, esta evolución de **apon** le asegura que las funcionalidades de su web están siempre actualizadas y le permite ser más competitivo en un mundo tan complejo y en constante evolución como es Internet
- ❑ ahorra dinero. **Empleará mejor su tiempo** por no tener que ocuparse de aprender a manejar nuevos programas, ni mantenerlos o hacer copias de seguridad de sus datos y **podrá trabajar desde cualquier sitio. Será más eficiente; podrá ganar más y gastará menos.**



ALCANZES & BENEFICIOS

Si tienes una temática o contenido que deseas compartir a través de un curso **apon** es la alternativa para el **tipo de formación online**. No necesitas de conocimientos en programación. En apon podrás brindarle a los usuario/participantes inscritos, desde:

- ✓ Titulación acreditados.
- ✓ Asesoría y acompañamiento eficaz a lo largo de todo el proceso de aprendizaje.
- ✓ Estudiar un programa de estudios actualizado y con un temario vigente.
- ✓ Ser correctamente evaluados, pudiendo detectar eficazmente nuestros errores y seguir un aprendizaje crítico.
- ✓ Resolver nuestras dudas siempre que sea necesario y de forma rápida.
- ✓ Presenciar clases online en directo para una comunicación bidireccional y, cuando no podamos acudir a ellas, disponer de ellas y todo el material didáctico en una plataforma online.
- ✓ Tener acceso a otros alumnos, para poder contactar con ellos cuando queramos.
- ✓ ¿Cómo sacar el máximo partido a los recursos que hay disponibles en Internet para conseguir una formación accesible y satisfactoria?

