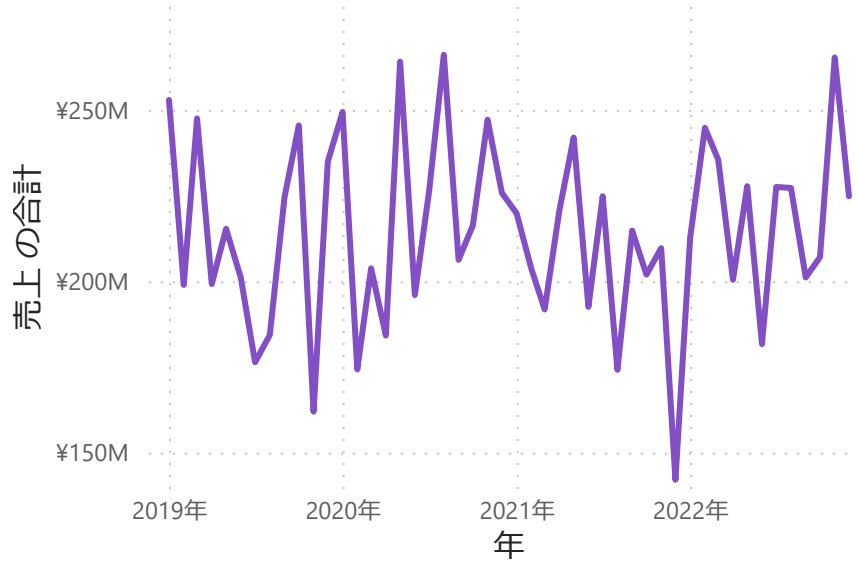


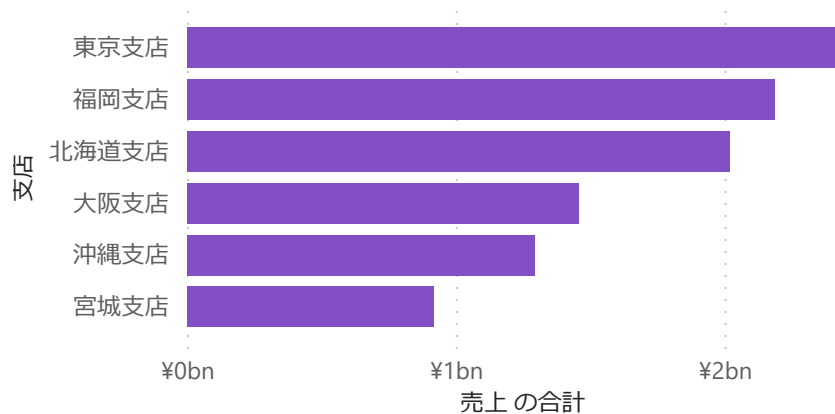
¥10,295.79M

売上 の合計

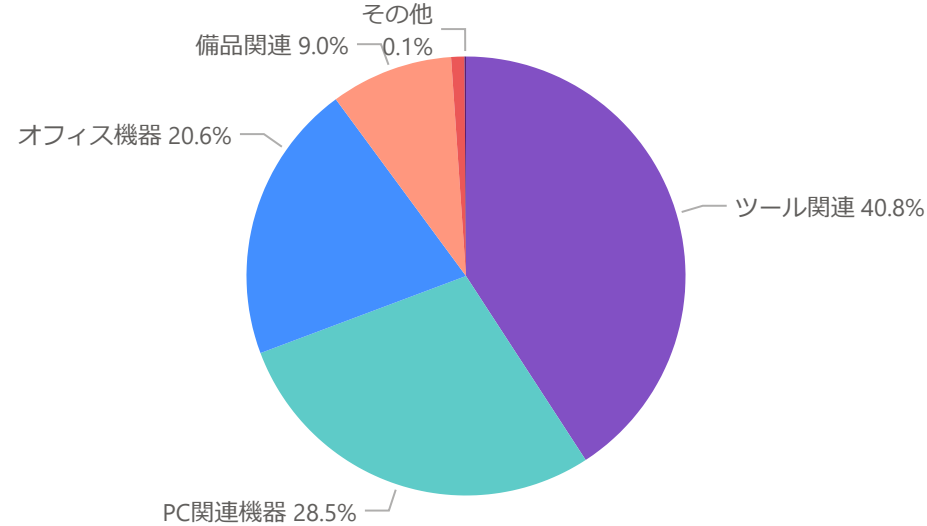
年, 四半期 および 月 による 売上 の合計



支店 による 売上 の合計



種類 による 売上 の合計



品名	原価 の合計	売上 の合計	利益合計
A4コピー用紙	¥5,072,000	¥8,876,000	¥3,804,000
Excelツール	¥0	¥399,950,000	¥399,950,000
Excel書籍	¥6,211,800	¥8,874,000	¥2,662,200
FAX	¥86,840,000	¥173,680,000	¥86,840,000
MAツール	¥880,800,000	¥2,642,400,000	¥1,761,600,000
RPAツール	¥0	¥433,100,000	¥433,100,000
インク	¥58,662,000	¥78,216,000	¥19,554,000
カレンダー	¥2,549,800	¥6,374,500	¥3,824,700
合計	¥5,114,210,960	¥10,295,786,650	¥5,181,575,690

売上日

2019/01/01

2022/12/31

都道府県

- ☐ 愛知県
- ☐ 愛媛県
- ☐ 茨城県
- ☐ 岡山県
- ☐ 沖縄県
- ☐ 岩手県
- ☐ 岐阜県
- ☐ 宮崎県
- ☐ 宮城県
- ☐ 京都府
- ☐ 熊本県
- ☐ 群馬県