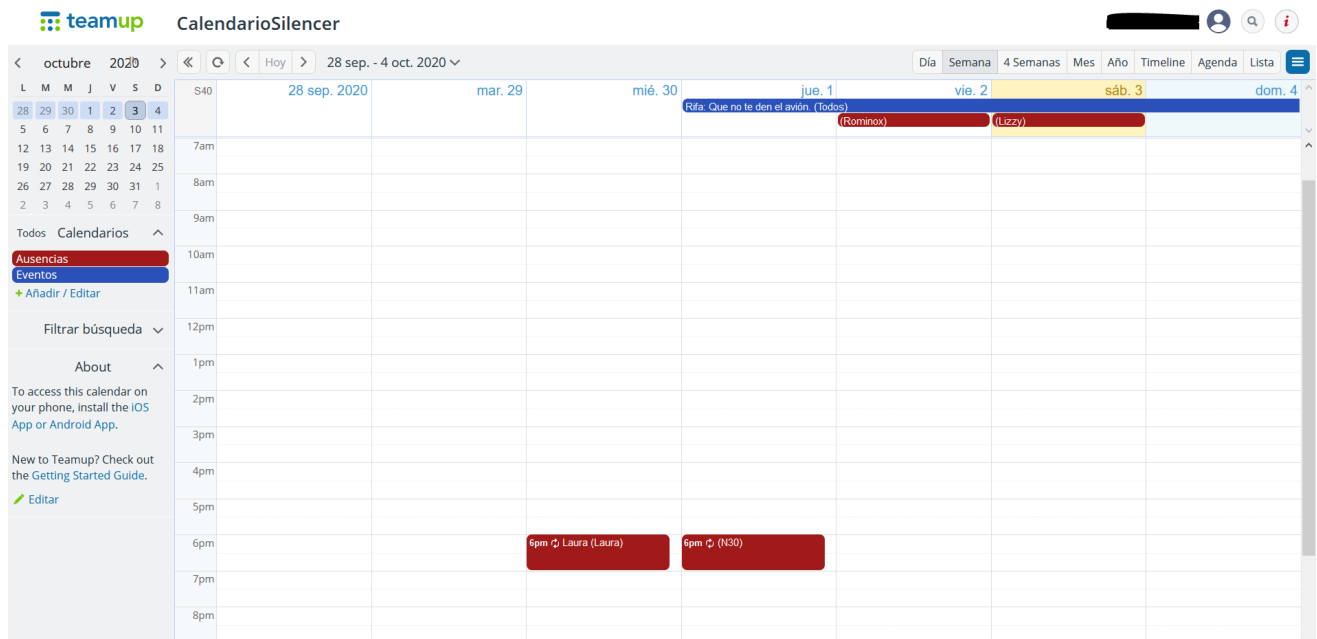


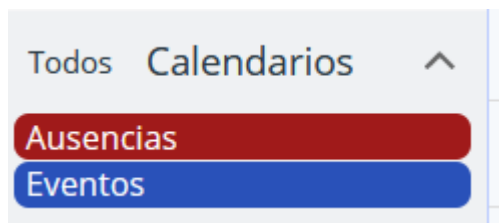
Guia de Calendario Silencer

Entrar al link que les dio en el Discord

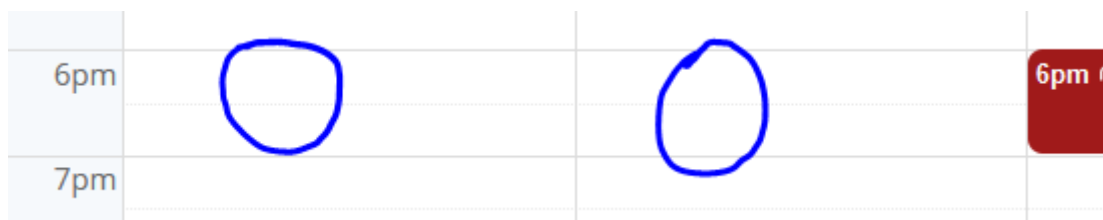
La pantalla principal se ve así:



A la izquierda estan nuestros dos tipos de calendarios: eventos y ausencias:



Para poner una ausencia hagan click en el area del calendario:



Les abra una pantalla donde deberan llenar algunos datos:

N30

Desde

02/10/2020

6:00 PM

Hasta

02/10/2020

7:00 PM

✓ Guardar

⚙ Opciones

→ ☐ Todo el día

→ ☐ Se repite

🔔 Recordatorios

0 activos

☰ Calendario

Selecciona o escribe

👤 Quién

📍 Dónde

[Mostrar en el mapa](#)

📄 Descripción

Su nombre va en el nombre del evento. pongan la fecha o si es todo el dia tambien se puede, la verdad no hay mucha diferencia ya que las batallas son solamente una vez al día.

Si es una ausencia que se repite, como su día de descanso o algun dia que saben no podran asistir pueden ponerla que **se repite**:

☒ Se repite Semanalmente el viernes]

Diariamente Lun-Vie **Semanalmente** Mensualmente

Anualmente

Repetir cada semana empezando el 02/10/2020

el ☐ lun. ☐ mar. ☐ mié. ☐ jue. ☒ vie. ☐ sáb. ☐ dom.

y continúa para siempre

Finalizado Zona Horaria: America/Mexico_City

En todo caso recuerden ponerle que es para el calendario de ausencias:

☰ Calendario

Selecciona o escribe

Quién **Ausencias**

Eventos

📍 Dónde Mostrar en el mapa

Pueden ver en el calendario que el evento se agregó correctamente:

6pm ↻ Laura (Laura)

6pm ↻ (N30)

Laura

mié. 30 sep. 2020, 6:00pm - 7:00pm

Calendario: Ausencias

Quién: Laura