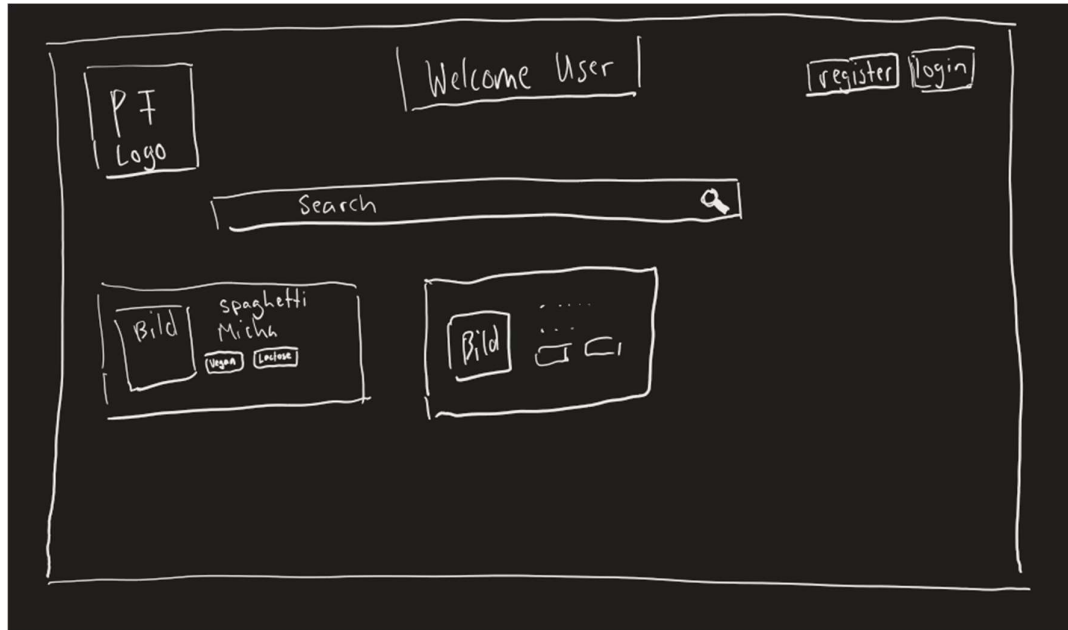
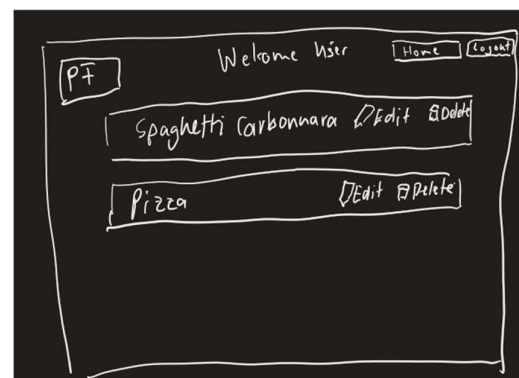


Modul 133 Pinterfood

Scratch

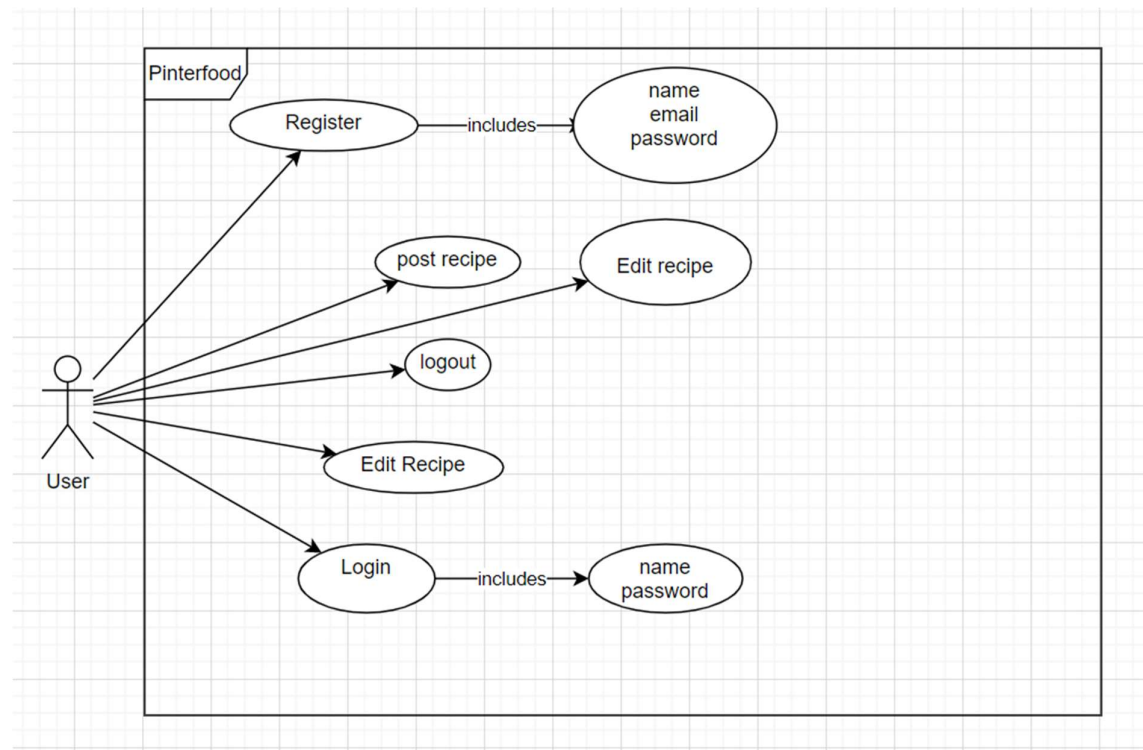


Auf unserer Hauptseite kann mal als User die erstellten Rezepte anschauen. Man sieht mit welchem User man eingeloggt ist und kann nach verschiedenen Rezepten suchen. Ausserdem gibt es die Möglichkeit falls man nicht angemeldet ist sich anzumelden oder falls man noch kein Account hat einen zu erstellen. Natürlich gibt es auch ein Button bei welchem man ein neues Rezept erstellen kann.



Hier sieht man noch die verschiedenen Scratch von den Funktionen manage Recipe und create User.

Use Case



Testprotokoll Pinterfood:

Autor: Micha Baumann, Thierry Pfister

Geprüfte SW-Version: Pinterfood

Testgruppe1 register User

<i>Testfall</i>	<i>Menü/Eingabe</i>	<i>Erwartetes Resultat</i>	<i>Tatsächliches Resultat</i>	<i>OK/NOK</i>
1	User: a	Invalid User	Invalid User	OK
2	User: Micha	Correct	Correct	OK
3	Mail: asd	Invalid Mail	Invalid Mail	OK
4	Mail: micha.baumann@gmx.ch	Correct	Correct	OK
5	Password: 123	Invalid Password	Invalid Password	OK
6	Password: 123456	Correct	Correct	OK
7	Submit	Created User	Created User	OK

Testgruppe2 Post Recipe

<i>Testfall</i>	<i>Menü/Eingabe</i>	<i>Erwartetes Resultat</i>	<i>Tatsächliches Resultat</i>	<i>OK/NOK</i>
1	Name: Spaghetti	Correct	Correct	OK
2	Consideration: Vegan	Correct	Correct	OK
3	Image: food.png	Correct	Correct	OK
4	Image: doc.docx	Invalid Image	Invalid Image	OK

Testgruppe3 Edit Recipe

<i>Testfall</i>	<i>Menü/Eingabe</i>	<i>Erwartetes Resultat</i>	<i>Tatsächliches Resultat</i>	<i>OK/NOK</i>
1	Edit: name	Correct	Correct	OK
2	Delete: Spaghetti	Deleted	Deleted	OK

Testgruppe4 Login

<i>Testfall</i>	<i>Menü/Eingabe</i>	<i>Erwartetes Resultat</i>	<i>Tatsächliches Resultat</i>	<i>OK/NOK</i>
1	Mail: mch@gmx.ch	Correct	Correct	OK
2	Mail: 12	Invalid	Invalid	OK
3	Password: 123456	Correct	Correct	OK
4	Password: q12	Invalid Password	Invalid Password	OK

Testgruppe2 Post Recipe

<i>Testfall</i>	<i>Menü/Eingabe</i>	<i>Erwartetes Resultat</i>	<i>Tatsächliches Resultat</i>	<i>OK/NOK</i>
1	Search: Spaghetti	Recipe Spaghetti	Recipe Spaghetti	OK
2	Search: ueue	No recipe found	No recipe found	OK

Lieferung: akzeptiert / nicht akzeptiert

Der Prüfer

Pfister Thierry, Baumann Micha

05.03.2022 – 10.05.2022

Reflektion

Wir sind mit unserem End-Produkt sehr zufrieden.

Bis wir unsere Laravel Umgebung aufgesetzt haben, mussten wir zwar einige Videos und php.ini Files durcharbeiten. Als wir es jedoch verstanden haben, hat es uns immer mehr Spass gemacht unser Projekt umzusetzen. Anfangs haben wir uns verschieden Scratches gezeichnet, um uns ein Bild vom End-Produkt verschaffen zu können. Ausserdem haben wir uns in einem ERM die mögliche Datenbank Struktur einmal aufgezeichnet und festgehalten. Dabei haben wir die Aufgaben untereinander aufgeteilt. Uns haben die Diagramme sehr gut geholfen, damit wir sehen oder schneller herleiten können, welche Klassen, Methoden usw. benötigt werden. Programmiert haben wir grösstenteils zusammen, da wir in der Laravel Umgebung noch frisch sind und uns so die gegenseitige Unterstützung bieten konnten. Es war vielleicht ein bisschen weniger effizient, jedoch war der Lerneffekt dadurch sehr hoch und wir konnten viele neue Dinge kennenlernen, ausprobieren und neues Lernen-

Mit der Zusammenarbeit sind wir beide auch zufrieden. Der Austausch war immer gut und bei Problemen oder Unklarheiten konnten wir einander gut aushelfen. Uns hat es beiden sehr viel Spass gemacht und wir können uns in Zukunft eine weitere Zusammenarbeit vorstellen.

Modul 133 Rückmeldung

Insgesamt sind wir mit dem Modul sehr zufrieden. Wir konnten viele neue Details zu den verschiedenen Layers erfahren und anwenden. Das Mini-Projekt hat uns dabei am besten gefallen. Wir konnten dort unseren Vorstellungen freien Lauf lassen. Dort haben wir nämlich auch Laravel besser kennengelernt.

Die Abwechslung von Theorie und Praxis finden wir sehr gut getroffen, da es uns nie langweilig wurde, wir jedoch auch nie einen zu grossen Stress hatten.

Für die Zukunft würden wir an diesem Modul nichts Aussergewöhnliches ändern, da wir zufrieden mit dem Ablauf waren.