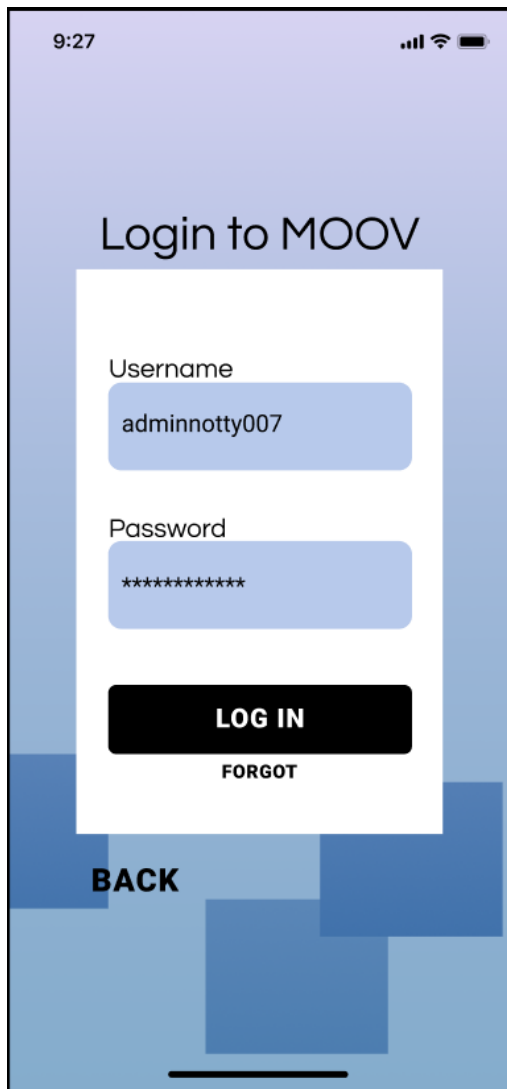


ADMIN LOOK IN MOOV APPLICATION



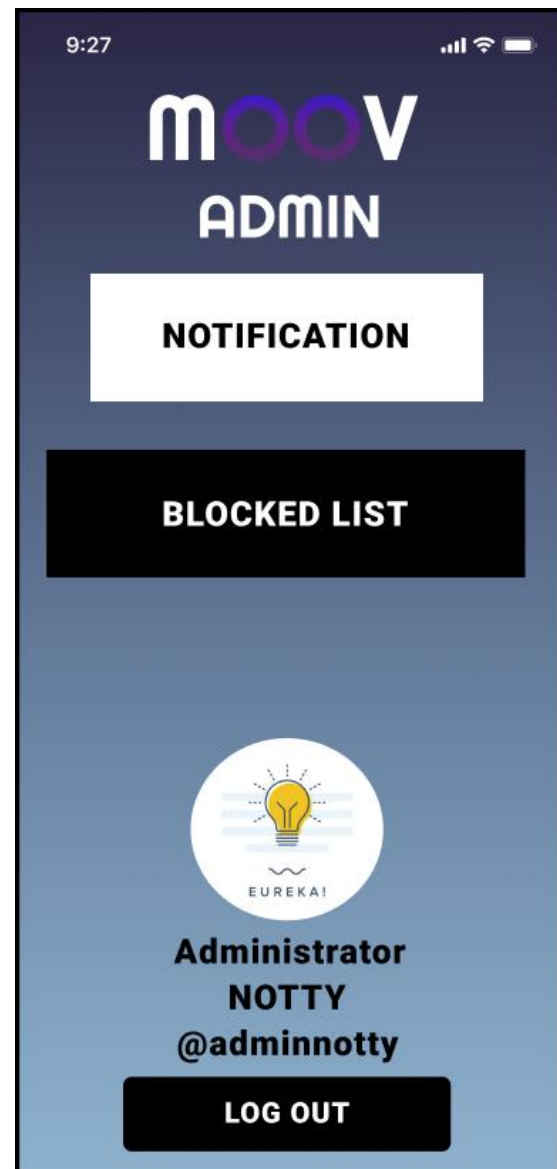
1.COVER – ปก

หน้าแรก จะเป็นหน้าแสดง **Icon** หรือ **Logo** ของตัวแอป โดยเมื่อผู้ใช้เป็น แอดมิน (**Admin**) จะไม่สามารถลงทะเบียนเพื่อเข้าใช้งานโหมดแอดมินได้ เพราะแอดมินจะมีรหัสเป็นของตัวเองอยู่แล้ว จึงสามารถ **Login** ได้เลย



2.Log-in Admin

แอดมินสามารถใช้หน้าล็อกอินเดียวกับ User ได้เลย เพียงแต่รหัสแอดมินจะเข้าสู่โหมดแอดมินโดยอัตโนมัติ



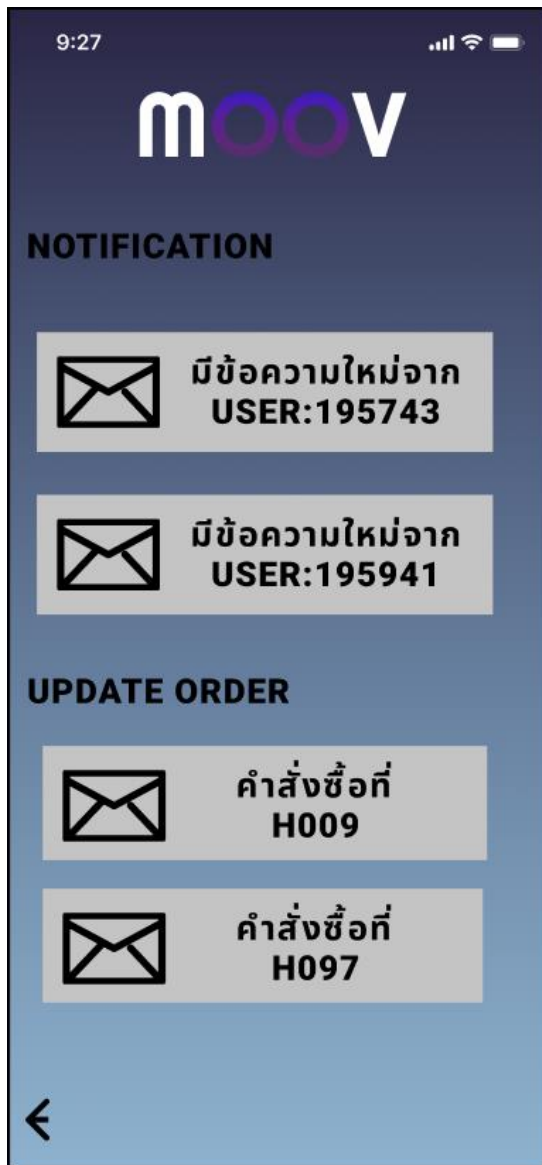
3.Admin HOME

หน้าเมนหลักสำหรับการจัดการของแอดมินเพื่อเข้าใช้งานระบบต่างๆ เมื่อ กด

Notification จะไปข้อที่ 4

Blocked List จะไปข้อที่ 7

กดตรงรูป จะไปข้อที่ 9



4.Notification

หน้าต่างแจ้งเตือน สำหรับข้อความจาก
ผู้ใช้ และ คำสั่งการจองของ ผู้ใช้ สำหรับ
ไว้ใช้ในการตรวจสอบ ความผิดพลาด

หากทำการกดข้อความ จะแสดงหน้าต่าง
ของข้อความนั้นๆ

เช่นกดที่ ข้อความจาก User:195941

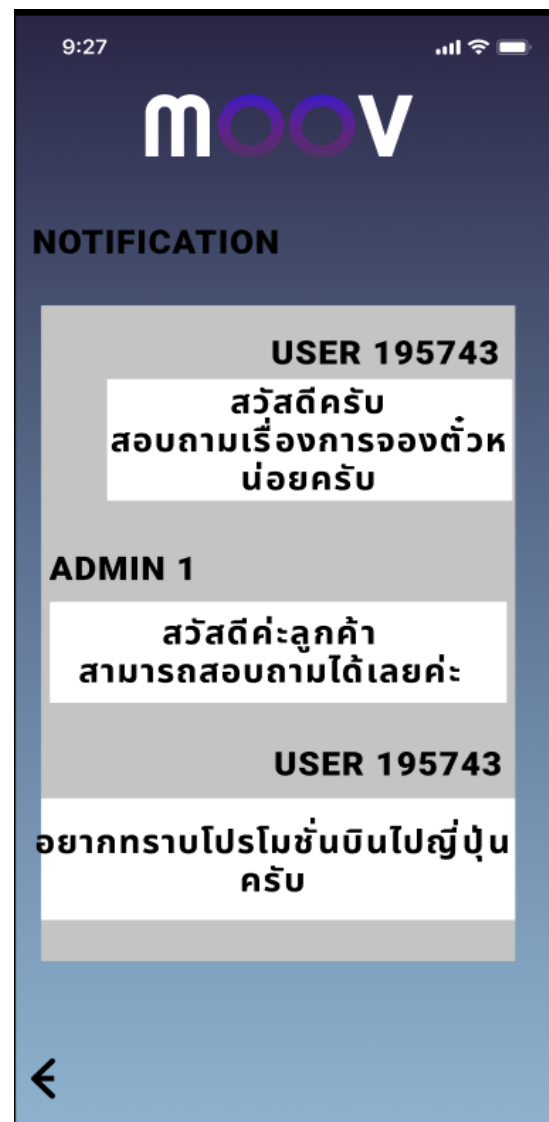
จะเข้าไปหน้าต่าง ข้อที่ 5

หากกดคำสั่งซื้อที่ : H009

จะไปหน้าต่าง ข้อที่ 6

5.Notification จาก User

จะแสดงหน้าต่างสนทนาระหว่างแอดมินกับผู้ใช้ได้ ในกรณีผู้ใช้ประสบปัญหาต่างๆ



9:27

moov

UPDATE ORDER

คำสั่งซื้อที่
H009

Time

Air Asia



26/07/2020

X5 995

10:40 AM

CNX-BKK

First Class 2A

10.40A
M

01h
20m

12.00P
M

Chiang-Mai
Bangkok

-

Name

Polamat Hamnoy

No.479521F

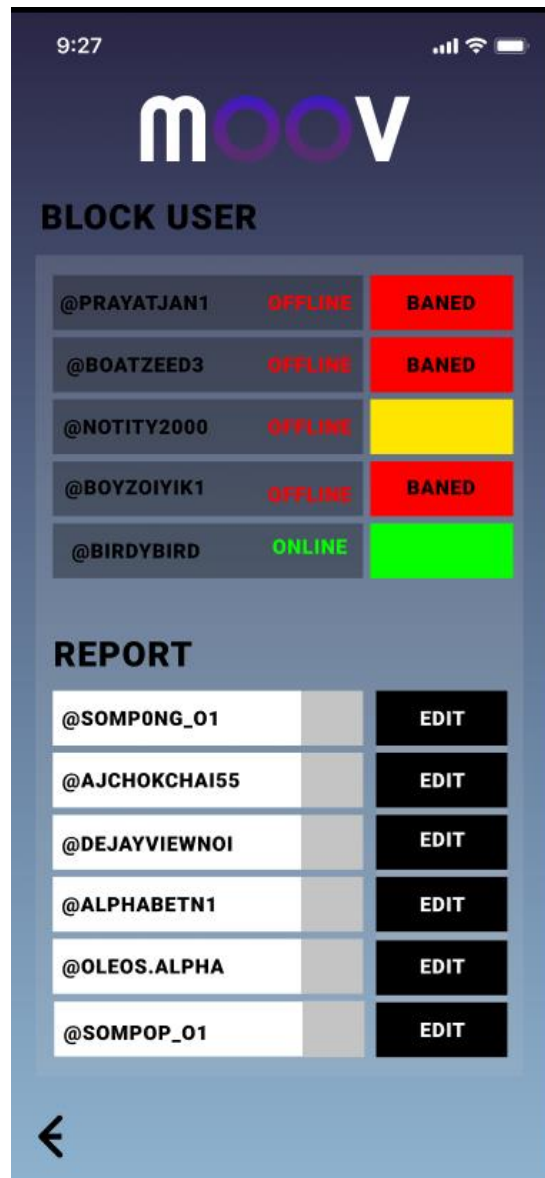
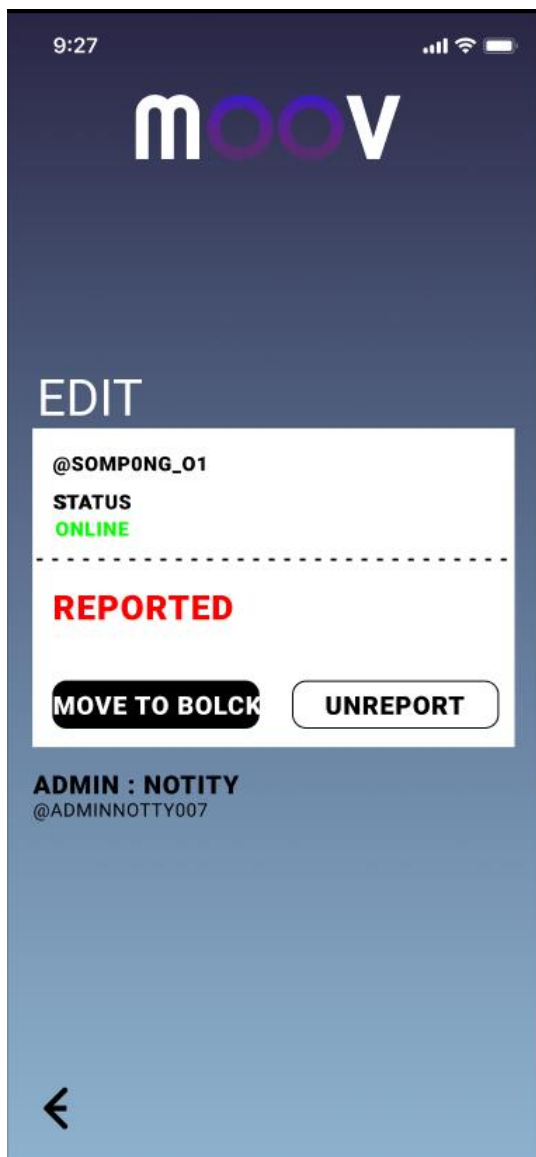
←

6.User Order ของผู้ใช้

ใช้สำหรับการตรวจสอบเมื่อเกิดความ
ผิดพลาดทั้งของระบบและของผู้ใช้

7. Blocked User

หน้าต่างแสดงรายชื่อของผู้ใช้ที่ทำการใช้แอปอย่างไม่เหมาะสม
และผู้ใช้ที่ถูกรีพอร์ต



8. Edit User

สำหรับการเปลี่ยนสถานะของผู้ใช้ที่มั่ง
ถูกบล็อกและรายงานโดยแอดแมนพร้อม
ทั้งชื่อของแอดมินผู้ทำการเปลี่ยนสถานะ



9.Admin Profile

แสดงหน้าต่างข้อมูลของแอดมิน ทั้ง
ตำแหน่ง ชื่อ รหัสประจำตัว และ
เบอร์โทรติดต่อ รวมทั้ง เลขประจำ
ตำแหน่งเช่น 3D

รหัสคือ 3 ตำแหน่งคือ
D(developer)