




Нейропрориси

И.И. ПРАВЕДНИКОВА

РАЗВИТИЕ БУКВЕННОГО ВОСПРИЯТИЯ

ЕСЛИ РЕБЕНОК ЗЕРКАЛИТ БУКВЫ ПРИ ПИСЬМЕ

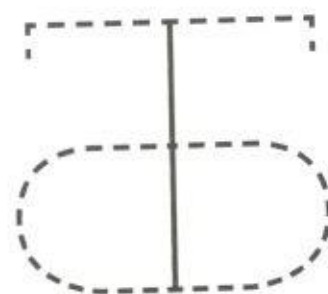
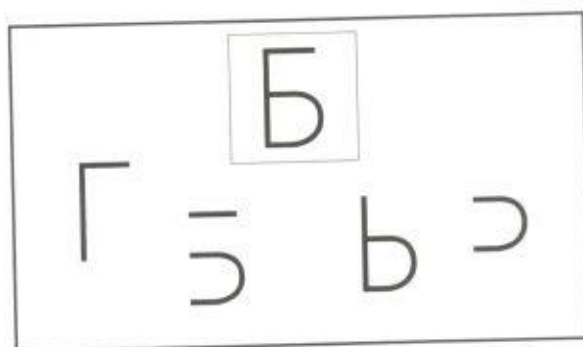


ОТ РАЗРАБОТЧИКА УНИКАЛЬНОЙ
АВТОРСКОЙ МЕТОДИКИ



■ Занятие 1

Допиши в рамочке букву Б до образца. Обведи правильный вариант буквы Б по пунктирным линиям рядом.



Вычеркни букву Б, которая написана неправильно.

Б| Б Б А Б А Б Б Б А А Б Б А Б Б Б А Б

А теперь пропиши букву Б до конца строки.

В тексте некоторые буквы Б написаны неправильно. Найди и вычеркни их. Прочитай текст.

В БЕРЁЗОВОЙ РОЩЕ, НА БЕРЕГУ РЕЧКИ, ЖИЛА БЕЛОЧКА по имени Белла. У белочки был друг заяц-белячок. Они любили сидеть на арёвнышке и наалюдать за бабочками.

Посмотри внимательно на рисунок. Кто спрятался за буквами? Впиши пропущенную букву в слова. Прочитай. Соедини изображение со словом.



_ А Л

_ А Н Т


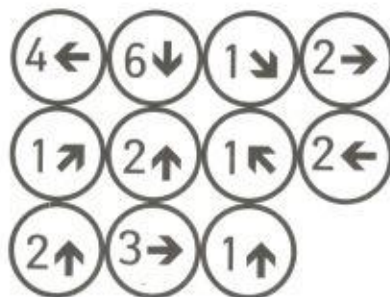
_ У _ Л И К

_ А Р С У К

_ Е Г Е М О Т

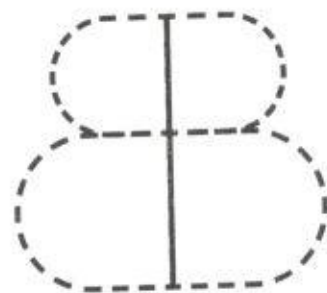
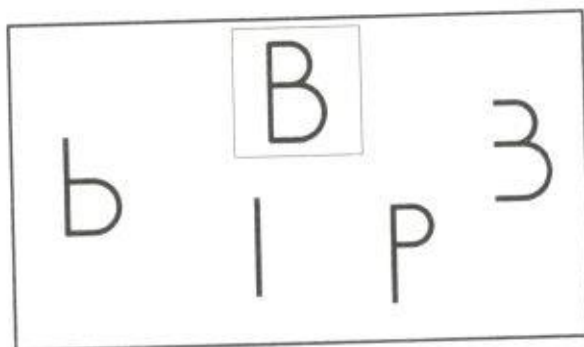
_ О К А Л

Нарисуй, следуя инструкции, графический рисунок. Начиная с обозначенной точки. Что у тебя получилось?



■ Занятие 2

Допиши в рамочке букву В до образца. Обведи правильный вариант буквы В по пунктирным линиям рядом.



Вычеркни букву В, которая написана неправильно.

В| в в в в в в в в в в в в в в в в в в в

А теперь пропиши букву В до конца строки.

В тексте некоторые буквы В написаны неправильно. Найди и вычеркни их. Прочитай текст.

Вечером я вагон поезда номер восемь сели два волнистых попугайчика. Они поехали в гости к воровью. В подарок попугайчики купили ему вязаные варежки и вкусное вишнёвое варенье.

Посмотри внимательно на рисунок. Кто спрятался за буквами? Впиши пропущенную букву в словах. Прочитай. Соедини изображение со словом.



_ ОДА

_ ОЛК

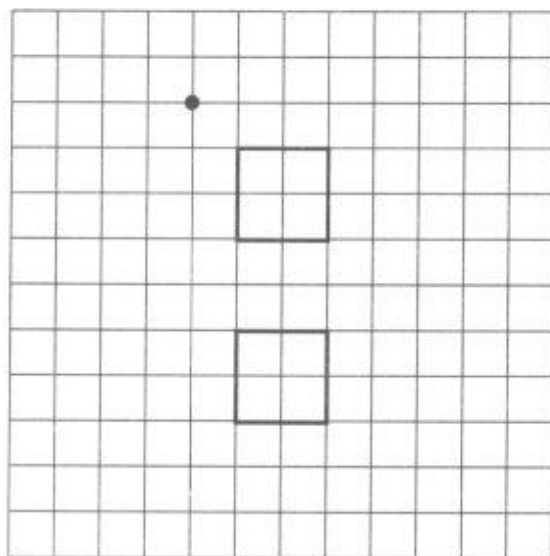
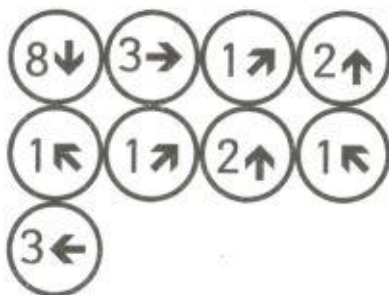
_ ЕТЕР

_ ОЛНА

_ ОРОНА

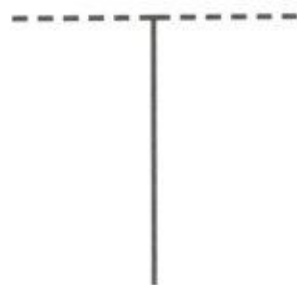
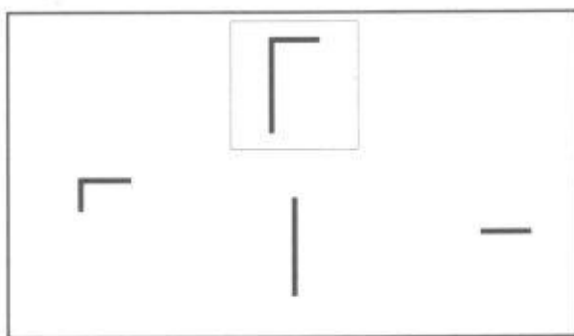
_ ИНОГРАД

Нарисуй, следуя инструкции, графический рисунок. Начинай с обозначенной точки. Что у тебя получилось?



■ Занятие 3

Допиши в рамочке букву Г до образца. Обведи правильный вариант буквы Г по пунктирным линиям рядом.



Вычеркни букву Г, которая написана неправильно.

Г Г Г Г Г Г Г Г Г Г Г Г Г Г Г Г Г Г Г Г

А теперь пропиши букву Г до конца строки.

В тексте некоторые буквы Г написаны неправильно. Найди и вычеркни их. Прочитай текст.

Галка принесла в гнездо своим галчатам вкусную грушу. Галчата томонили и щебетали на всю округу. Они никак не могли поделить грушу между собой.

Посмотри внимательно на рисунок. Кто спрятался за буквами? Впиши пропущенную букву в слова. Прочитай. Соедини изображение со словом.



_ УСЬ

_ РИБ



_ АМАК

_ АЗОН

_ АЛСТУК

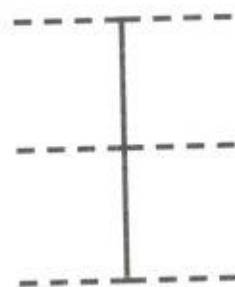
_ ВОЗДИКА

Нарисуй, следуя инструкции, графический рисунок. Начинай с обозначенной точки. Что у тебя получилось?



■ Занятие 4

Допиши в рамочке букву Е до образца. Обведи правильный вариант буквы Е по пунктирным линиям рядом.



Вычеркни букву Е, которая написана неправильно.

Е| Е Е Э Е Э Э Е Э Е Е Е Э Э Е Э Е Э

А теперь пропиши букву Е до конца строки.

В тексте некоторые буквы Е написаны неправильно. Найди и вычеркни их. Прочитай текст.

В лесу под большой злью жил енот по имени Ерофей. Он был большой лакомка. Енот Эрофей очень любил орехи и жёлуди. Енот был весёлый и нзугомонный. Настоящая эгоза.

Посмотри внимательно на рисунок. Кто спрятался за буквами? Впиши пропущенную букву в словах. Прочитай. Соедини изображение со словом.



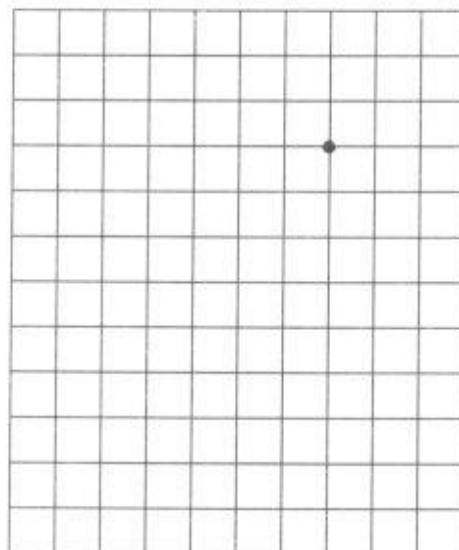
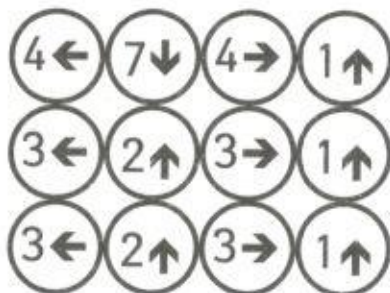
_ л ь

п _ нь

_ д и н о р о г

_ ж _ в и к а

Нарисуй, следуя инструкции, графический рисунок. Начинай с обозначенной точки. Что у тебя получилось?



■ Занятие 5

Допиши в рамочке букву Ё до образца. Обведи правильный вариант буквы Ё по пунктирным линиям рядом.



Вычеркни букву Ё, которая написана неправильно.

Ё| Ё Ё Э Ё Ё Э Ё Э Э Ё Ё Э Ё Э Э Ё Э Ё

А теперь пропиши букву Ё до конца строки.

В тексте некоторые буквы Ё написаны неправильно. Найди и вычеркни их. Прочитай текст.

Однажды ёжик шёл по лесу и нашёл под зелёной ёлочкой гриб. Это был подберёзовик. Обрадовался эжик. Взял гриб и понёс в своё жильё.

Посмотри внимательно на рисунок. Кто спрятался за буквами? Впиши пропущенную букву в словах. Прочитай. Соедини изображение со словом.



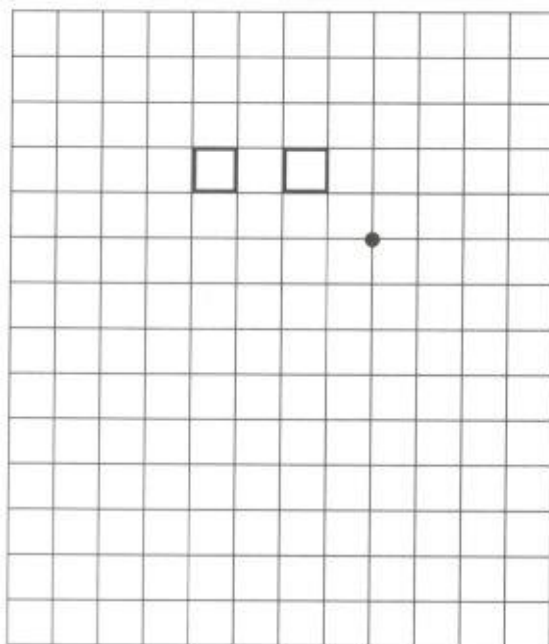
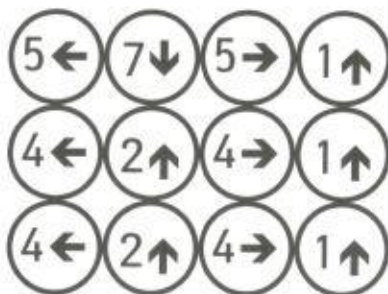
_ ЖИК

_ РШ

_ ЛКА

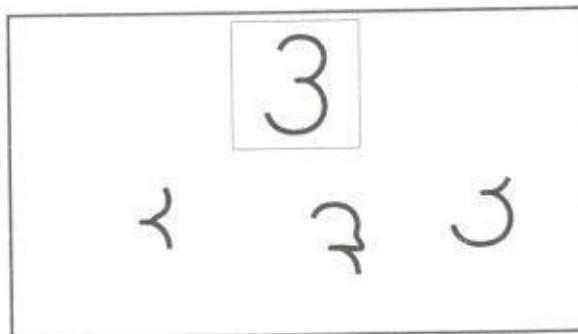
ПОДБЕР _ ЗОВИК

Нарисуй, следуя инструкции, графический рисунок. Начинай с обозначенной точки. Что у тебя получилось?



■ Занятие 6

Допиши в рамочке букву 3 до образца. Обведи правильный вариант буквы 3 по пунктирным линиям рядом.



Вычеркни букву 3, которая написана неправильно.

З | з з з з з з з з з з з з з з з з з з з

А теперь пропиши букву 3 до конца строки.

В тексте некоторые буквы 3 написаны неправильно. Найди и вычеркни их. Прочитай текст.

Пришла весна. Заевенели ручьи. На земле про-
клюнулись первые цветы. Забавные яйчата уселись на
зелёной лужайке погреться под тёплым солнышком.

Посмотри внимательно на рисунок. Кто спрятался за буквами? Впиши пропущенную букву в словах. Прочитай. Соедини изображение со словом.



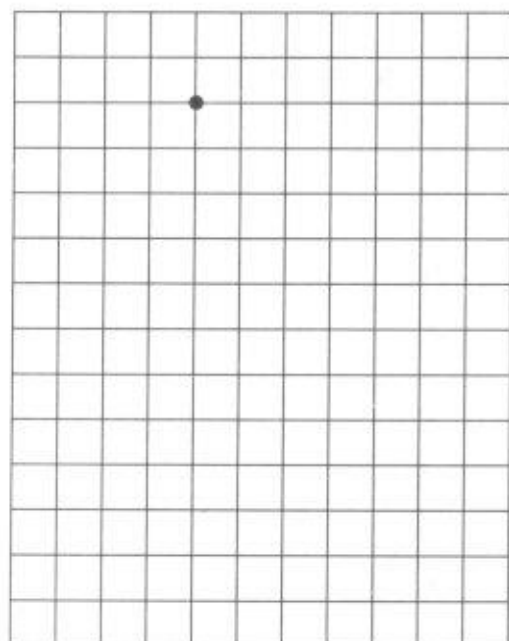

_ ВЕ _ ДА

_ АЯЦ

_ ЕРКАЛО

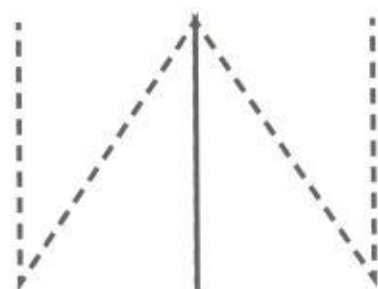
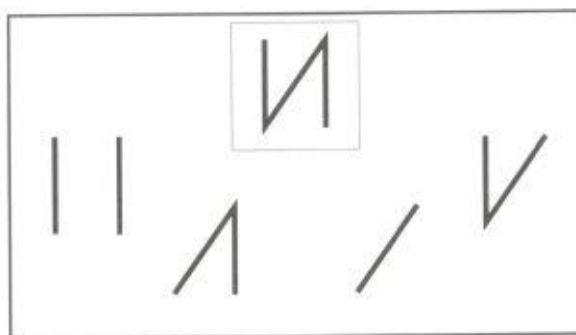
_ ЕМЛЯНИКА

Нарисуй, следуя инструкции, графический рисунок. Начиная с обозначенной точки. Что у тебя получилось?



■ Занятие 7


Допиши в рамочке букву И до образца. Обведи правильный вариант буквы И по пунктирным линиям рядом.



|| Вычеркни букву И, которая написана неправильно.

И | И И И И Н И Н Н И И Н И И И Н И И

А теперь пропиши букву И до конца строки.

 В тексте некоторые буквы И написаны неправильно. Найди и вычеркни их. Прочитай текст.

Девочка Инна вышивает на ткани избушку и индюка. Инна вышивает цветными нитками и длинной иглой. Изображение получается очень красивым.

Посмотри внимательно на рисунок. Кто спрятался за буквами? Впиши пропущенную букву в слова. Прочитай. Соедини изображение со словом.



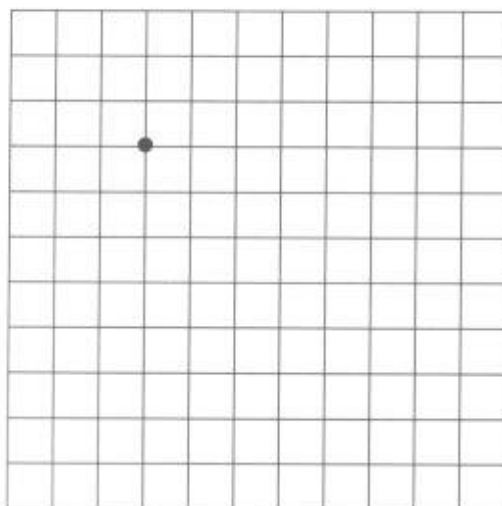

_ ДОЛ

_ СКРА

_ НДЕЕЦ

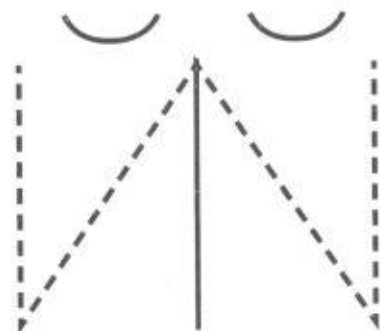
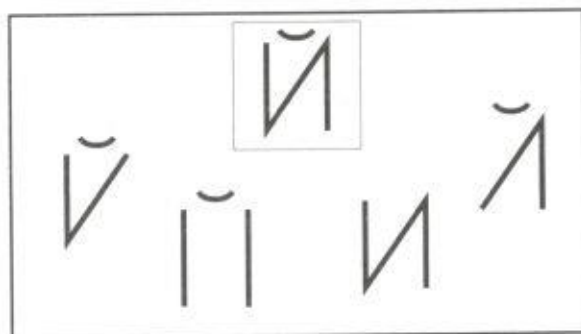
_ ЗГОРОДЬ

Нарисуй, следуя инструкции, графический рисунок. Начинай с обозначенной точки. Что у тебя получилось?



■ Занятие 8

Допиши в рамочке букву Й до образца. Обведи правильный вариант буквы Й по пунктирным линиям рядом.



Вычеркни букву Й, которая написана неправильно.

Й| Й Й Й Й Й Й Й Й Й Й Й Й Й Й Й Й Й Й

А теперь пропиши букву Й до конца строки.

В тексте некоторые буквы Й написаны неправильно. Найди и вычеркни их. Прочитай текст.

Мама приготовила дочке завтрак перед школой.
Дочка съела вкусный йогурт из айвы и яйцо. По-
том мама налила ей чай из большого чайника.

Посмотри внимательно на рисунок. Кто спрятался за буквами? Впиши пропущенную букву в словах. Прочитай. Соедини изображение со словом.



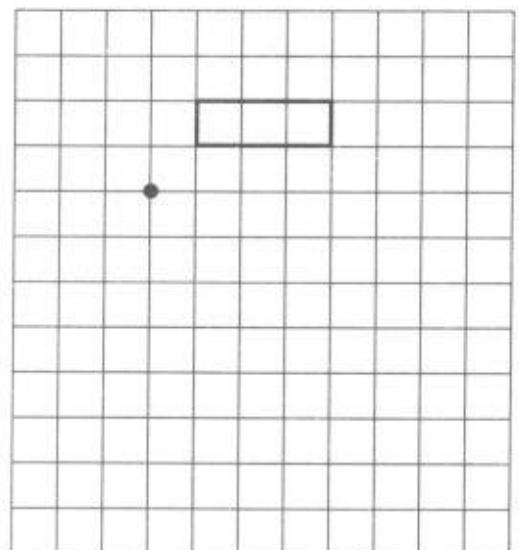

_ О Г

_ О Д

Б А С С Е _ Н


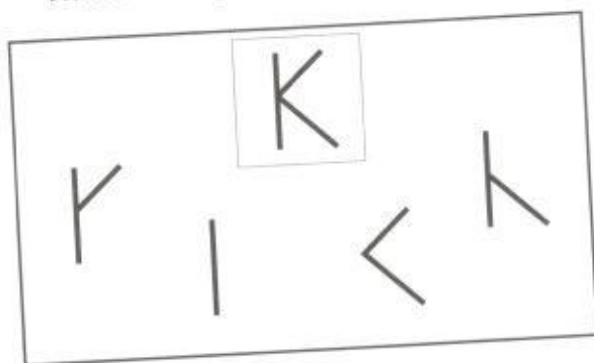
М А _ К А

Нарисуй, следуя инструкции, графический рисунок. Начинай с обозначенной точки. Что у тебя получилось?



■ Занятие 9

Допиши в рамочке букву К до образца. Обведи правильный вариант буквы К по пунктирным линиям рядом.



Вычеркни букву К, которая написана неправильно.

К| К К Ж Ж К Ж К К К Ж К Ж К К Ж Ж К

А теперь пропиши букву К до конца строки.

В тексте некоторые буквы К написаны неправильно. Найди и вычеркни их. Прочитай текст.

У Коли жошка родила котят. Котята были маленьгие, как пушистые комочки. Жоля кормил кошку кусочками колбасы и поил вкусным молоком.

Посмотри внимательно на рисунок. Кто спрятался за буквами? Впиши пропущенную букву в словах. Прочитай. Соедини изображение со словом.



А _ УЛА

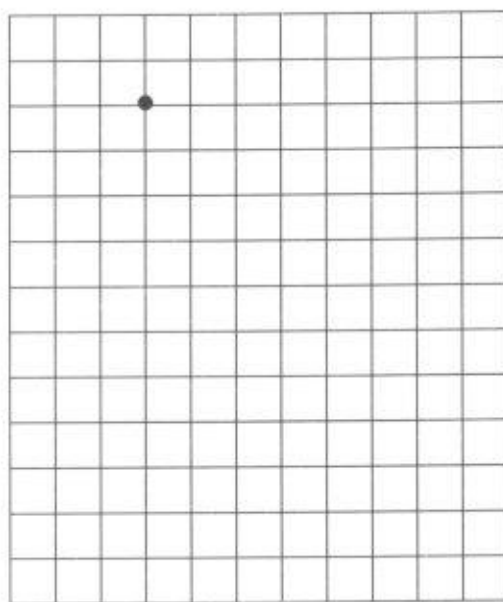
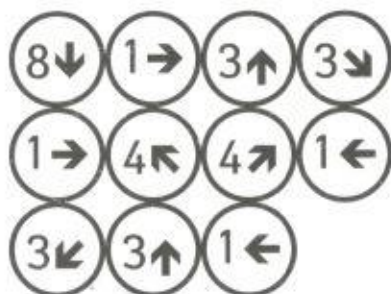
_ ОВЁР

_ УБИК

_ ОШКА

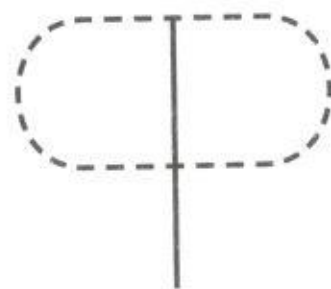
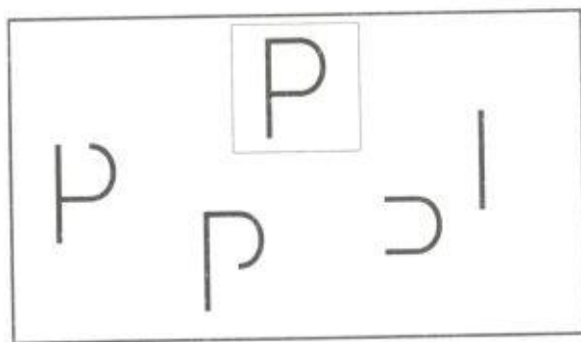
_ АРТИНА

Нарисуй, следуя инструкции, графический рисунок. Начиная с обозначенной точки. Что у тебя получилось?



■ Занятие 10


Допиши в рамочке букву Р до образца. Обведи правильный вариант буквы Р по пунктирным линиям рядом.



|| Вычеркни букву Р, которая написана неправильно.

P | q p p q p q q p p p q p q p q p p q

А теперь пропиши букву Р до конца строки.

 В тексте некоторые буквы Р написаны неправильно. Найди и вычеркни их. Прочитай текст.

Недалеко от деревни, в бечёзовой роще, протекает река. В чеке водится много раков и пескарей. На берегу реки много чыбаков с удочками. Они ловят рыбу.

Посмотри внимательно на рисунок. Кто спрятался за буквами? Впиши пропущенную букву в словах. Прочитай. Соедини изображение со словом.



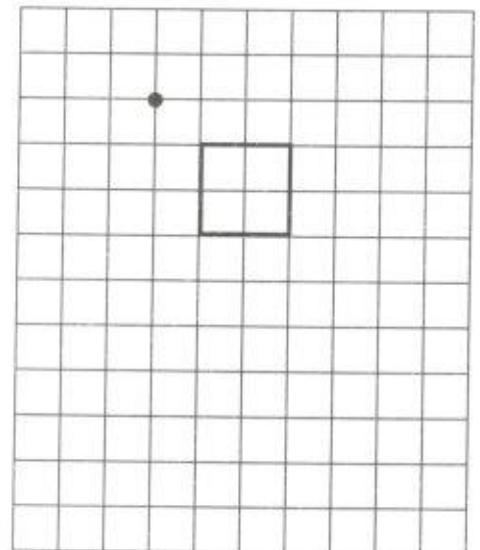
_ ОЗА

СБ _ УЯ

_ ЫЦА _ Ъ

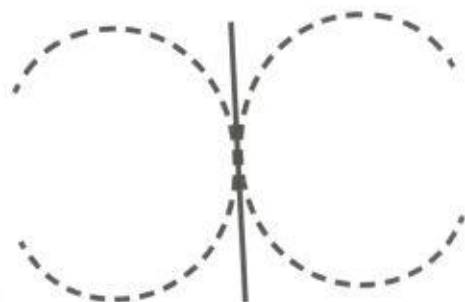
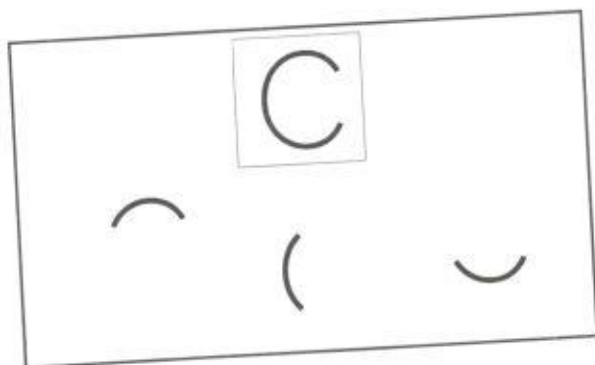
Д _ АКОН

Нарисуй, следуя инструкции, графический рисунок. Начинай с обозначенной точки. Что у тебя получилось?



■ Занятие 11

Допиши в рамочке букву С до образца. Обведи правильный вариант буквы С по пунктирным линиям рядом.



Вычеркни букву С, которая написана неправильно.

С| Э Э С Э С С С Э С Э С С Э С С Э Э

А теперь пропиши букву С до конца строки.

В тексте некоторые буквы С написаны неправильно. Найди и вычеркни их. Прочитай текст.

За ночь выпало много снега. Саша со своей собакой Жучкой катается на санках с горки. Собака весело скачет и ловит снежинки.

Посмотри внимательно на рисунок. Кто спрятался за буквами? Впиши пропущенную букву в слова. Прочитай. Соедини изображение со словом.





_ ЛОН

_ ТРАУ _

_ ОЛНЦЕ

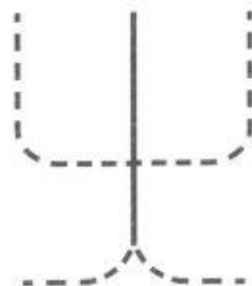

_ АВАННА

Нарисуй, следуя инструкции, графический рисунок. Начиная с обозначенной точки. Что у тебя получилось?



■ Занятие 12

Допиши в рамочке букву У до образца. Обведи правильный вариант буквы У по пунктирным линиям рядом.



Вычеркни букву У, которая написана неправильно.

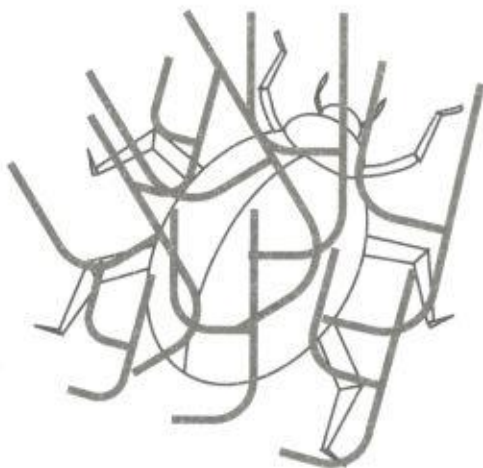
У| У У У У У У У У У У У У У У У У У У

А теперь пропиши букву У до конца строки.

В тексте некоторые буквы У написаны неправильно. Найди и вычеркни их. Прочитай текст.

Ульяна на уроке рисования нарисовала утёнка и лягушонка. А Наум нарисовал петуха и улитку. Учительница была довольна рисунками ребят.

Посмотри внимательно на рисунок. Кто спрятался за буквами? Впиши пропущенную букву в слова. Прочитай. Соедини изображение со словом.



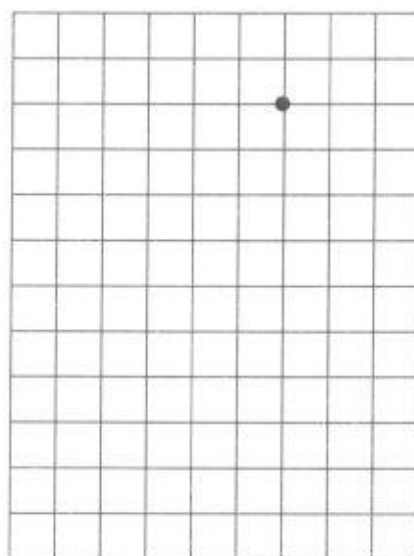
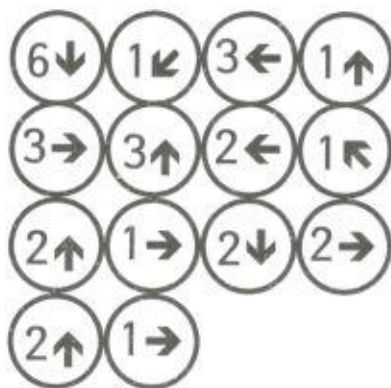
Ж _ К

С _ К

_ ДАВ

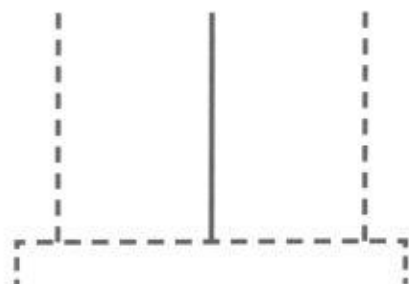
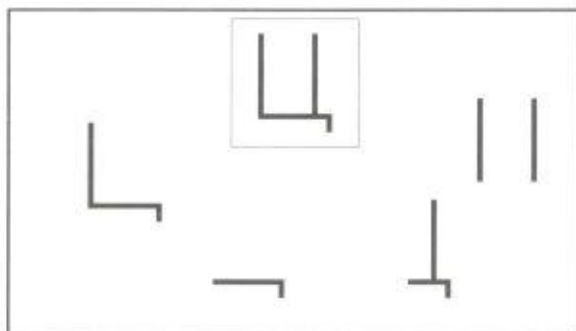
ДЖ _ НГЛИ

Нарисуй, следуя инструкции, графический рисунок. Начиная с обозначенной точки. Что у тебя получилось?



■ Занятие 13

Допиши в рамочке букву Ц до образца. Обведи правильный вариант буквы Ц по пунктирным линиям рядом.



Вычеркни букву Ц, которая написана неправильно.

Ц Ц Ц Ц Ц Ц Ц Ц Ц Ц Ц Ц Ц Ц Ц Ц Ц Ц Ц Ц

А теперь пропиши букву Ц до конца строки.

В тексте некоторые буквы Ц написаны неправильно. Найди и вычеркни их. Прочитай текст.

Под крыльдом, возле акадии, курица гуляет с дыплятами. Цыплята пьют из лужицы, которую нагрело яркое солнце.

Посмотри внимательно на рисунок. Кто спрятался за буквами? Впиши пропущенную букву в слова. Прочитай. Соедини изображение со словом.



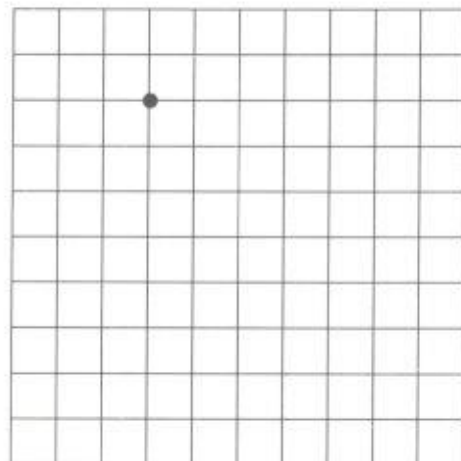
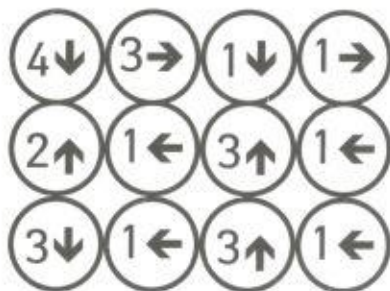
ЗАЯ _

ПТИ _ А

_ АРЕВНА

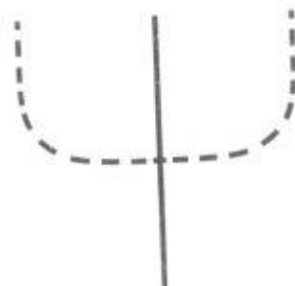
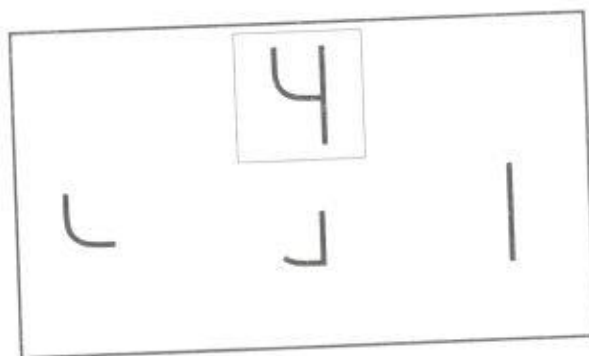
_ АПЛЯ

Нарисуй, следуя инструкции, графический рисунок. Начинай с обозначенной точки. Что у тебя получилось?



■ Занятие 14

Допиши в рамочке букву Ч до образца. Обведи правильный вариант буквы Ч по пунктирным линиям рядом.



Вычеркни букву Ч, которая написана неправильно.

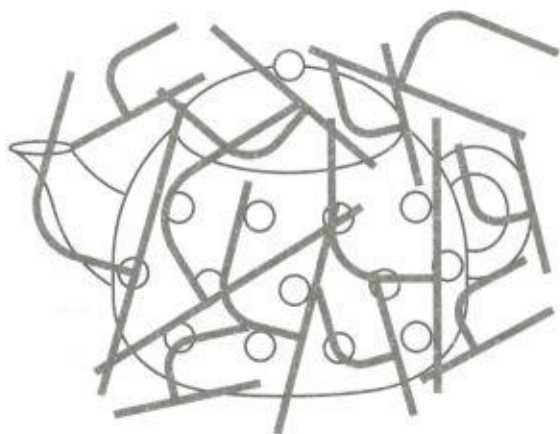
Ч Ч Ч Р Ч Ч Р Р Ч Р Ч Р Ч Ч Р Р Ч Ч

А теперь пропиши букву Ч до конца строки.

В тексте некоторые буквы Ч написаны неправильно. Найди и вычеркни их. Прочитай текст.

В РАЩЕ ЛЕСА МЫ НАШЛИ ЧИЖА. У ПТИРКИ БЫЛО
ПОВРЕЖДЕНО КРЫЛО. РИЖ ЖИЛ У НАС РЕТЫРЕ МЕСЯЦА.
МЫ КОРМИЛИ ПТИЧКУ СЕМЕНАМИ ОДУВАНРИКА.

\\ Посмотри внимательно на рисунок. Кто спрятался за буквами? Впиши пропущенную букву в словах. Прочитай. Соедини изображение со словом.




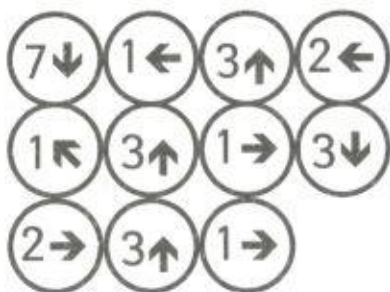
_ АЙ

_ АСЫ

_ ЕРТЁЖ

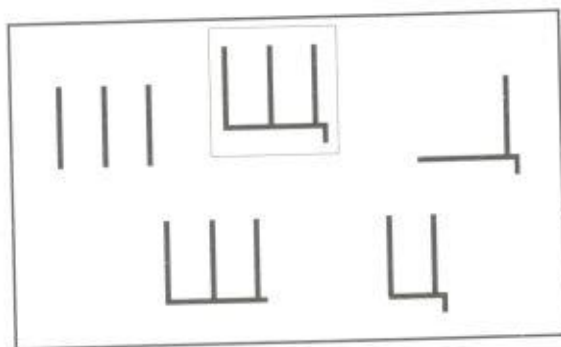
_ АЙНИК

\\ Нарисуй, следуя инструкции, графический рисунок. Начиная с обозначенной точки. Что у тебя получилось?



■ Занятие 15

Допиши в рамочке букву Щ до образца. Обведи правильный вариант буквы Щ по пунктирным линиям рядом.



Вычеркни букву Щ, которая написана неправильно.

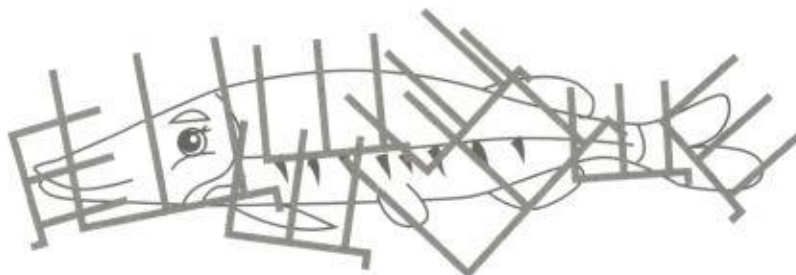
Щ Щ Ш Ш Щ Щ Ш Щ Щ Ш Ш Щ Щ Ш Щ

А теперь пропиши букву Щ до конца строки.

В тексте некоторые буквы Щ написаны неправильно. Найди и вычеркни их. Прочитай текст.

Щенок, шурясь на солнце, грыз щётку. Вдруг он услышал шорох. На камне сидела ящерица. Шенок ошетинился и кинулся на ящерицу. Ящерица юркнула в заросли дикого плюша.

Посмотри внимательно на рисунок. Кто спрятался за буквами? Впиши пропущенную букву в слова. Прочитай. Соедини изображение со словом.



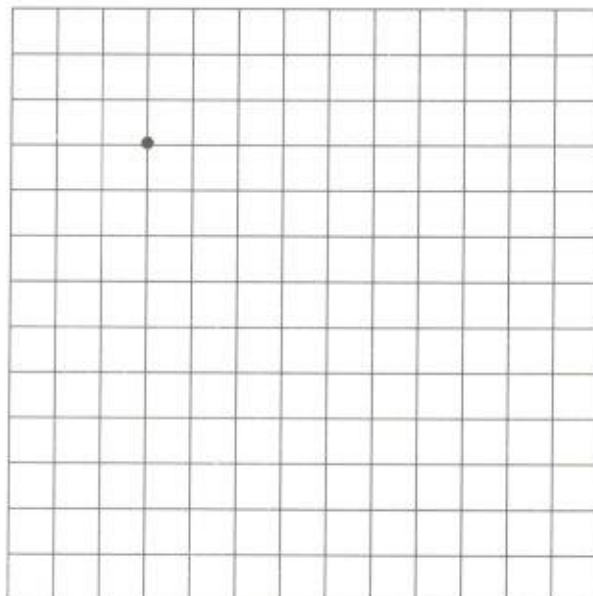

ПО _ А

КЛЕ _

_ ЕГОЛ

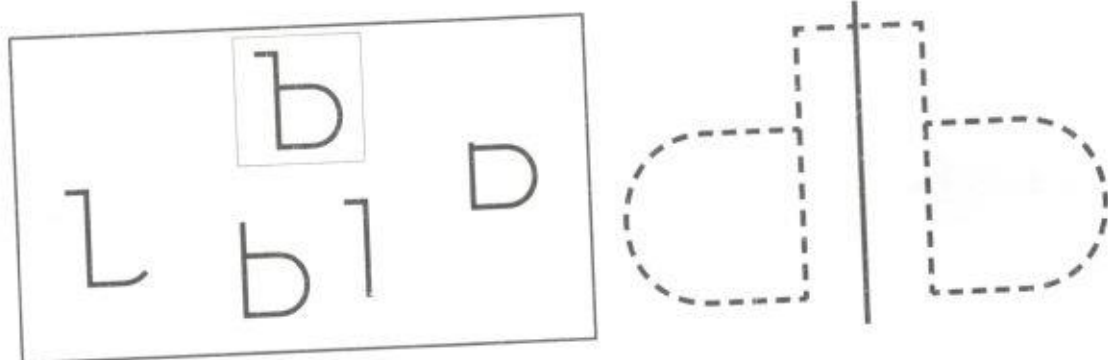
_ УКА

Нарисуй, следуя инструкции, графический рисунок. Начиная с обозначенной точки. Что у тебя получилось?



■ Занятие 16

\\ Дopiши в рамочке букву Ъ до образца. Обведи правильный вариант буквы Ъ по пунктирным линиям рядом.



\\ Вычеркни букву Ъ, которая написана неправильно.

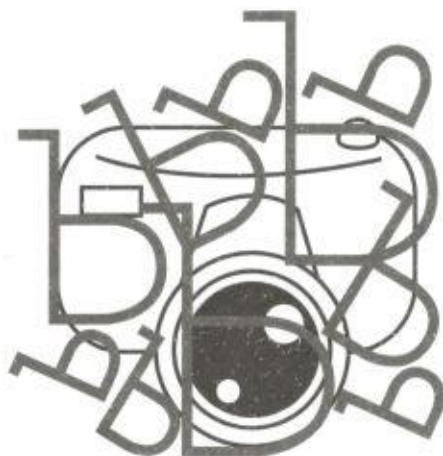
Ь| Ъ Ъ Ъ Ъ Ъ Ъ Ъ Ъ Ъ Ъ Ъ Ъ Ъ Ъ Ъ Ъ

А теперь пропиши букву Ъ до конца строки.

\\ В тексте некоторые буквы Ъ написаны неправильно. Найди и вычеркни их. Прочитай текст.

Возле подъезда, на доске с объявлениями, сидела стайка воробьёв. Они сгёжились от холода. Дети насыпали им зёрна. Птички сгели всё без остатка. Помогайте птицам зимой!

Посмотри внимательно на рисунок. Кто спрятался за буквами? Впиши пропущенную букву в словах. Прочитай. Соедини изображение со словом.

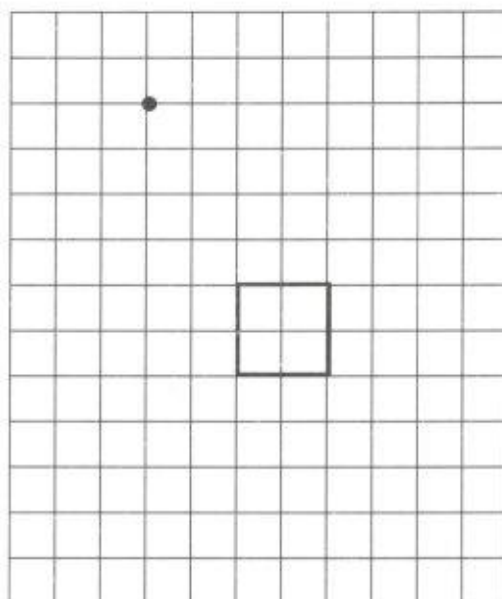
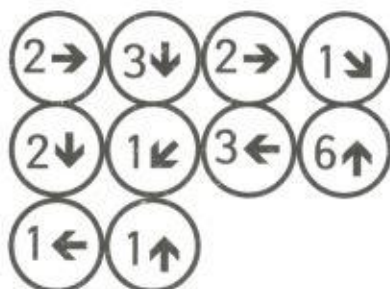


ПОД_ЁМ

С_ЁМКА



ФОТООБ_ЕКТИВ

Нарисуй, следуя инструкции, графический рисунок. Начинай с обозначенной точки. Что у тебя получилось?



■ Занятие 17

\\ Дopiши в рамочке букву Ы до образца. Обведи правильный вариант буквы Ы по пунктирным линиям рядом.



\\ Вычеркни букву Ы, которая написана неправильно.

Ы| Ы Ы Ы Ы Ы Ы Ы Ы Ы Ы Ы Ы Ы Ы Ы Ы

А теперь пропиши букву Ы до конца строки.

\\ В тексте некоторые буквы Ы написаны неправильно. Найди и вычеркни их. Прочитай текст.

Любопытный маленький мышонок учуял запах сыра. Он высунул мордочку из дыры в стене и стал оглядываться. Мама-мышь схватила своего малыша за хвост и оттащила: «Не лезь, глупыш! Это мышеловка».

Посмотри внимательно на рисунок. Кто спрятался за буквами? Впиши пропущенную букву в слова. Прочитай. Соедини изображение со словом.



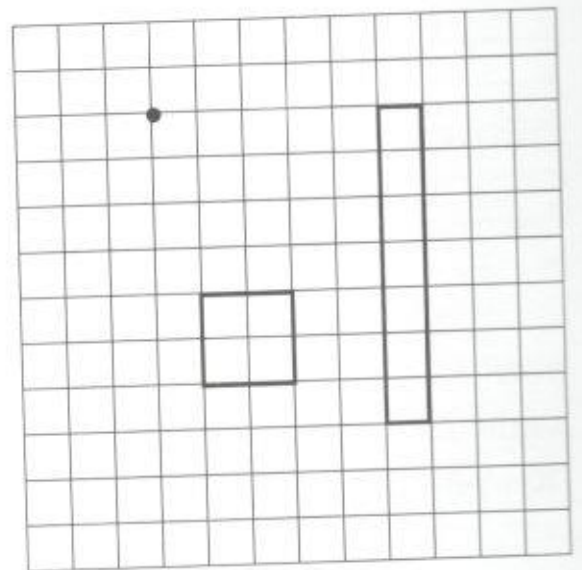
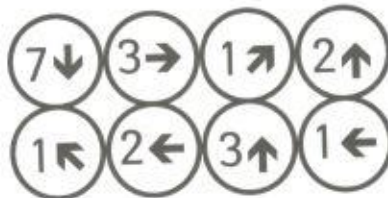
М _ ШЬ

М _ ЛО

БР _ ЗГИ

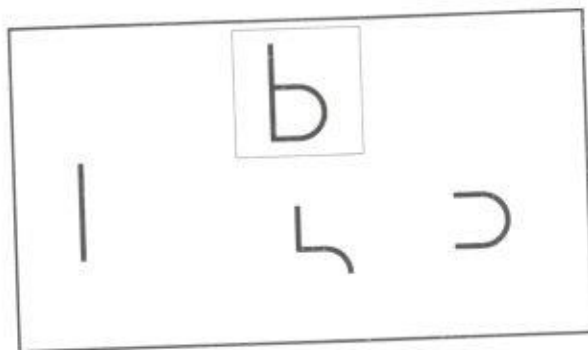
КОР _ ТО

Нарисуй, следуя инструкции, графический рисунок. Начиная с обозначенной точки. Что у тебя получилось?



■ Занятие 18

Допиши в рамочке букву Ъ до образца. Обведи правильный вариант буквы Ъ по пунктирным линиям рядом.



Вычеркни букву Ъ, которая написана неправильно.

Ъ Ъ Ъ Ъ Ъ Ъ Ъ Ъ Ъ Ъ Ъ Ъ Ъ Ъ Ъ Ъ

А теперь пропиши букву Ъ до конца строки.

В тексте некоторые буквы Ъ написаны неправильно. Найди и вычеркни их. Прочитай текст.

У Софии сегодня день рождения. Она с мамой пошла в зоопарк. Вот львица с львёнком, а вот медведь. Чуть подальше, в волчере, обезьяны. Софье понравилось в зоопарке.

Посмотри внимательно на рисунок. Кто спрятался за буквами? Впиши пропущенную букву в словах. Прочитай. Соедини изображение со словом.



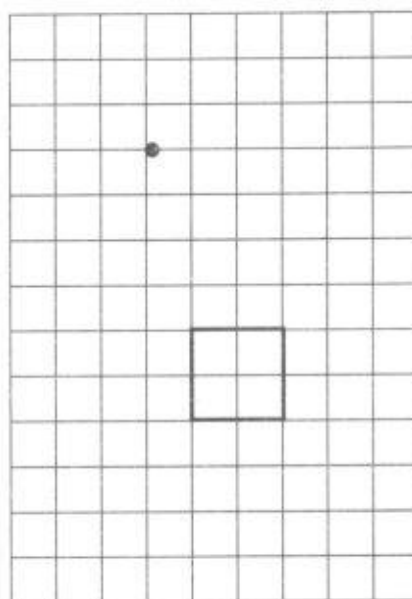
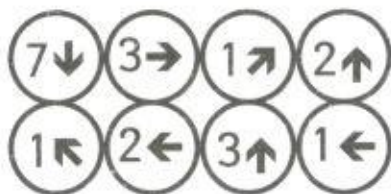
ЛОС _

ПЕН _

ЗВЕР _

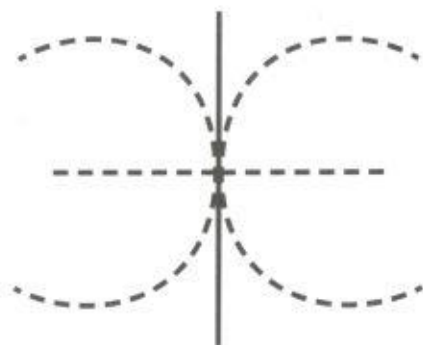

ДЕРЕВ _ Я

Нарисуй, следуя инструкции, графический рисунок. Начинай с обозначенной точки. Что у тебя получилось?



■ Занятие 19

Допиши в рамочке букву Э до образца. Обведи правильный вариант буквы Э по пунктирным линиям рядом.



Вычеркни букву Э, которая написана неправильно.

Э| Э € Э € Э € Э Э Э € Э € € € Э Э €

А теперь пропиши букву Э до конца строки.

В тексте некоторые буквы Э написаны неправильно. Найди и вычеркни их. Прочитай текст.

ЭММА С МАМОЙ ПОЕХАЛИ НА ЕЛЕКТРИЧКЕ К БАБУШКЕ
В ДЕРЕВНЮ. У БАБУШКИ НА ПОДОКОННИКЕ РАСТУТ АЛОЕ И
КАЛАНХОЕ. ОНИ ПРИВЕЗЛИ БАБУШКЕ ВКУСНЫЕ ПИРОЖНЫЕ —
ЕКЛЕРЫ.

Посмотри внимательно на рисунок. Кто спрятался за буквами? Впиши пропущенную букву в слова. Прочитай. Соедини изображение со словом.





_ СКИМО

_ ВЕРЕСТ

_ СКИМОС

КАНО _

Нарисуй, следуя инструкции, графический рисунок. Начинай с обозначенной точки. Что у тебя получилось?



■ Занятие 20


Допиши в рамочке букву Ю до образца. Обведи правильный вариант буквы Ю по пунктирным линиям рядом.



|| Вычеркни букву Ю, которая написана неправильно.


Ю| Ю О Ю О Ю О О Ю Ю Ю О Ю О О

А теперь пропиши букву Ю до конца строки.

 В тексте некоторые буквы Ю написаны неправильно. Найди и вычеркни их. Прочитай текст.

БРАТ И СЕСТРА ЮРА И ОНЛЯ ПОЗАВТРАКАЛИ ПОЛЕЗНЫМИ МОСЛИ С ИЗЮМОМ И КЛЮКВОЙ. А ВЕЧЕРОМ ОНИ С ПАПОЙ ПОЙДУТ СМОТРЕТЬ САЛОТ.

Посмотри внимательно на рисунок. Кто спрятался за буквами? Впиши пропущенную букву в слова. Прочитай. Соедини изображение со словом.



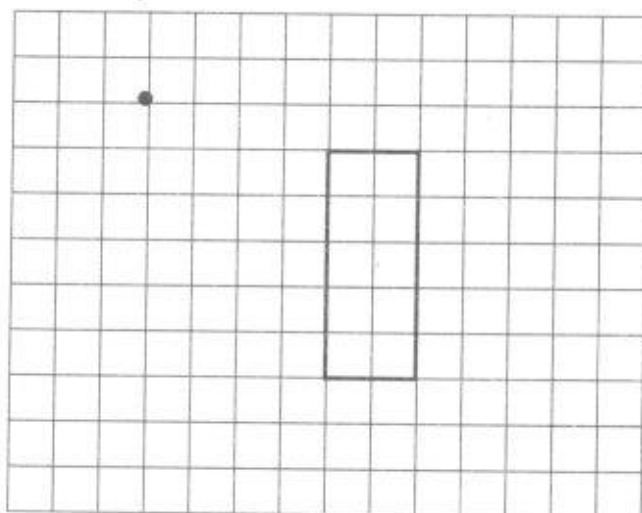

_ НГА

ШЛ _ ПКА

Т _ ЛЕНЬ

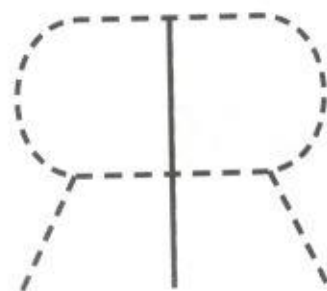
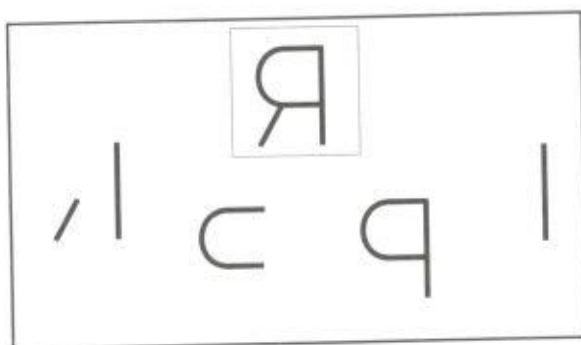
_ ЛА

Нарисуй, следуя инструкции, графический рисунок. Начиная с обозначенной точки. Что у тебя получилось?



■ Занятие 21


Допиши в рамочке букву Я до образца. Обведи правильный вариант буквы Я по пунктирным линиям рядом.



Вычеркни букву Я, которая написана неправильно.

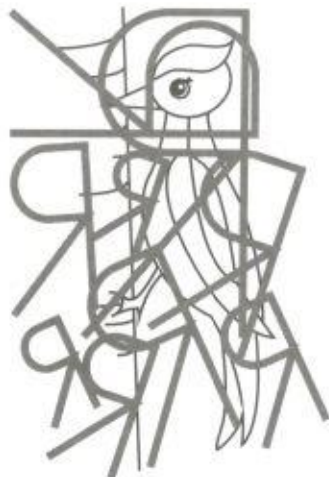
Я Я Я Я Я Я Я Я Я Я Я Я Я Я Я Я Я

А теперь пропиши букву Я до конца строки.

 В тексте некоторые буквы Я написаны неправильно. Найди и вычеркни их. Прочитай текст.

Друзья Яша и Рков играли с мячом на пляже. Вдруг мяч укатился. Ребята стали его искать. Мальчики нашли мяч в кустах. На мяче сидел лягушонок.

Посмотри внимательно на рисунок. Кто спрятался за буквами? Впиши пропущенную букву в словах. Прочитай. Соедини изображение со словом.



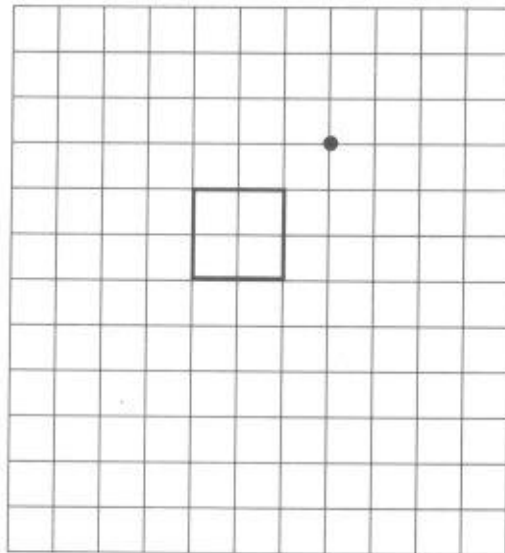

_ БЛОКО

Д _ ТЕЛ

_ БЛОН _


_ ГНЁНОК

Нарисуй, следуя инструкции, графический рисунок. Начинай с обозначенной точки. Что у тебя получилось?

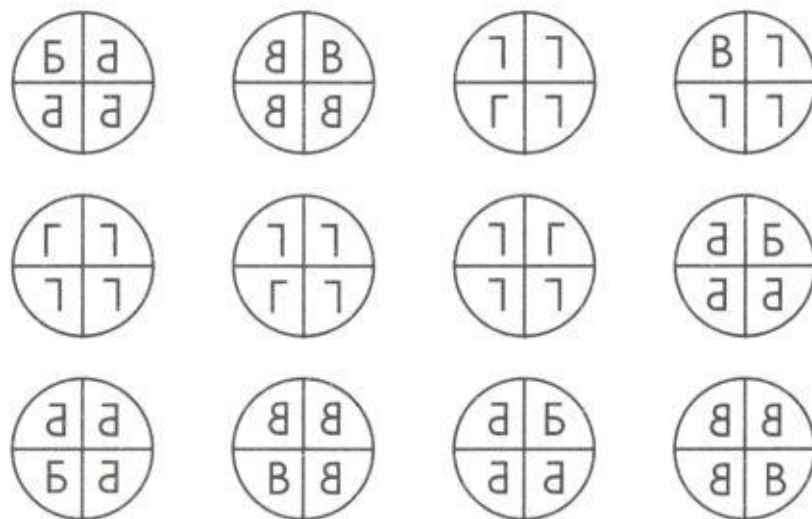


■ Занятие 22

\\ Следуй по маршруту, ориентируясь на правильно написанные буквы, и сможешь помочь бабочке долететь до цветка.



В каждом кружочке написаны буквы. Только одна из них написана правильно. Зачеркни в каждом кружочке буквы, которые написаны неправильно.



Выбери правильный вариант написания буквы в словах, а неправильный зачеркни. Прочитай стихотворение.

За ве^сной, красой природы,

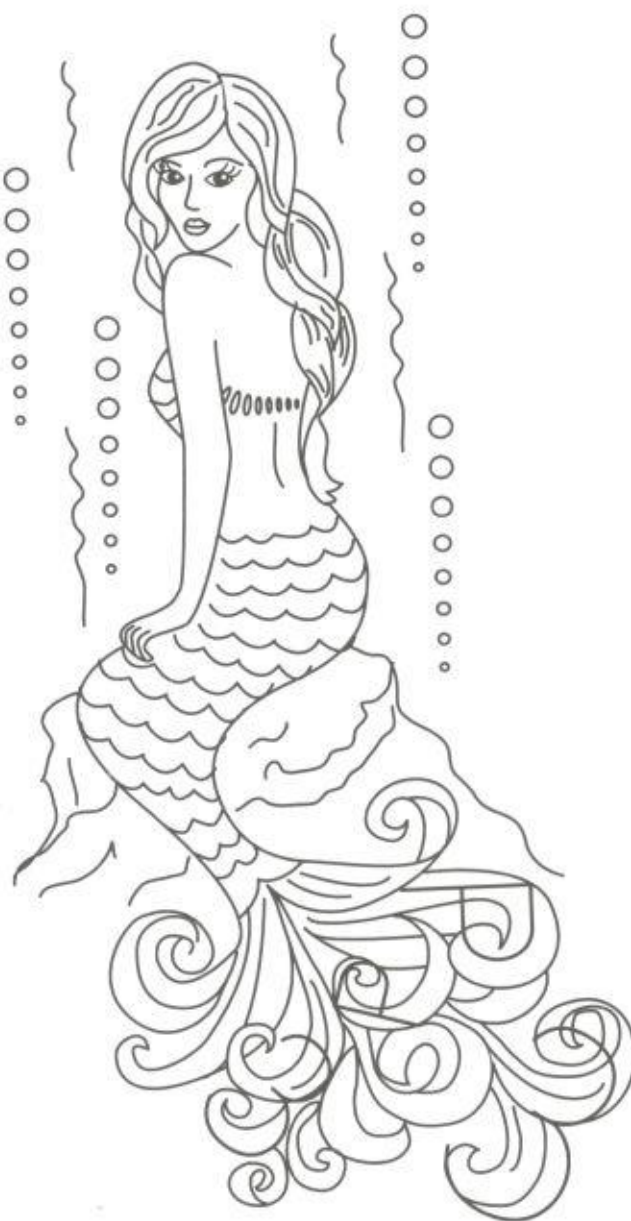
Лето зно^й_нное пройдёт —

И туман и н^е_эпогоды

О^с_эень поздняя н^е_эсёт...

(А. Пушкин)

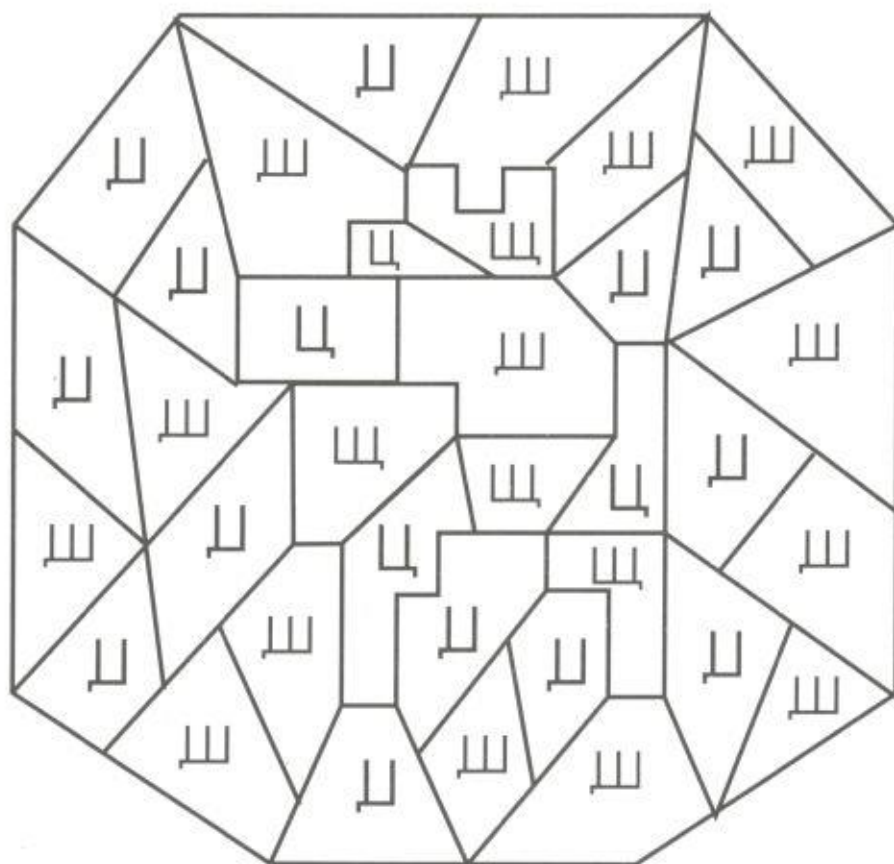
Посмотри внимательно. Какие буквы спрятались в хвосте русалки? Напиши.



■ Занятие 23

\\ Закрась блоки, где буквы написаны правильно.


Что у тебя получилось?



Посмотри. Какие буквы спрятались в хвосте жар-птицы? Напиши.



- Проследи путь по верёвочке. Если выберешь правильный вариант написания буквы, то верёвочка приведёт тебя к зайчику. А если выберешь неправильно написанный вариант, то верёвочка приведёт тебя обратно к букве.



- Выбери правильный вариант написания буквы в словах, а неправильный зачеркни. Прочитай стихотворение.

СТРЕКОТ $\frac{у}{х}$ $\frac{б}{д}$ Я БЕЛОБОКА,

ПОД КАЛИТКОЮ МОЕЙ

СКА $\frac{ч}{р}$ ЕТ ПЁСТРА $\frac{я}{р}$ СОРОКА

И ПРОРО $\frac{ч}{р}$ ИТ МНЕ ГОСТЕЙ.

(А. Пушкин)

■ Занятие 24

Кот Тимофей задумался: пойти ему поспать или сходить на прогулку? Закрась кошачьи следы, где буквы написаны правильно, и узнай, что все-таки решил кот Тимофей.



\\ Вычеркни в наборе букв те буквы, которые написаны неправильно. Из оставшихся букв собери слово. Запиши. Прочитай.

1. ЪЗСОИРТ - _____
2. ТРРАХВА - _____
3. ШВОЕРОИНА - _____
4. ЊЦХИФРА - _____
5. ЁЛЕІКЗА - _____
6. РАТДЮГОНА - _____

\\ Посмотри и назови последовательно каждую букву. Обведи буквы по пунктирным линиям.

Б В Г Е Ё З И Й К Р С
У Ц Ч Щ Ъ Ы Ь Э Ю Я