

Kit boutiques Orange

Juin 2015

**Ne pas imprimer les PDF (ce sont de basses définitions)
Utilisez les fichiers indiqués sous les créations.**

Sommaire

1 Palissade / bâche / stickage vitrine

1.1.1 La boutique est en travaux : réouverture prochaine

1.1.2 La boutique est en travaux : réouverture prochaine + adresse boutique la plus proche

1.2 La boutique ouvre prochainement

1.3 La boutique réouvre ses portes prochainement : indication de l'adresse de la boutique la plus proche

1.4 Une nouvelle boutique qui n'existait pas ouvre prochainement ses portes

1.5.1 La boutique est ou sera ouverte un jour de fermeture habituelle

1.5.2 La boutique est ou sera ouverte à des horaires inhabituels

1.6. La boutique ferme et change d'adresse

1.7.1 La boutique ferme, redirections clients : adresses des boutiques les plus proches + appli «mes boutiques»

1.7.2 Redirections clients : adresses des boutiques les plus proches + appli «mes boutiques»

1.7.3 Redirections clients : appli «mes boutiques»

1.8.1 Offre spéciale pour l'ouverture d'une boutique - exemple 1

1.8.2 Offre spéciale pour l'ouverture d'une boutique - exemple 2

Sommaire (suite)

2 Signalétique

2.1.1 Signalétique : localisation d'une boutique Orange

2.1.2 Signalétique : localisation d'une boutique Orange avec : appli «mes boutiquesOrange» ou adresse de la boutique

3 Invitation

3.1 Invitation pour l'ouverture d'une boutique Orange

4 Sms

4.1 Sms après ouverture d'une boutique pour inviter les clients à s'y rendre

5 Mms

5.1 Mms pour l'ouverture ou la réouverture d'une boutique Orange

6 Emailing

6.1 Emailing «offre spéciale» pour l'ouverture ou la réouverture d'une boutique Orange

7. Leaflet

7.1 Leaflet A5 recto/verso pour l'ouverture d'une boutique Orange avec offre spéciale

7.2 Leaflet A5 recto/verso pour la réouverture d'une boutique Orange avec offre spéciale

1.1.1 La boutique est en travaux : réouverture prochaine



Palissade / bâche / stickage vitrine format horizontal : adapter à la taille de vos supports en conservant les mêmes proportions avec votre imprimeur.

Fichier à utiliser :
travaux_boutique_proche_a3_cmjn_fr.indd



Palissade / bâche / stickage vitrine format vertical : adapter à la taille de vos supports en conservant les mêmes proportions avec votre imprimeur.

Fichier à utiliser :
travaux_boutique_proche_a3_cmjn_fr.indd

1.1.2 La boutique est en travaux : réouverture prochaine + adresse boutique la plus proche



Palissade / bâche / stickage vitrine format horizontal : adapter à la taille de vos supports en conservant les mêmes proportions avec votre imprimeur.

Fichier à utiliser :
travaux_boutique_a3_cmjn_it.indd

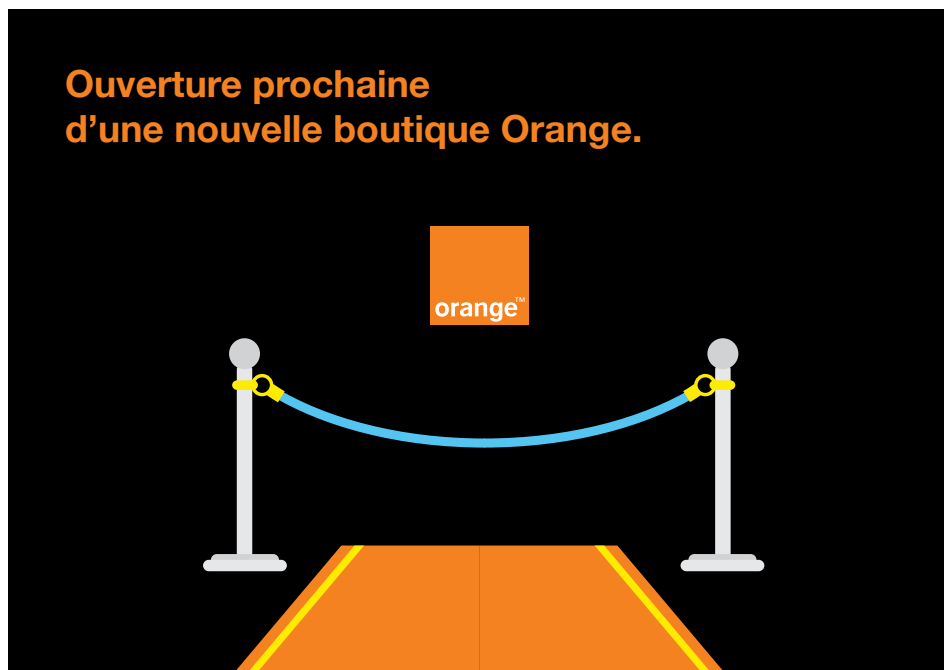
indiquer l'adresse de la boutique



Palissade / bâche / stickage vitrine format vertical : adapter à la taille de vos supports en conservant les mêmes proportions avec votre imprimeur.

Fichier à utiliser :
travaux_boutique_a3_cmjn_fr.indd

1.2 La boutique ouvre prochainement



Palissade / bâche / stickage vitrine format horizontal : adapter à la taille de vos supports en conservant les mêmes proportions avec votre imprimeur.

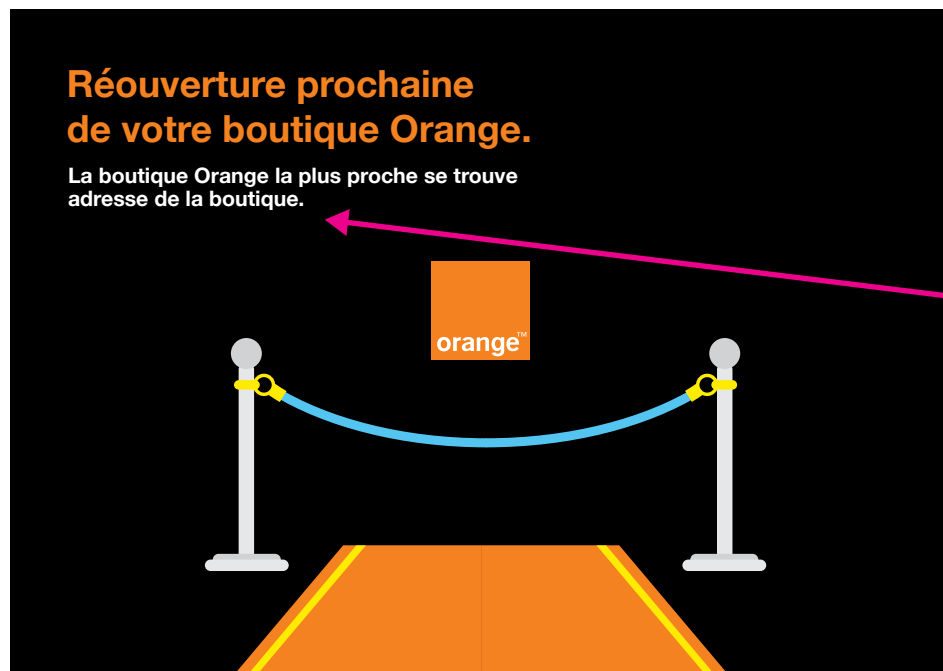
Fichier à utiliser :
ouverture_a3_cmjn_it.indd



Palissade / bâche / stickage vitrine format vertical : adapter à la taille de vos supports en conservant les mêmes proportions avec votre imprimeur.

Fichier à utiliser :
ouverture_a3_cmjn_fr.indd

1.3 La boutique réouvre ses portes prochainement : indication de l'adresse de la boutique la plus proche



Palissade / bâche / stickage vitrine format horizontal : adapter à la taille de vos supports en conservant les mêmes proportions avec votre imprimeur.

Fichier à utiliser :
reouverture_a3_cmjn_it.indd



Palissade / bâche / stickage vitrine format vertical : adapter à la taille de vos supports en conservant les mêmes proportions avec votre imprimeur.

Fichier à utiliser :
reouverture_a3_cmjn_fr.indd

1.4 Une nouvelle boutique qui n'existait pas ouvre prochainement ses portes



Palissade / bâche / stickage vitrine format horizontal : adapter à la taille de vos supports en conservant les mêmes proportions avec votre imprimeur.

Fichier à utiliser :
ouverture_nouvelle_boutique_a3_cmjn_it.indd



Palissade / bâche / stickage vitrine format vertical : adapter à la taille de vos supports en conservant les mêmes proportions avec votre imprimeur.

Fichier à utiliser :
ouverture_nouvelle_boutique_a3_cmjn_fr.indd

1.5.1 La boutique est ou sera ouverte un jour de fermeture habituelle



Palissade / bâche / stickage vitrine format horizontal : adapter à la taille de vos supports en conservant les mêmes proportions avec votre imprimeur.

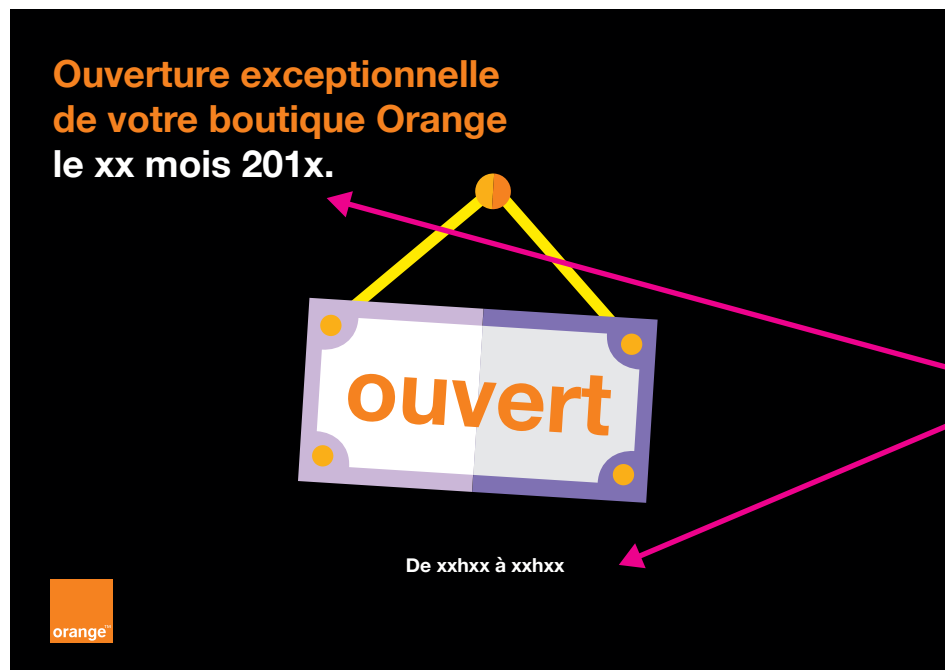
Fichier à utiliser :
ouverture_special_a3_cmjn_it.indd



Palissade / bâche / stickage vitrine format vertical : adapter à la taille de vos supports en conservant les mêmes proportions avec votre imprimeur.

Fichier à utiliser :
ouverture_special_a3_cmjn_fr.indd

1.5.2 La boutique est ou sera ouverte à des horaires inhabituels



Palissade / bâche / stickage vitrine format horizontal : adapter à la taille de vos supports en conservant les mêmes proportions avec votre imprimeur.

Fichier à utiliser :
ouverture_autres_a3_cmjn_it.indd

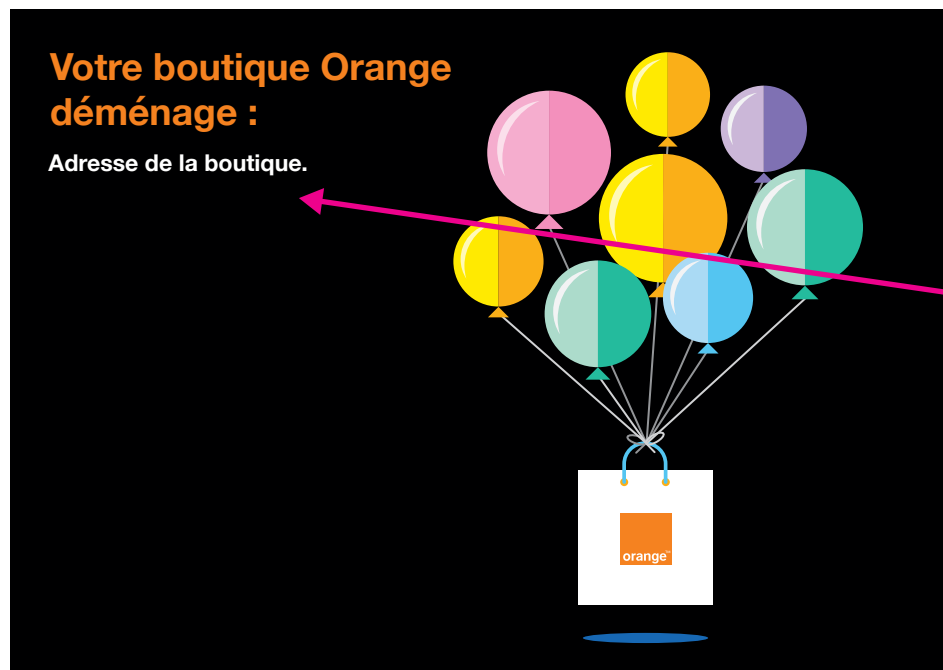


Palissade / bâche / stickage vitrine format vertical : adapter à la taille de vos supports en conservant les mêmes proportions avec votre imprimeur.

Fichier à utiliser :
ouverture_autres_a3_cmjn_fr.indd

mettre la date
et les horaires

1.6 La boutique ferme et change d'adresse



Palissade / bâche / stickage vitrine format horizontal : adapter à la taille de vos supports en conservant les mêmes proportions avec votre imprimeur.

Fichier à utiliser :
relocalisation_a3_cmjn_it.indd



Palissade / bâche / stickage vitrine format vertical : adapter à la taille de vos supports en conservant les mêmes proportions avec votre imprimeur.

Fichier à utiliser :
relocalisation_a3_cmjn_fr.indd

1.7.1 La boutique ferme, redirections clients : adresses des boutiques les plus proches + appli «mes boutiques»



Palissade / bâche / stickage vitrine format horizontal : adapter à la taille de vos supports en conservant les mêmes proportions avec votre imprimeur.

Fichier à utiliser :
fermeture_redirection_appli_a3_it.indd

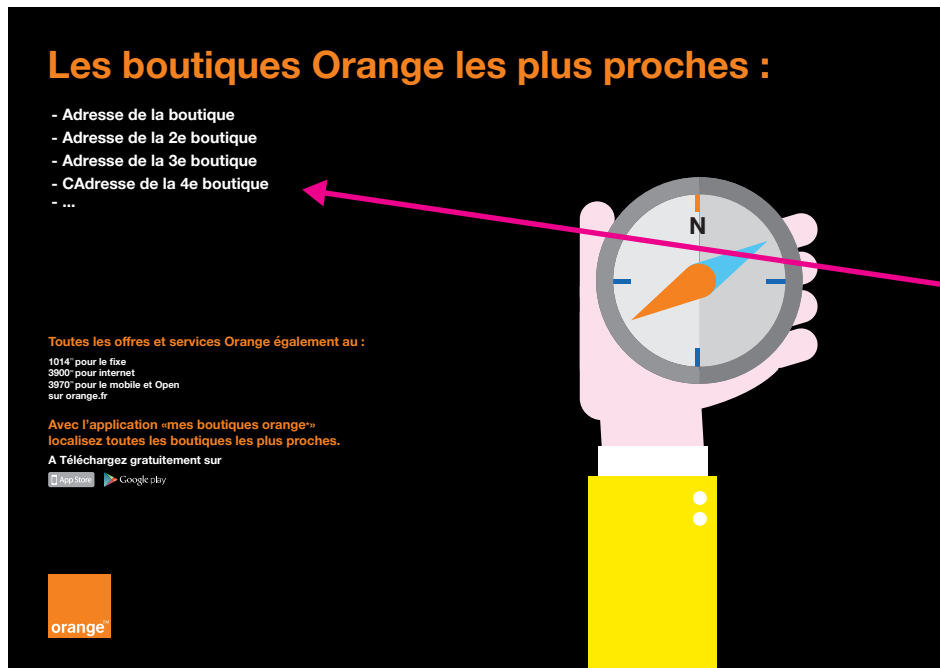


Palissade / bâche / stickage vitrine format vertical : adapter à la taille de vos supports en conservant les mêmes proportions avec votre imprimeur.

Fichier à utiliser :
fermeture_redirection_appli_a3_fr.indd

1.7.2 Redirections clients :

adresses des boutiques les plus proches + appli «mes boutiques»



Palissade / bâche / stickage vitrine format horizontal : adapter à la taille de vos supports en conservant les mêmes proportions avec votre imprimeur.

Fichier à utiliser :
redirection_clients_adresses_appli_a3_it.indd



Palissade / bâche / stickage vitrine format vertical : adapter à la taille de vos supports en conservant les mêmes proportions avec votre imprimeur.

Fichier à utiliser :
redirection_clients_adresses_appli_a3_fr.pdf

1.7.3 Redirections clients : appli «mes boutiques»



Palissade / bâche / stickage vitrine format horizontal : adapter à la taille de vos supports en conservant les mêmes proportions avec votre imprimeur.


Fichier à utiliser :
redirection_clients_appli_a3_it.indd



Palissade / bâche / stickage vitrine format vertical : adapter à la taille de vos supports en conservant les mêmes proportions avec votre imprimeur.

Fichier à utiliser :
redirection_clients_appli_a3_fr.indd

1.8.1 Offre spéciale pour l'ouverture d'une boutique - exemple 1



Palissade / bâche / stickage vitrine format horizontal : adapter à la taille de vos supports en conservant les mêmes proportions avec votre imprimeur.


Fichier à utiliser :
promo_ouverture_exemple_1_a3_it.pdf

mettre l'offre correspondante

mettre les conditions si nécessaire

mettre la date et les horaires

mettre les mentions légales



Palissade / bâche / stickage vitrine format vertical : adapter à la taille de vos supports en conservant les mêmes proportions avec votre imprimeur.

Fichier à utiliser :
promo_ouverture_exemple_1_a3_fr.indd

1.8.2 Offre spéciale pour l'ouverture d'une boutique - exemple 2



Palissade / bâche / stickage vitrine format horizontal : adapter à la taille de vos supports en conservant les mêmes proportions avec votre imprimeur.

Fichier à utiliser :
promo_ouverture_exemple_2_a3_it.indd

mettre l'offre correspondante

mettre les conditions si nécessaire

mettre la date et les horaires

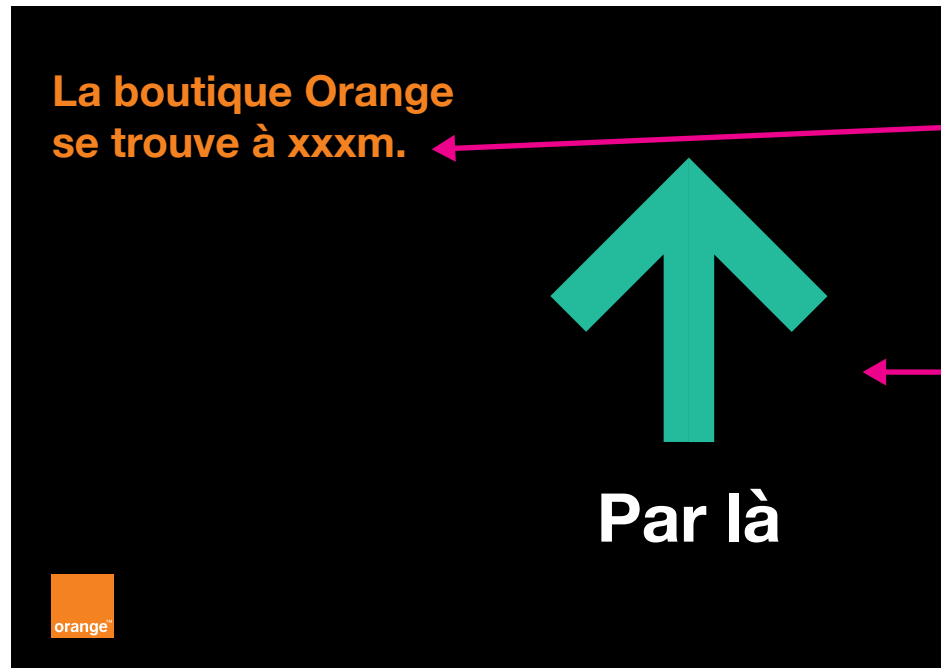
mettre les mentions légales



Palissade / bâche / stickage vitrine format vertical : adapter à la taille de vos supports en conservant les mêmes proportions avec votre imprimeur.

Fichier à utiliser :
promo_ouverture_exemple_2_a3_fr.indd

2.1.1 Signalétique : localisation d'une boutique Orange

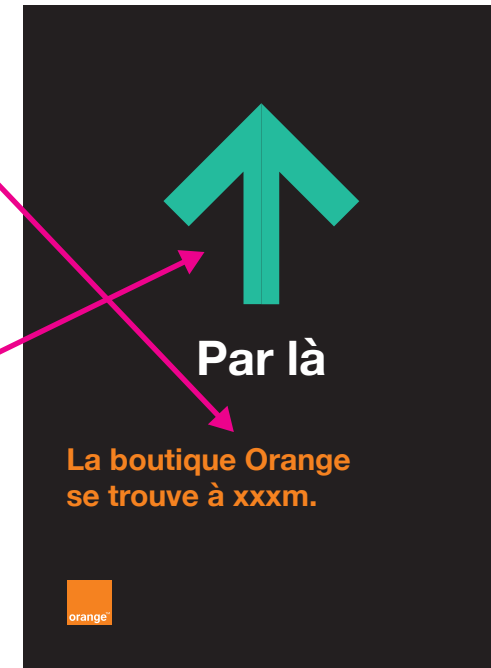


panneau d'affichage / kakémono format horizontal : adapter à la taille de vos supports en conservant les mêmes proportions avec votre imprimeur.

Fichier à utiliser :
localisation_a3_cmjn_it.indd

indiquer
la distance

orienter la flèche
dans la direction
adéquate

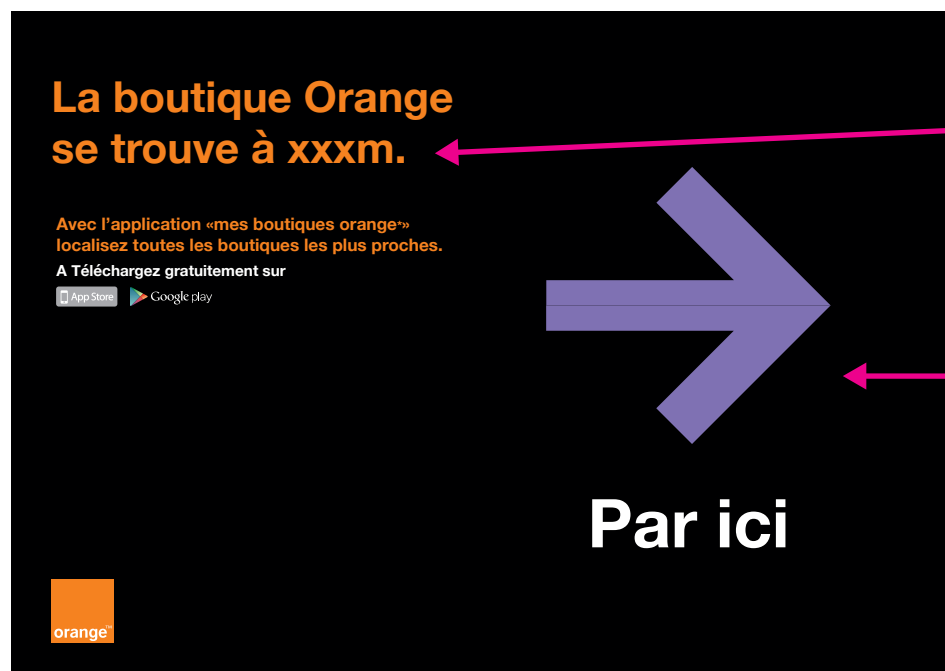


panneau d'affichage / kakémono format vertical : adapter à la taille de vos supports en conservant les mêmes proportions avec votre imprimeur.

Fichier à utiliser :
localisation_a3_cmjn_fr.indd

2.1.2 Signalétique : localisation d'une boutique Orange avec :

- > appli «mes boutiquesOrange» ou adresse de la boutique



panneau d'affichage / kakémono format horizontal : adapter à la taille de vos supports en conservant les mêmes proportions avec votre imprimeur.

Fichier à utiliser :
localisation_appli_a3_cmjn_it.indd

indiquer
la distance

orienter la flèche
dans la direction
adéquate

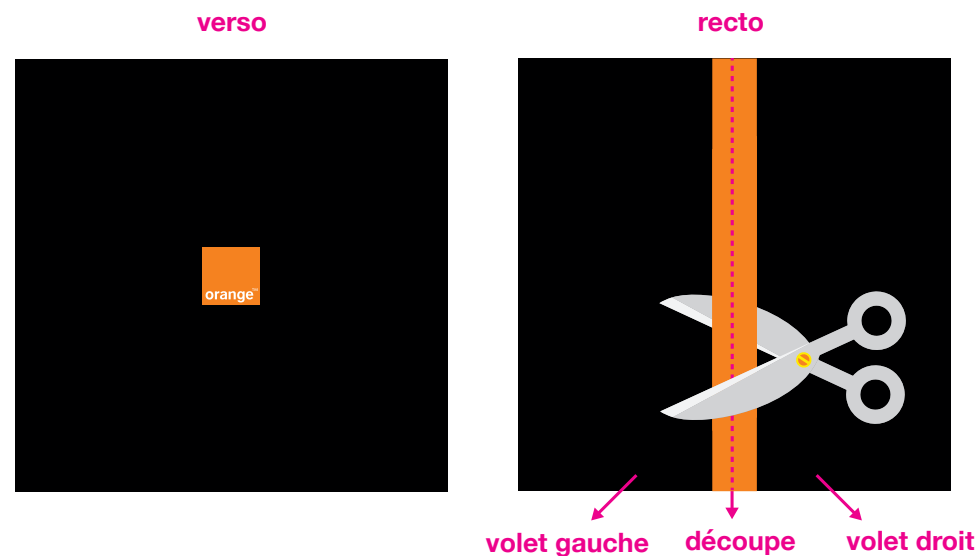
indiquer l'adresse
de la boutique




panneau d'affichage / kakémono format vertical : adapter à la taille de vos supports en conservant les mêmes proportions avec votre imprimeur.

Fichier à utiliser :
localisation_appli_a3_cmjn_fr.indd

3.1 Invitation pour l'ouverture d'une boutique Orange



Fichier à utiliser :
invitation_inauguration_100x100.indd



4.1 Sms après ouverture d'une boutique pour inviter les clients à s'y rendre

« Une nouvelle boutique Orange vient d'ouvrir à XXXX au XXXXXX. Venez vite la découvrir et profiter des offres spécial ouverture. »

ou

« Une nouvelle boutique Orange vient d'ouvrir à XXXX au XXXXXX. Venez vite la découvrir et profiter de l'offre spécial ouverture. »

ou

« Venez vite découvrir la nouvelle adresse d'Orange à XXXX au XXXXX et profiter des offres spécial ouverture. »

ou

« Venez vite découvrir la nouvelle adresse d'Orange à XXXX au XXXXX et profiter de l'offre spécial ouverture. »

ou

« Venez vite dans la boutique Orange entièrement rénovée à XXXX au XXXXX et profiter des offres spécial ouverture. »

ou

« Venez vite dans la boutique Orange entièrement rénovée à XXXX au XXXXX et profiter des offres spécial ouverture. »

ou

« Une nouvelle boutique Orange vient d'ouvrir à Vincennes au 22 rue de l'église.
Venez vite la découvrir et profiter des offres spéciales ouverture. »

5.1 Mms pour l'ouverture ou la réouverture d'une boutique Orange



Fichier à utiliser :
ko15_mms_ouverture_320x320px.ai



Fichier à utiliser :
ko15_mms_reouverture_320x320px.ai

6.1 Emailing «offre spéciale» pour l'ouverture ou la réouverture d'une boutique Orange



Emmanuel Kant naît en 1724 à Königsberg en Prusse-Orientale (actuellement Kaliningrad en Russie) dans un milieu modeste : son père, d'origine écossaise, est sellier, et sa mère, qu'il qualifie de très intelligente, est foncièrement piétiste. Il est le quatrième d'une famille de onze enfants. Il fréquente durant sept ans le Collegium Fridericianum, dirigé par Franz Albert Schultz, pasteur piétiste qui considère la piété de l'âme comme supérieure au raisonnement. L'université Albertina de Königsberg, où Kant a enseigné. En 1746, il entre à l'université de Königsberg dans le dessein d'y étudier la théologie. Il suit les cours de Martin Knudsen, professeur de mathématiques et de philosophie ; ce professeur, lui aussi piétiste et disciple de Wolff, combat le dualisme et en revient à la pure doctrine de Leibniz, suivant laquelle la force représentative et la force motrice participent l'une de l'autre et se supposent réciproquement.

Fichier à utiliser :
ko15_mailing_ouverture_600x700px.ai

infos à indiquer >
se référer à :
«1.7.1 Offre spéciale
pour l'ouverture
d'une boutique»



Emmanuel Kant naît en 1724 à Königsberg en Prusse-Orientale (actuellement Kaliningrad en Russie) dans un milieu modeste : son père, d'origine écossaise, est sellier, et sa mère, qu'il qualifie de très intelligente, est foncièrement piétiste. Il est le quatrième d'une famille de onze enfants. Il fréquente durant sept ans le Collegium Fridericianum, dirigé par Franz Albert Schultz, pasteur piétiste qui considère la piété de l'âme comme supérieure au raisonnement. L'université Albertina de Königsberg, où Kant a enseigné. En 1746, il entre à l'université de Königsberg dans le dessein d'y étudier la théologie. Il suit les cours de Martin Knudsen, professeur de mathématiques et de philosophie ; ce professeur, lui aussi piétiste et disciple de Wolff, combat le dualisme et en revient à la pure doctrine de Leibniz, suivant laquelle la force représentative et la force motrice participent l'une de l'autre et se supposent réciproquement.

Fichier à utiliser :
ko15_mailing_reouverture_600x700px.ai

7.1 Leaflet A5 recto/verso pour l'ouverture d'une boutique Orange avec offre spéciale



recto

indiquer l'adresse de la boutique

infos à indiquer > se référer à :
«1.7.1 Offre spéciale pour l'ouverture d'une boutique»



verso

Fichier à utiliser : promo_ouverture_a5_fr.indd

7.2 Leaflet A5 recto/verso pour la réouverture d'une boutique Orange avec offre spéciale



recto

indiquer l'adresse de la boutique

infos à indiquer > se référer à :
«1.7.1 Offre spéciale pour l'ouverture d'une boutique»



verso

Fichier à utiliser : promo_reouverture_a5_fr.indd

Merci