

战友之声discord聊天室FAQ

<https://discord.gg/ZhGK3EA>

战友之声群规（总则）

1. 支持郭七条。

郭七条：即四反三不反

(1) 反对以黑治国

(2) 反对以警治国

(3) 反对以贪反贪

(4) 反对以黑反贪

(5) 不反国家

(6) 不反民族

(7) 不反习主席

2. 不谈论暴力、色情、毒品、募捐、组织，不谈论国家分裂问题。

3. 保护个人隐私。文明发言。尊重每位战友。

4. 违反以上规则的，当班义工有权利告诫制止。

如再不遵守会升级处理（包括禁言、禁音、移出房间等措施）。

5. 任何人在没有得到群主的允许下，不得私自录制本群任何人的发言。

如有违反，本群主保留追究法律责任的权利。

注册和登陆

- **1、 邮箱注册，多设备同时登录**
- **Discord采用邮箱注册账户的方式。支持同一帐号不同设备同时登录，分别加入文字频道和语音频道，但同一账户不能在不同设备同时登录语音频道。有效邮箱通过discord验证通过后可以享受更多功能。**
- **2、 安卓、苹果、windows系统登录**
- **安卓和苹果手机可以在应用商店下载discord的APP安装注册登录，win电脑系统可以采用网页版的形式和安装版的形式进行注册登录。建议大家新注册单独的谷歌邮箱来注册登录discord。**

注册和登陆

- **3、 墙内注册和登录**
- **目前阶段，墙内注册和登录discord需要通过vpn翻墙后才能进行。手机系统可以在应用商店下载app后再开通vpn进行注册登陆，win电脑系统安装好discord客户端，并通过翻墙软件注册、认证、登录以后，后续可以通过修改电脑host文件的方式直接登录。**
- **4、隐私保密**
- **Discord软件是大型游戏语音沟通平台，注意保护个人隐私，谨防透露个人隐私，也不打听其他人的信息。请勿用任何其他方式私下联系他人，发送图片注意掩盖定位信息。**

战友聊天室文字和语音聊天

1、 更换头像和昵称

新人为了尽快熟悉discord，可以换上个性化的头像，改个昵称（不是注册名或主ID）。

点击discord系统下角的小齿轮进入用户设置，再点击自己头像，选择图片，OK即可。确保手机设置授予discord访问相册的权限。然后找到系统左上角的三道杠，再点三个点，选择修改昵称。（昵称请用“文”字辈的，表明大家都是郭先生的兄弟姐妹。）

2、 按键说话

点击小齿轮，进入用户设置界面，选择语音选项，设置按键说话的模式。电脑系统还可以设置按键说话的快捷键模式来说话。

请大家尽量采用按键说话的模式，以便保护发言者的个人隐私，同时有助于提高语音频道的整体环境。

3、 语音聊天

系统选择栏里点击进入语音频道以后，连接语音后即可自由地开始语音聊天。在人数较多，发言踊跃的语音频道发言时，**请大家设置好按键说话的模式，并在发言时采用基本的发言规则：“大家好，我是某某某，、、、、、谢谢大家，over。”**

战友聊天室文字和语音聊天

4、互动举手

在直播进行或者主题演讲期间，进入嘉宾互动环节以后，聊天室会自动进入举手发言程序。所有参与者应该主动关闭自己的麦克风，或设置成按键发言模式，等候当班主持人安排发言。参与者可以在互动举手专用房采用发文字或者图片表情的方式提出互动发言要求，当班主持人会根据嘉宾的时间安排和参与者的举手顺序，点名安排互动发言。

5、机器人管理

战友之声社区的整体秩序，由机器人根据群规进行自动化管理（发送文字速度不得超过4秒5条、发布链接30秒允许一条、发布图片和表情进行宽松数量限制）。新人登入战友之声服务器后，在线超过两小时若还未拥有第一个分组，系统会给予用户“我爱我家”1234分类，配备不同的用户颜色，并根据用户活跃度进行分级排名。违规的处理方式有系统禁言、禁听，系统封禁所有权限和禁止登录服务器等方式。

欢迎每一位战友的到来，我们珍视您的心声，相信您也会遵守我们的相关规定，谢谢大家！

移动端界面 解说（1）



移动端界面 解说（2）



移动端界面 解说（3）



文字和语音聊天操作方法

1) 更换头像和昵称设置 (跟换头像可以让义工更好的认识大家)

[电脑端头像设置](#)

[安卓端头像设置](#)

[苹果端头像设置](#)

2) 按键发言设置

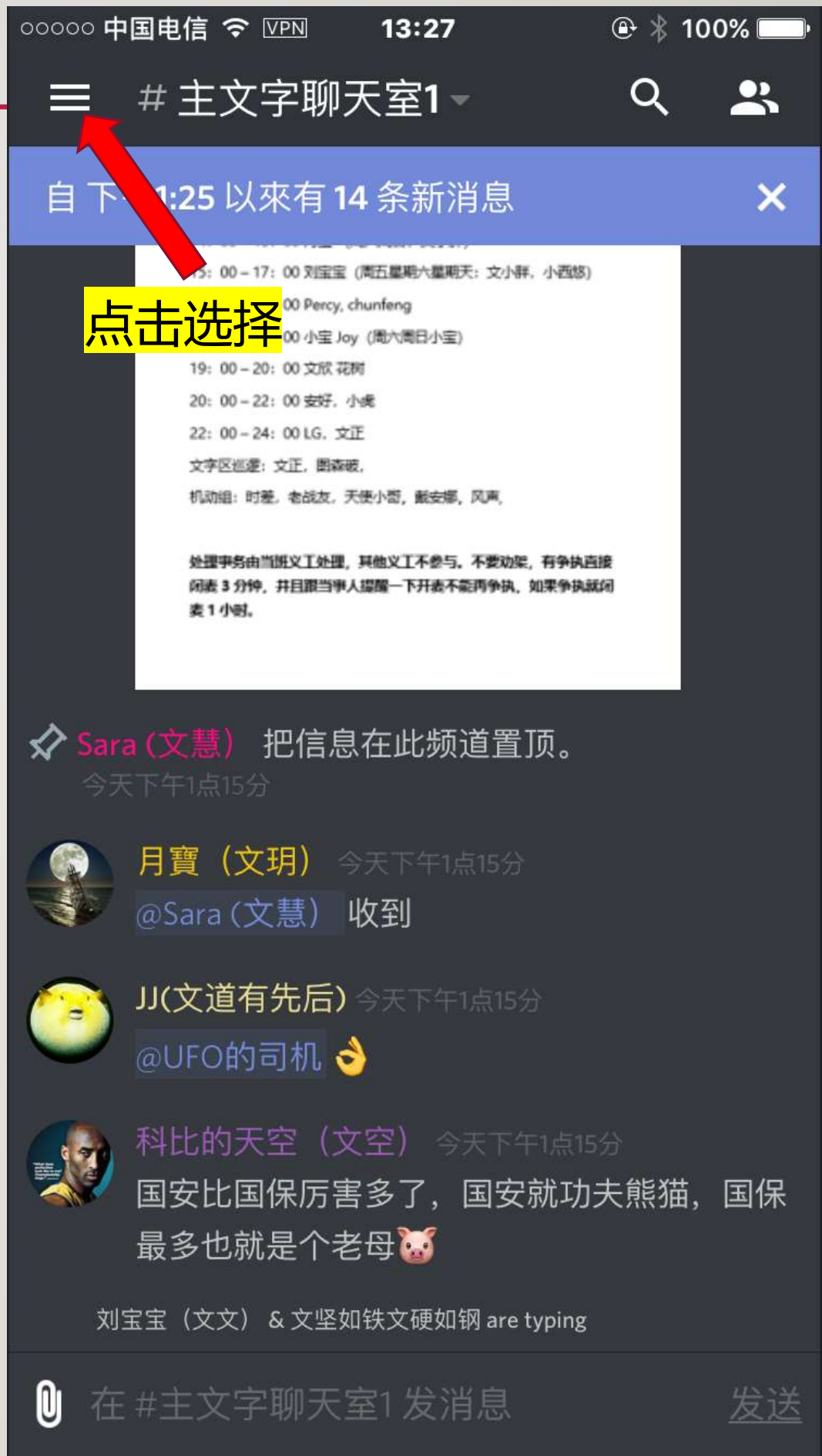
请大家尽量采用按键说话的模式，以便保护发言者的个人隐私，同时有助于提高语音频道的整体环境。系统选择栏里点击进入语音频道以后，连接语音后即可自由地开始语音聊天。在人数较多，发言踊跃的语音频道发言时，请大家设置好按键说话的模式，并在发言时采用基本的发言规则：“大家好，我是某某，、、、、、谢谢大家，over。”


[电脑端发言设置](#)

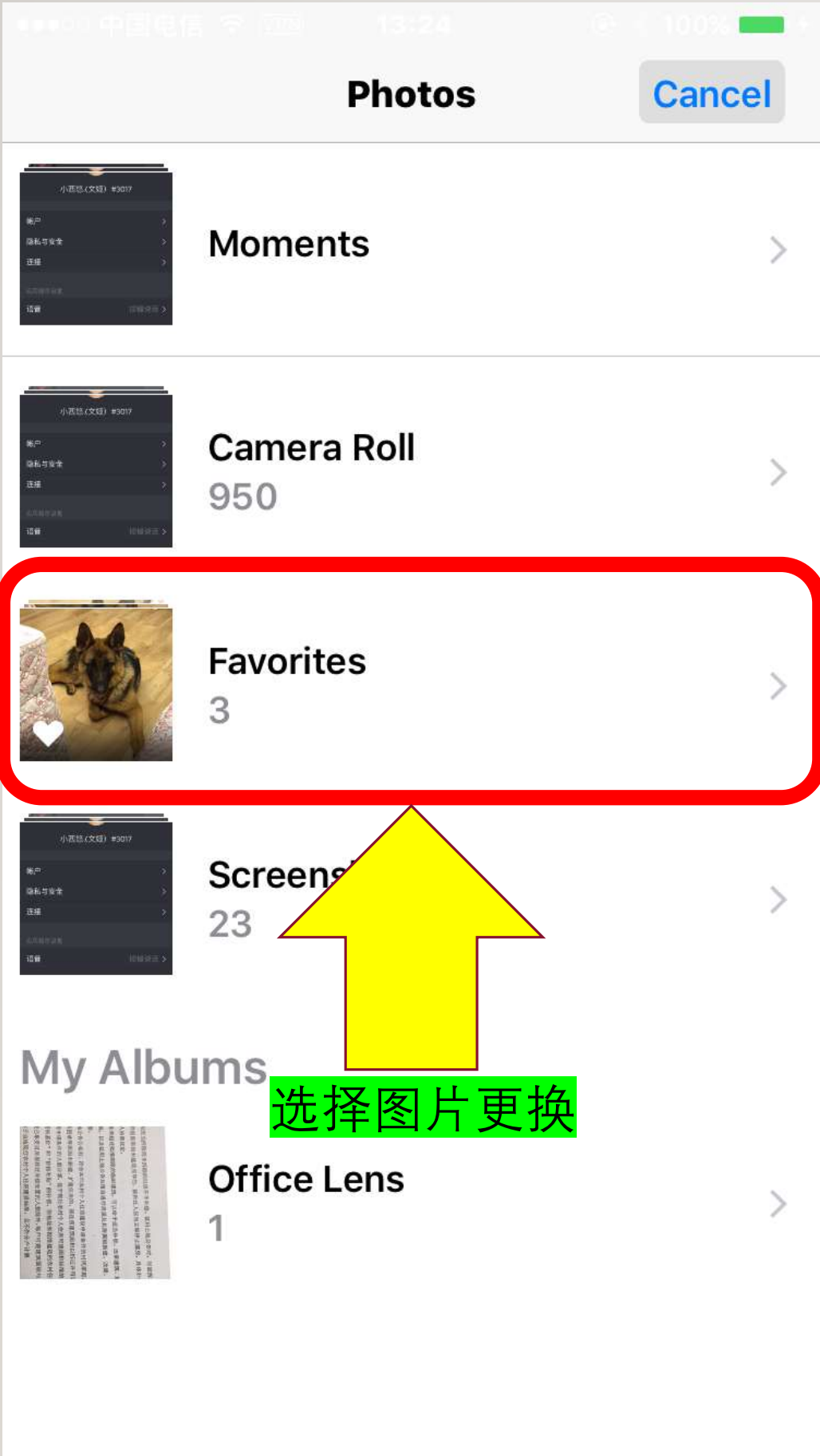
[安卓端发言设置](#)

[苹果端发言设置](#)

苹果端头像和名字设置









●●●○○ 中国电信 14:02 100%

用户设置 帐户 保存

用户名
小西悠.(文姬)

邮箱
邮箱地址

密码

更改密码?

1) 更改名字

2) 输入密码


3) 确认

拼音 空格 下一项

[返回目录](#)

电 脑 端 更 改 头 像





DISCORD

用户设置

我的账户

隐私与安全

已授权的应用

连接

Discord Nitro

应用程序设置

语音

游戏内界面

通知

快捷键

游戏

文本与图像

外观

主播模式

语言

Windows 设置

更新日志

登出

我的账户

头像

移除

1) 单击选择图片换头像

可以更换名字

用户名

小西悠(文姬)

#3017

?

邮箱

邮箱地址

当前密码

2) 输入正确的登陆密码

更改密码?

删除帐户

Disable Account

取消

保存

3) 点击保存

ESC

4) 确认点击返回

两步验证


使用额外的安全手段保护您的 Discord 帐户。一旦配置完毕，每次登陆时您都需要同时输入密码和手机应用上生成的两步验证代码。

启用两步验证

安卓端更改头像







电脑端设置 按键发言




返回目录

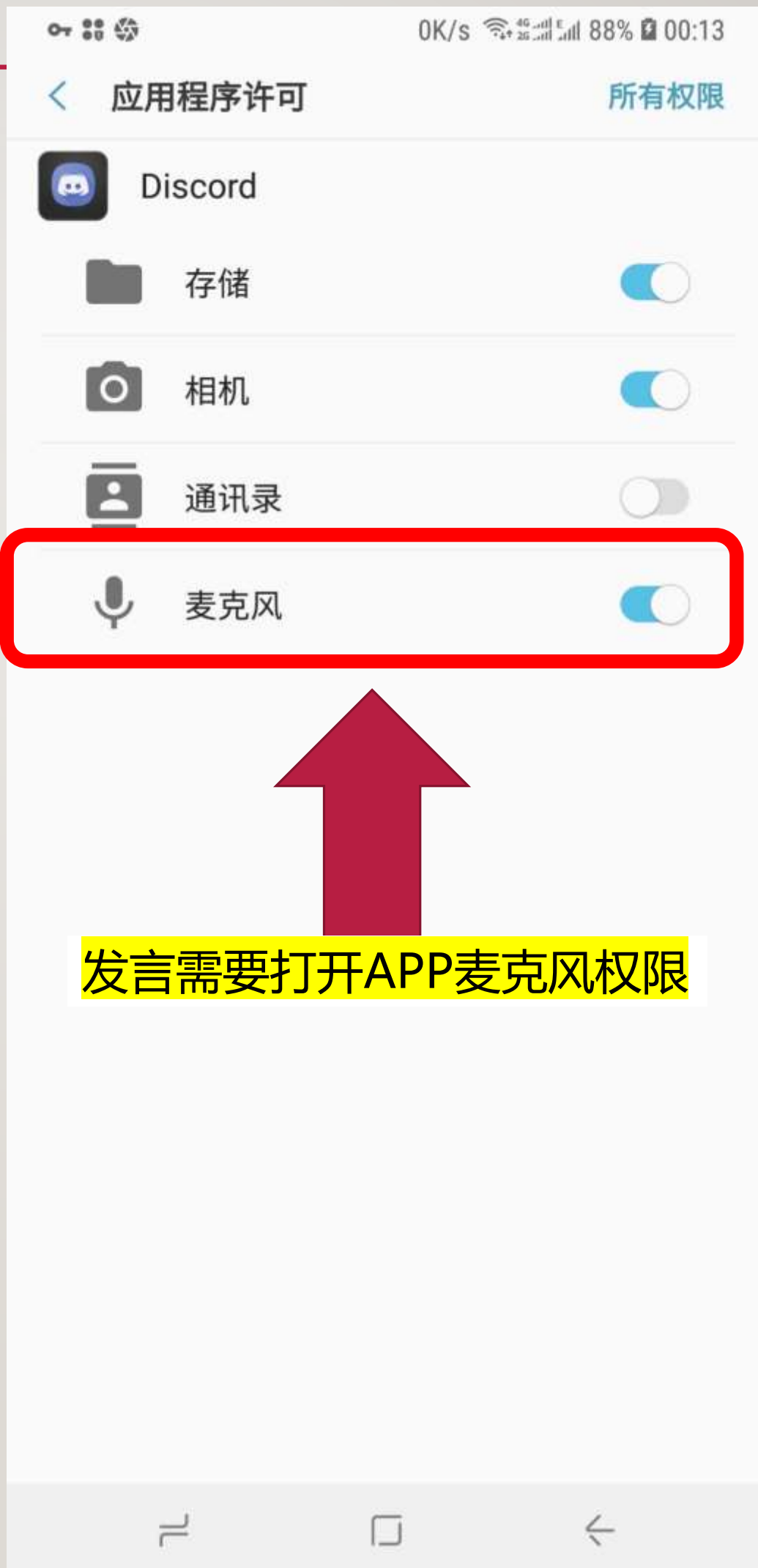
安卓设置按键发言







手指长按蓝色区域发言



发言需要打开APP麦克风权限

[返回目录](#)

苹果端按键发言设置

