

Conception :Gestion des projets

Bouhaddou Mohammed

Table des Matières

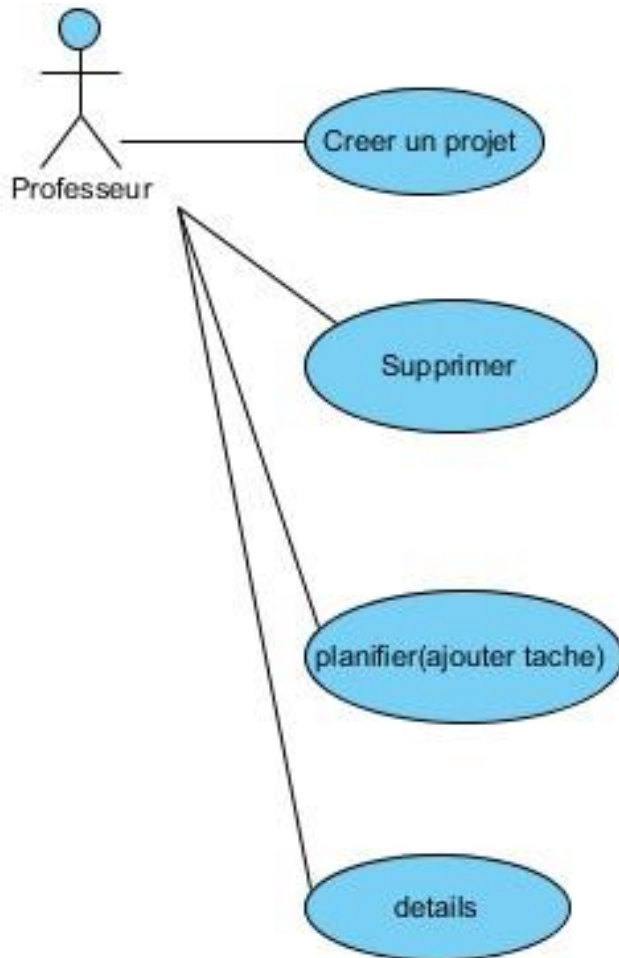
Use Case Diagram1	3
Calsse participantes : Créé projet	7
Class Diagram1	8
classe participante 3(ajouter une tache)	9
classe paticipante 2(supprimer un projet)	10
classe pricipante	Error! Bookmark not defined.
ajouter tache	11
ajouter tache - Flow of Events	12
Creer un projet	13
Creer un projet - Flow of Events.....	14
Supprimer - Flow of Events	15
supprimer projet	16
Diagramme d'activités1.....	16
Diagramme d'activités2.....	17
diagramme de navigation.....	17
Entity Relationship Diagram	18
Entity Relationship Diagram1	Error! Bookmark not defined.
Creer un projet	19
Glossary Grid	22

Table des Figures






Use Case Diagram1	3
Calsse participantes : Créé projet	7
Class Diagram1	8
classe participante 3(ajouter une tache)	9
classe paticipante 2(supprimer un projet)	10
classe pricipante	Error! Bookmark not defined.
ajouter tache	11
ajouter tache - Flow of Events	12
Creer un projet	13
Creer un projet - Flow of Events.....	14
Supprimer - Flow of Events	15
supprimer projet	16
Diagramme d'activités1.....	16
Diagramme d'activités2.....	17
diagramme de navigation.....	17
Entity Relationship Diagram	18
Entity Relationship Diagram1	Error! Bookmark not defined.
Creer un projet	19

Diagramme de cas d'utilisation

Use Case Diagram1



Synthèse

Nom	Documentation
 Professeur	
 planifier(ajouter tache)	
 Supprimer	
 Creer un projet	Permettre au professeur de créer des projet dans le cadre des projets de fin d'étude ...
 details	






planifier(ajouter tache)

Flow of Events

1.créer une nouvelle tache
2.saisir les informations de tache
3. SYSTEM Vérifier la validité des information
4. if informations valide
4.1.Confirmer la création de la tache
5. else
5.1.Afficher un message d'erreur
end if

Sub Diagrams

Nom	Documentation
 classe pricipante	Diagramme de classe participante
 ajouter tache - Flow of Events	Diagramme de sequence
 planifier(ajouter tache)	Interface utilisateur





Supprimer

Flow of Events

1.supprimer un projet
2. SYSTEM afficher liste des projets
3.sélectionner le projet à supprimer

4. **SYSTEM** suppression avec succès

Sub Diagrams

Nom	Documentation
 Supprimer - Flow of Events	Diagramme de sequence
 Supprimer	Interface utilisateur






Creer un projet

Flow of Events

1.créer un nouveau projet
2.saisir les informations du projet
3. SYSTEM Vérifier la validité des information
4. if informations valide
4.1.Confirmer la création du projet
5. else
5.1.Afficher un message d'erreur
end if

Sub Diagrams

Nom	Documentation
 Creer un projet - Flow of Events	Diagramme de sequence

 Créer un projet	Interface utilisateur
 Créer un projet	Diagramme d'interaction des classe participante

details

Flow of Events

1.details du projet
2. SYSTEM afficher details du projet
3.

Sub Diagrams



Nom	Documentation
 details - Flow of Events	Diagramme de sequence
 details	Interface utilisateur

Diagramme de classes

Calsse participantes : Crée projet

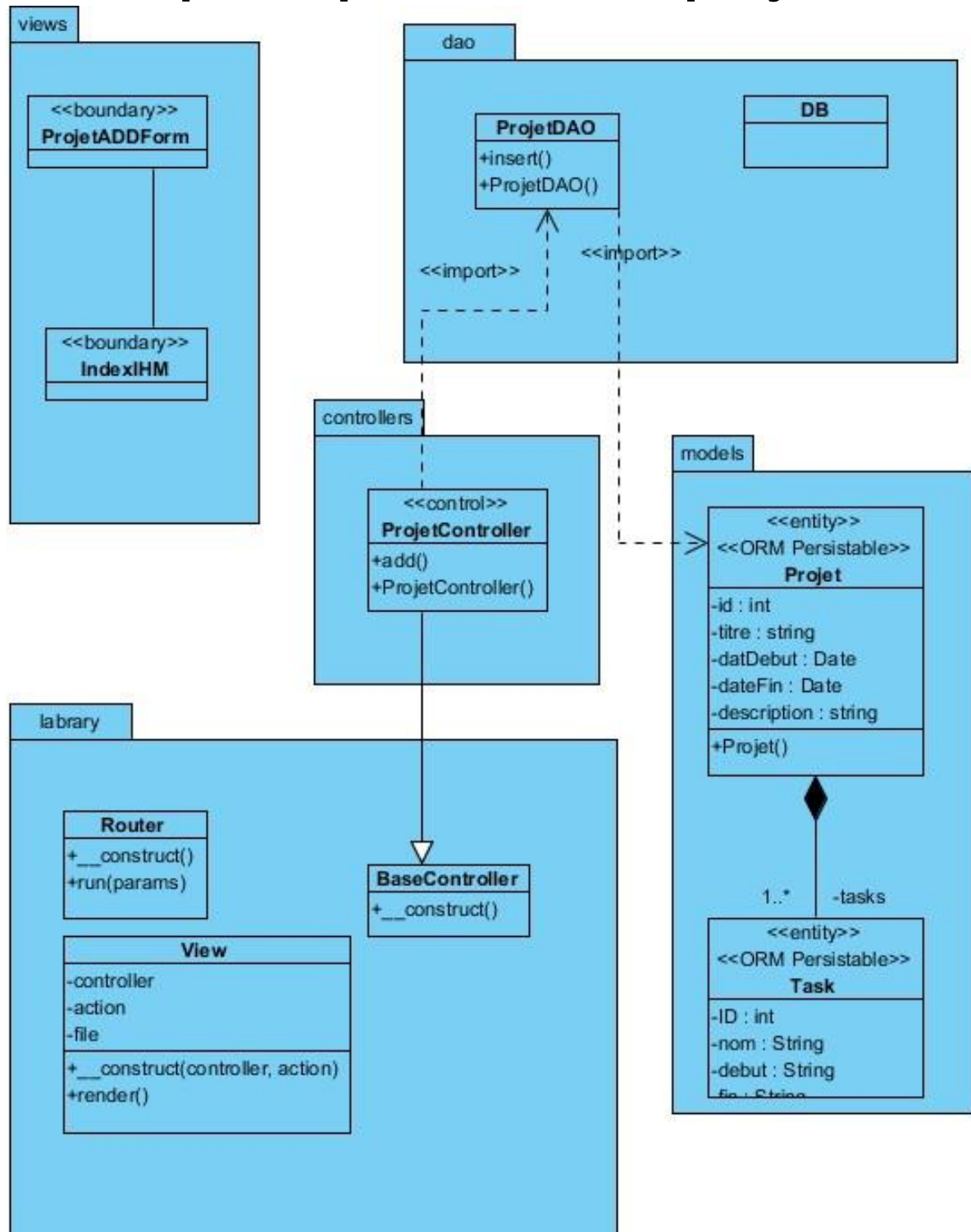
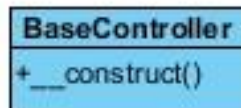
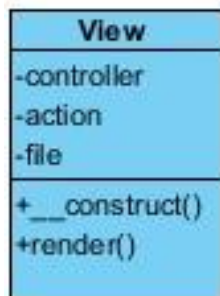
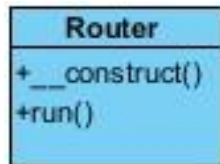


Diagramme de classes

Class Diagram1



Nom	Valeur
Nom	Class Diagram1
Auteur	pc
Create Date Time	5 sept. 2011 00:11:30
Last Modified	29 mars 2023 23:35:07

classe participante 3(ajouter une tache)

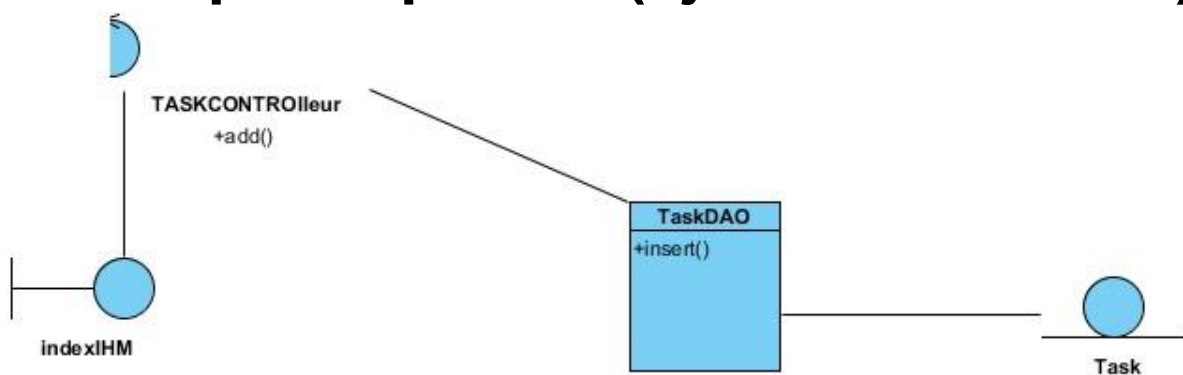


Diagramme de classes

Visibilité	Unspecified
Quality Score	Good
Derived	false

Diagramme de classes

classe participante 2(supprimer un projet)

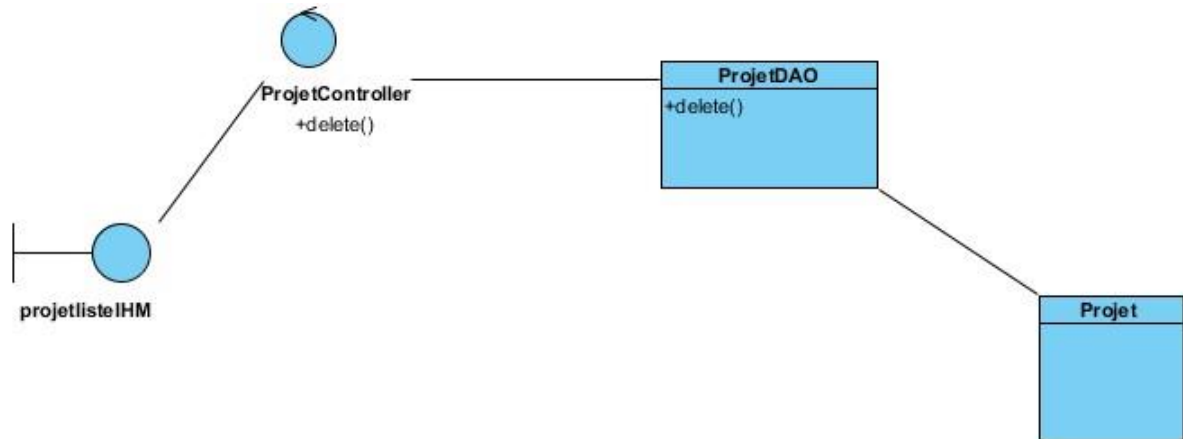


Diagramme de classes classe participante 2(details)

Diagramme de sequence

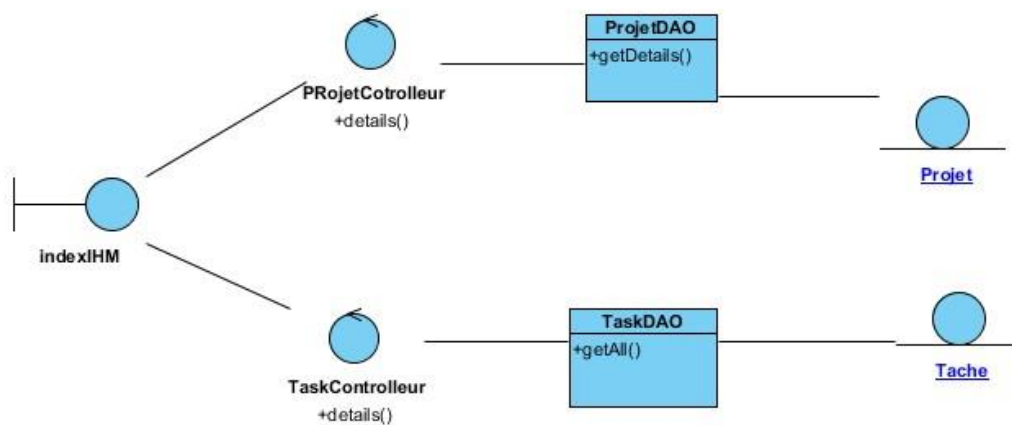
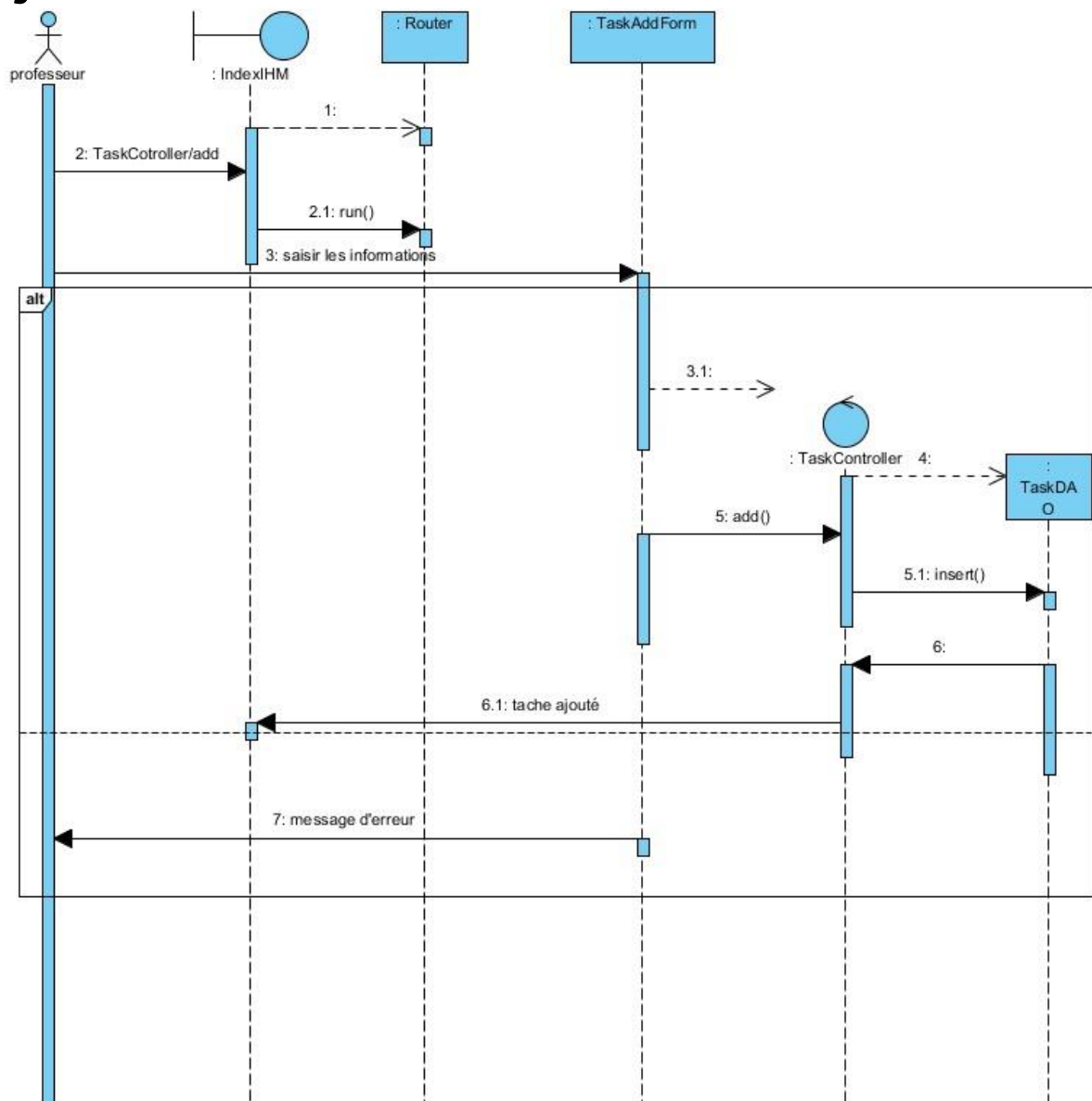


Diagramme de séquence

ajouter tache



ajouter tache - Flow of Events

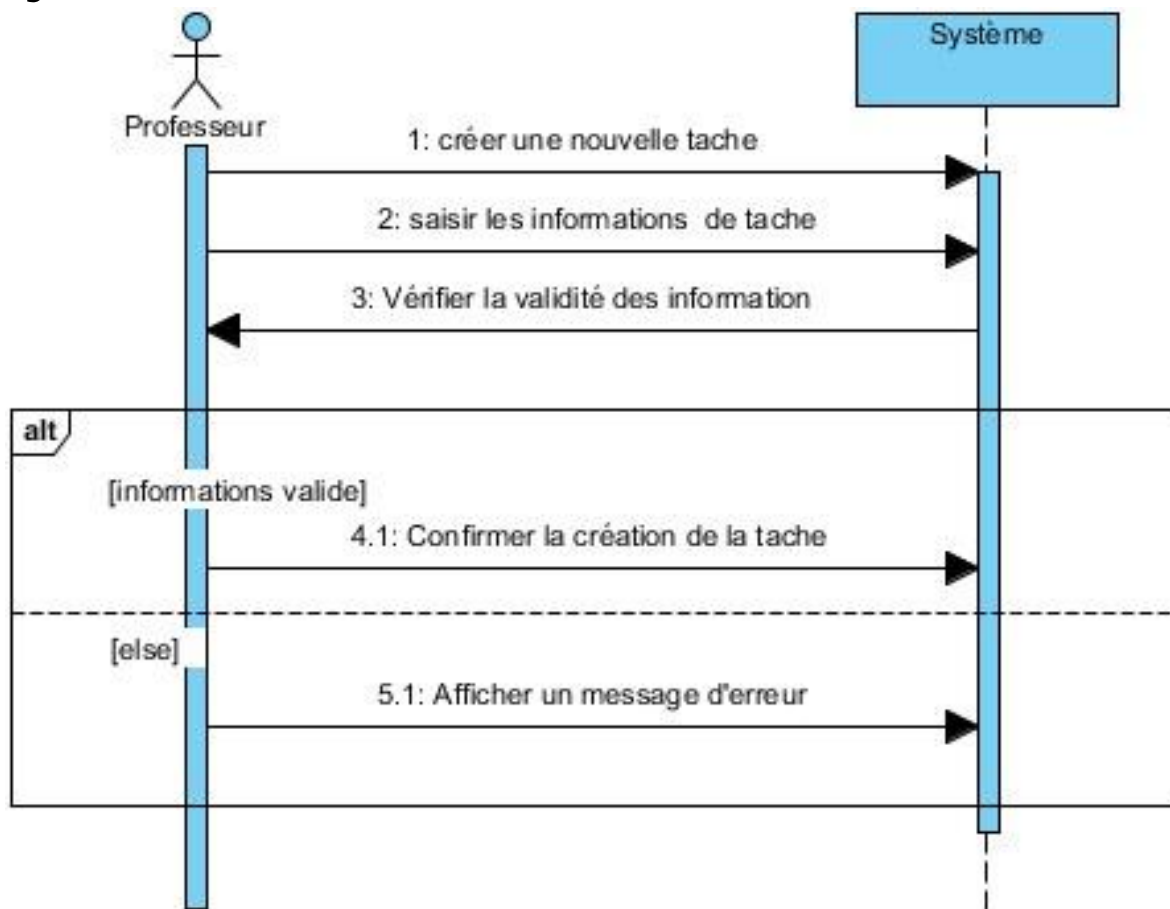


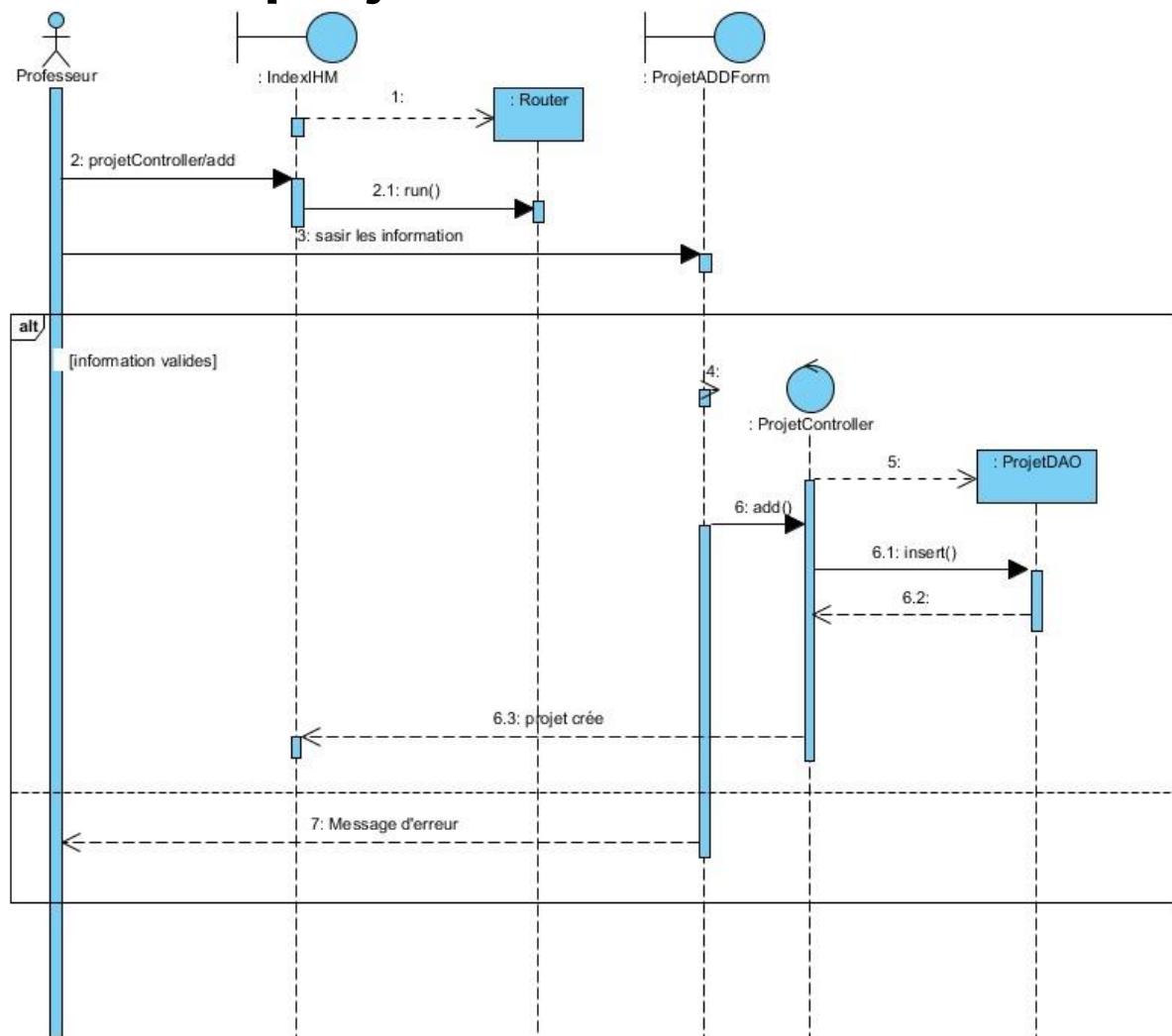
Diagramme de séquence :details-flow of events



Diagramme de séquence

Diagramme de séquence

Creer un projet



Creer un projet - Flow of Events

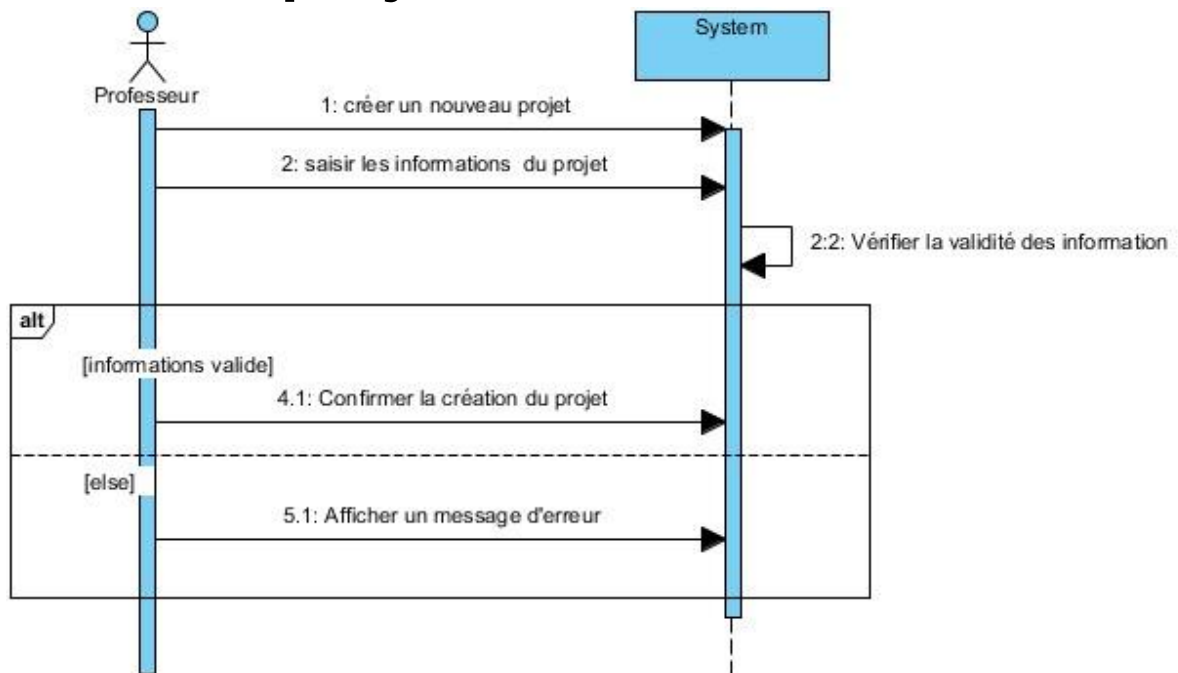
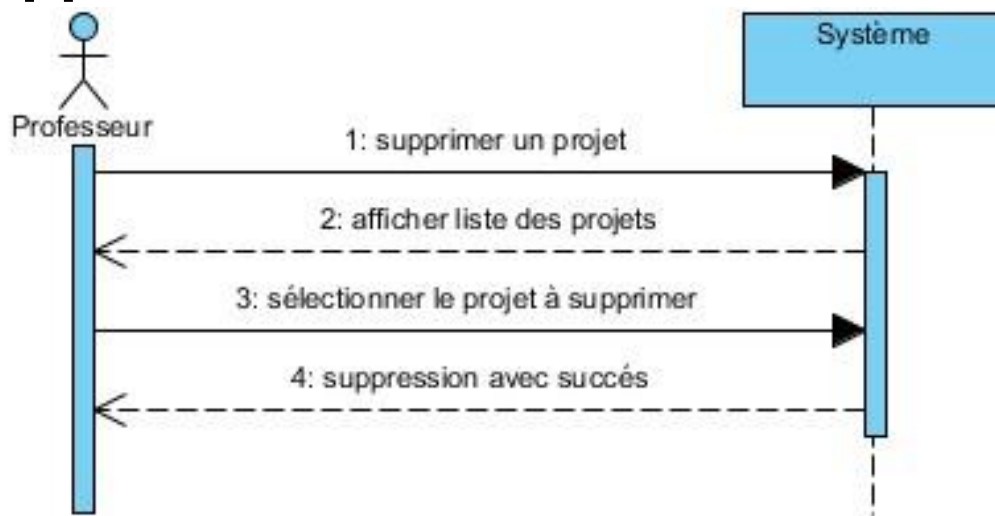


Diagramme de séquence

Supprimer - Flow of Events



supprimer projet

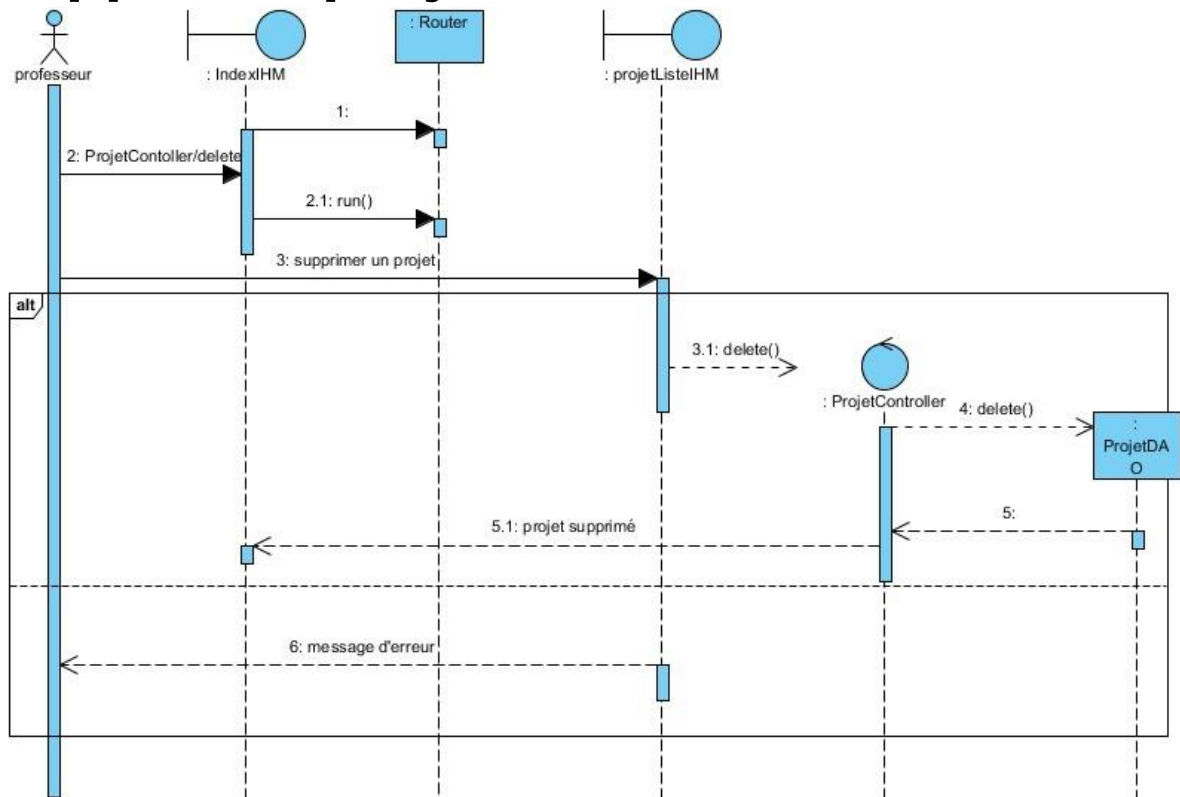


Diagramme d'activités

Diagramme d'activités1

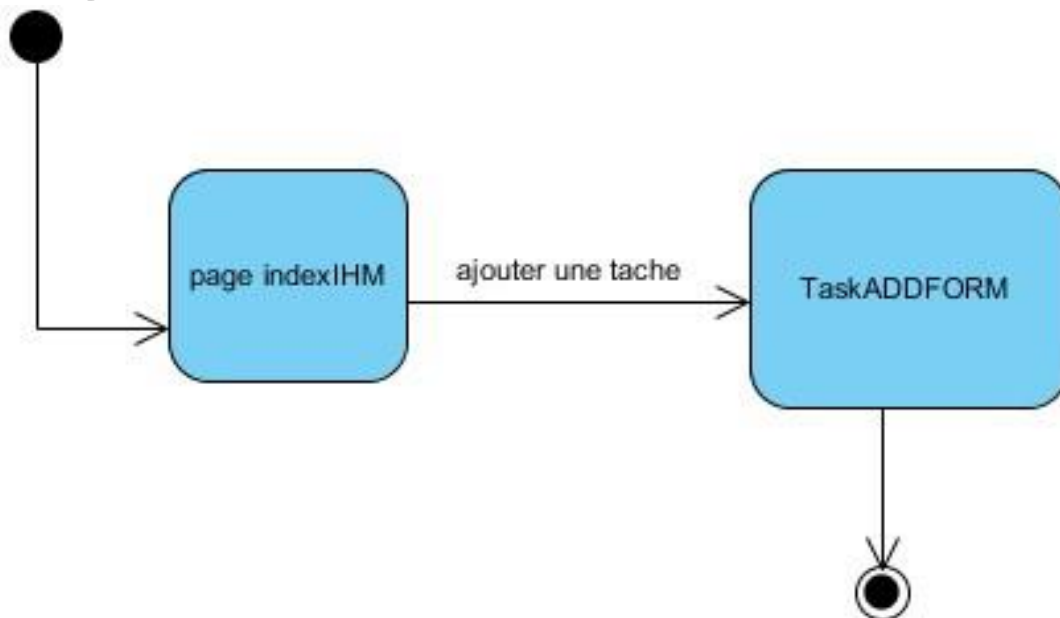


Diagramme de séquence

Diagramme d'activités

Diagramme d'activités2

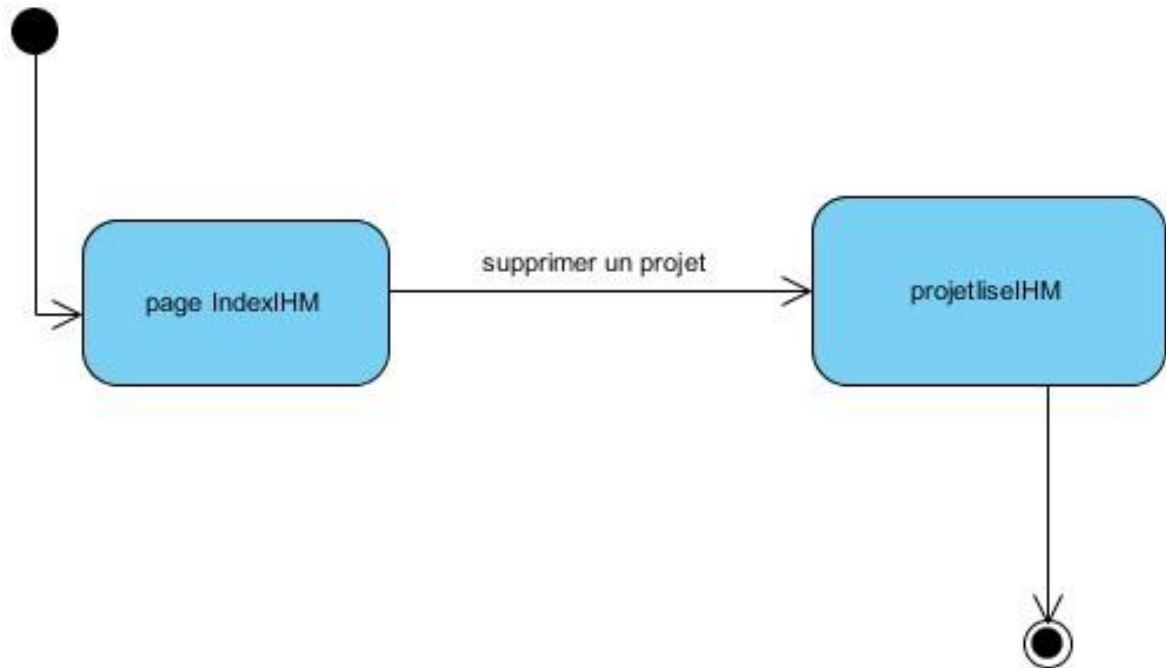


Diagramme d'activités

diagramme de navigation

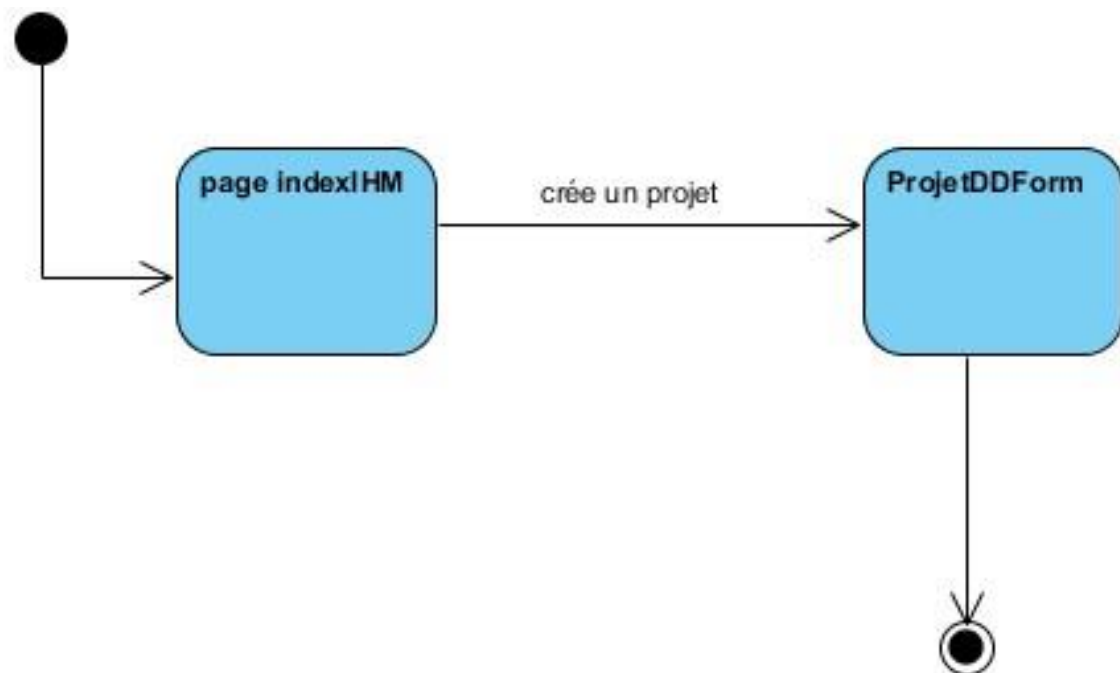
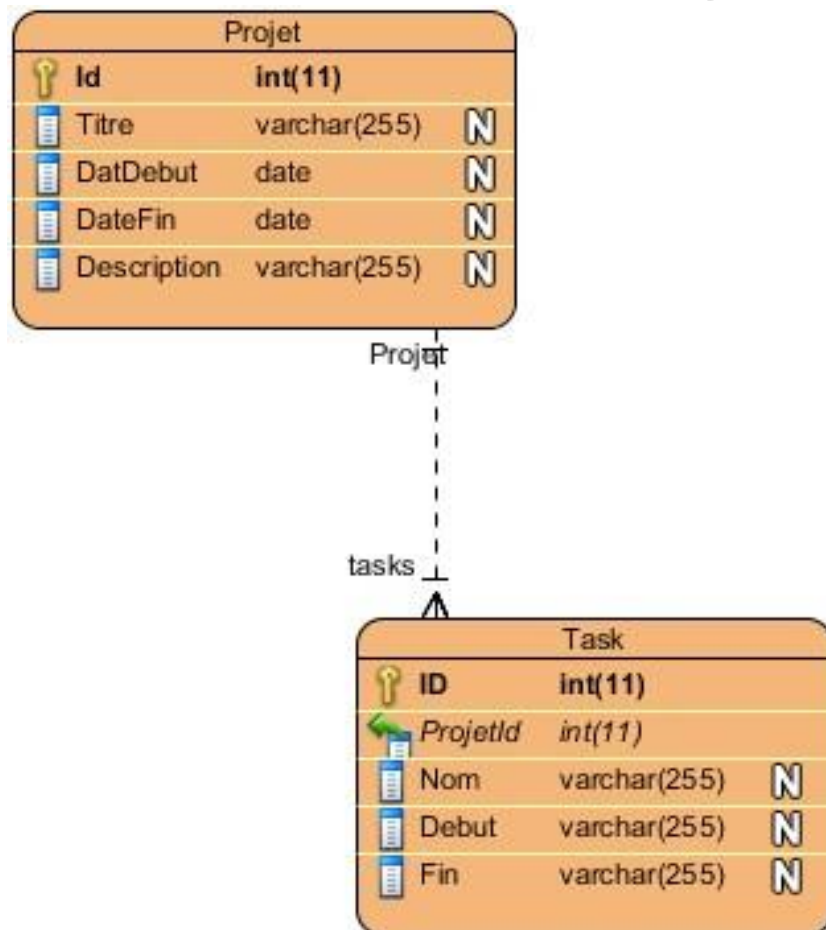


Diagramme entité-relation

Entity Relationship Diagram



Interface utilisateur

Interface utilisateur :Créer un projet

Ajouter un nouveau Projet

Titre du projet

tappez le tite du projet

Date début

DateFin

Description

Enregistrer

Effacer

Interface utilisateur:details:

Information generales

titre:

gestion de stock

DAte debut:

23-2-2022

Date Fin:

12-4-2022

description:

Projet de gestion de stock scolaire du BTS de kénitra

Liste des tache

tache	debut	fin	Action
-------	-------	-----	--------

Interface utilisateur: supprimer projet:

Liste des projets				
titre	date debut	date fin	description	Action
G.stock	24-2-2023	2-4-2023	test	
				<div>supprimer</div> <div>details</div> <div>planifier</div>

Glossary Grid

Nom	Aliases	Labels	Documentation
Professeur			Personne habilitée à enseigner dans un établissement scolaire
projet			Désigne le travail accompli par l'étudiant
tache			pour planifier le projet

dao			Package contenant les classes d'accès aux données
-----	--	--	---