

BENZALA NOUTAILA

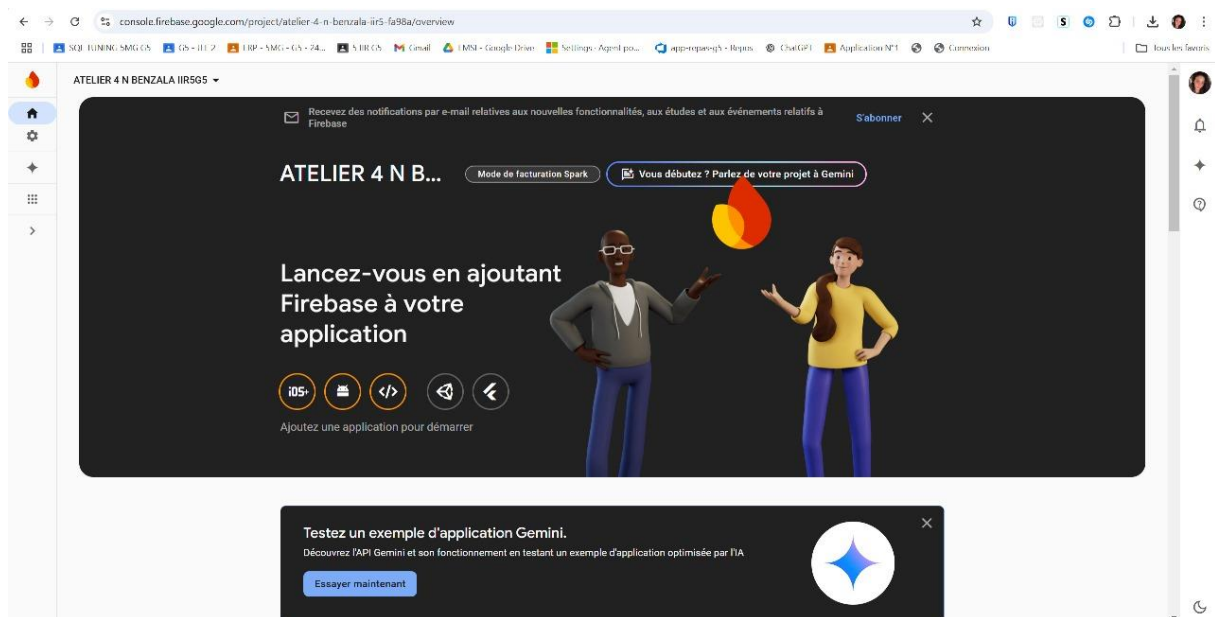
ATELIER 4



ATELIER 4 N BENZALA IIR5G5

✓ Votre projet Firebase est prêt

Continuer



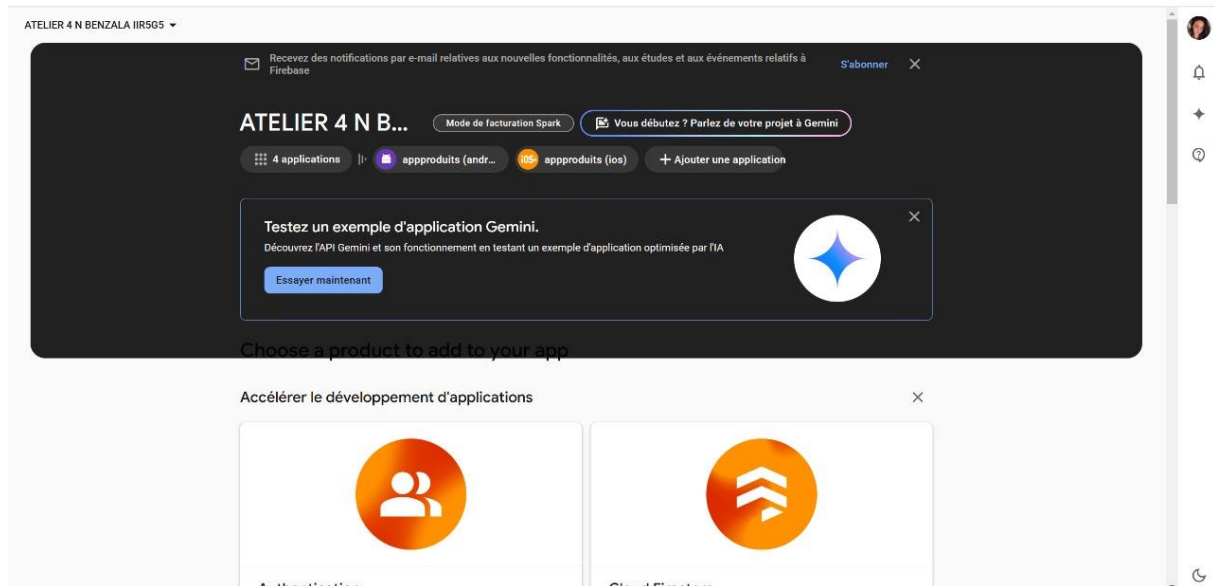
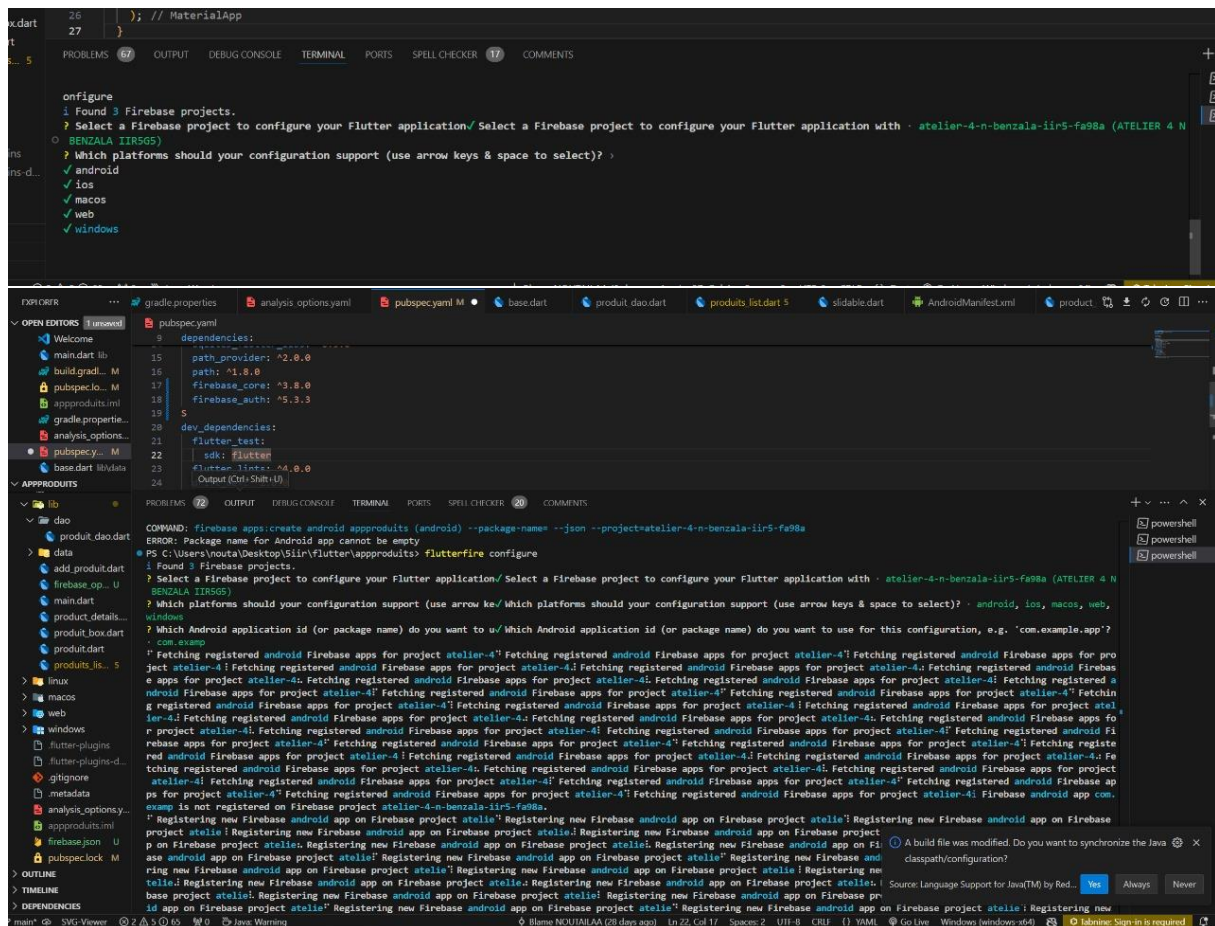
```
PS C:\Users\nouta> firebase login
Already logged in as notaila7@gmail.com
PS C:\Users\nouta>
PS C:\Users\nouta> firebase projects:list
26511571683 | [Not specified]
```

ATELIER 4 N BENZALA IIR5G5	atelier-4-n-benzala-iir5g5	1003185411266	[Not specified]
Atelier4 N BENZALA IIR5G5	atelier4-n-benzala-iir5g5	34681931971	[Not specified]

```
3 project(s) total.
PS C:\Users\nouta>
```

```
C:\Users\nouta>cd C:\Users\nouta\Desktop\5iir\flutter\appproduits

C:\Users\nouta\Desktop\5iir\flutter\appproduits>flutterfire configure
i Found 3 Firebase projects.
? Select a Firebase project to configure your Flutter application with >
[?] atelier-4-n-benzala-iir5-fa98a (ATELIER 4 N BENZALA IIR5G5)
    atelier-4-n-benzala-iir5g5 (ATELIER 4 N BENZALA IIR5G5)
    atelier4-n-benzala-iir5g5 (Atelier4 N BENZALA IIR5G5)
    <create a new project>
```



Authentication

Utilisateurs Méthode de connexion Modèles Utilisation Paramètres Extensions

Fournisseurs de connexion

Fournisseur	État	
✉ Adresse e-mail/Mot de passe	✔ Activé	✎

Ajouter un fournisseur

Options avancées



Authentification multifacteur par SMS

Permettez à vos utilisateurs d'ajouter une couche de sécurité supplémentaire à leur compte. Une fois cette fonctionnalité activée, intégrée et configurée, les utilisateurs peuvent se connecter à leur compte en deux étapes, par SMS. [En savoir plus](#)



La MFA et d'autres fonctionnalités avancées sont disponibles avec Identity Platform, la solution complète d'authentification des clients de Google Cloud, conçue en partenariat avec Firebase. Cette mise à niveau est disponible avec les formules Spark et Blaze.

Mettre à niveau pour activer

de de connexion Modèles Utilisation Paramètres Extensions

Recherchez par adresse e-mail, numéro de téléphone ou ID utilisateur

Ajouter un utilisateur

Identifiant Fournisseurs Date de création Dernière connexion UID utilisateur

Ajouter un utilisateur avec un e-mail/mot de passe

E-mail

notaila7@gmail.com

Mot de passe

123456

Annuler

Ajouter un utilisateur

notaila7@gmail.com



27 nov. 2024

bjbOHyvox2eWBOMuqTDv6a...

Lignes par page :

50

1 - 1 of 1



SQL TUNING 5MG G5

G5 - JEE 2

ERP - 5MG - G5 - 24...

5 IIR G5

Gmail

>>

Tous les favoris

Connexion

Email

notaila7@gmail.com

Mot de passe

.....

Connexion

localhost:57326

SQL TUNING 5MG G5

G5 - JEE 2

ERP - 5MG - G5 - 24...

5 IIR G5

Gmail

Tous les favoris

Connexion

Email

Mot de passe

Connexion

EXPLORER

main.dart lib M

home_screen.d...

login_screen.dar...

firebase.json

firebase_options...

build.gradle and...

pubspec.lock

appproducts.iml

APPPRODUCTS

dart tool

idea

android 2

build

ios

lib

product_dao.dart

data

base.dart

base.g.dart

screens

home_screen.d...

login_screen.d...

add_produit.dart

firebase_options...

main.dart M

product_details...

product_box.dart

product.dart

products_is... S

linux

macos

OUTLINE

TIMELINE

DEPENDENCIES

main.dart

lib > main.dart > ProductsApp > build

6 void main() async {

18

19

20

21

22

23

24

25

26

27

28

29

30

31

32

33

runApp(app: ProductsApp());

class ProductsApp extends StatelessWidget {

Widget build(BuildContext context) {

return MaterialApp(

debugShowCheckedModeBanner: false,

title: 'Products App',

theme: ThemeData(primarySwatch: Colors.blue),

home: LoginScreen(),

); // MaterialApp

23,96

[2]: Chrome (chrome)

[3]: Edge (edge)

Please choose one (or "q" to quit): 2

Launching lib/main.dart on Chrome in debug mode...

Waiting for connection from debug service on Chrome...

This app is linked to the debug service:

ws://127.0.0.1:57384/Ucc4497A09w/ws

Debug service listening on ws://127.0.0.1:57384/Ucc4497A09w/ws

To hot restart changes while running, press "r" or "R".

For a more detailed help message, press "h". To quit, press "q".

A Dart VM Service on Chrome is available at:

http://127.0.0.1:57384/Ucc4497A09w/

The Flutter DevTools debugger and profiler on Chrome is available

at: http://127.0.0.1:9101?url=http://127.0.0.1:57384/Ucc4497A09w/

main.dart

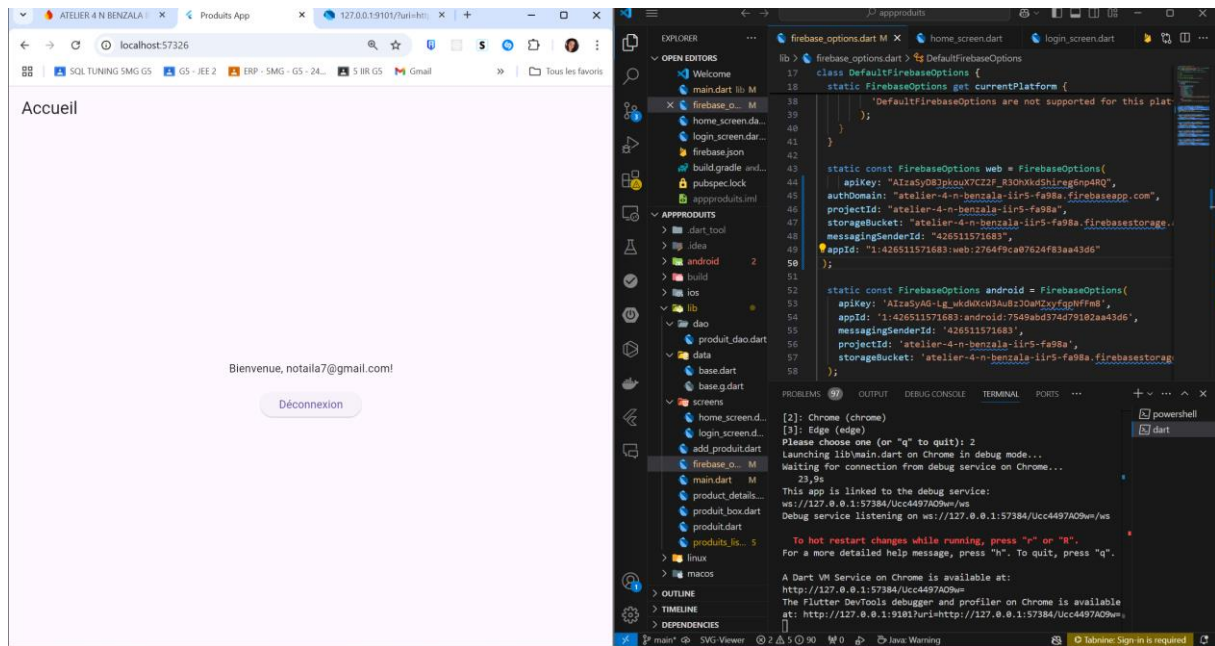
SVG-Viewer

2

62

Java Warning

Tabnine: Sign-in is required



```
lib > main.dart > ProduitsApp > build
1 import 'package:flutter/material.dart';
2 import 'package:firebase_core/firebase_core.dart';
3 import 'package:firebase_ui_auth/firebase_ui_auth.dart';
4 import './screens/login_screen.dart';
5 import 'firebase_options.dart';
Run | Debug | Profile
6 void main() async {
7   WidgetsFlutterBinding.ensureInitialized();
8
9   // Initialisation de Firebase
10  await Firebase.initializeApp(
11    options: DefaultFirebaseOptions.currentPlatform,
12  );
13
14  // Configuration du fournisseur d'authentification
15  FirebaseAuth.configureProviders([
16    EmailAuthProvider(),
17  ]);
18
19  runApp(ProduitsApp());
20 }
21
22 class ProduitsApp extends StatelessWidget {
23   @override
24   Widget build(BuildContext context) {
25     return MaterialApp(
26       debugShowCheckedModeBanner: false,
27       title: 'Produits App',
28       theme: ThemeData(primarySwatch: Colors.blue),
29       home: LoginScreen(),
30     ); // MaterialApp
31   }
32 }
```

