


## → Bottom Navigation Bar

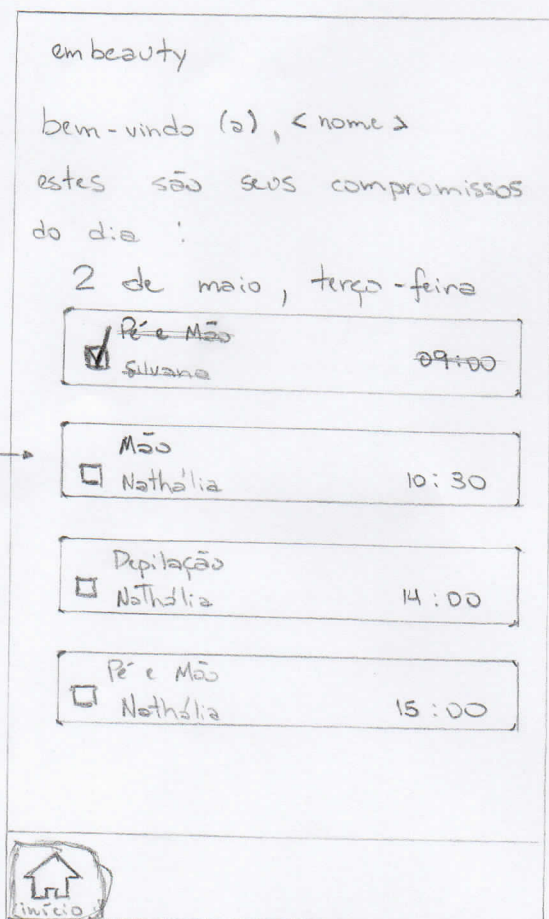


## → Tela de Login / Cadastro → Nome Empresa, telefone, e-mail, senha

- parecido com a tela do Banco Inter
- cria um usuário no Firebase Auth e Firestore ("SALÕES")

## → Tela de início (Home):

- feed com compromissos do dia, no formato de ListView com checkbox.



## observações:

- ao clicar na checkbox, o compromisso troca de cor e os textos ficam riscados
- essa tela faz uma chamada para o database de "AGENDAMENTOS", buscando os compromissos do salão logado

## → Tela de Agendamentos

**Agendamentos**


< Maio, 2023 >

D	S	T	Q	Q	S	S
	1	2	3	4	5	6
7	8	9	10	11	12	13
14	15	16	17	18	19	20
21	22	23	24	25	26	27
28	29	30	31			

Hoje

09:00	Pé e Mão
10:30	Silvane
10:30	Mão
13:00	Nathália
14:00	Depilação
15:00	Nathália

+ Agendar


  
 Agendamentos







- o "click" em uma data faz uma chamada ao database "AGENDAMENTOS", buscando os compromissos do cliente logado;
- o CalendarView "some" quando o usuário dá o "Scroll down";
- o botão Agendar leva para a tela de agendamento do compromisso


## → Tela de Agendamento do Compromisso


- copiar o App Fill It
- Dados :
  - Nome do Cliente
  - Telefone
  - Tipo de Serviço (puxar dos cadastrados)
  - Data (vir preenchida com a data selecionada na tela anterior)
  - Horário (puxar disponíveis do banco de dados)
- Botão : AGENDAR
  - Chamada para o Banco de Dados "AGENDAMENTOS"

## → Tela Meus Serviços:

**Serviços**  
Cadastre e edite os serviços fornecidos pela empresa

<p>Pr e Mão</p> <p>2h - R\$ 50,00</p>	 
<p>Mão</p> <p>60min - R\$ 25,00</p>	 
<p>Apilação</p> <p>2h30min - R\$ 100,00</p>	 





- Objeto com: Nome, Duração e Preço;

- Botão  (adição):

- Leva para "Tela Novo Serviço";


- Botão  (edição):


- Leva para "Tela Edição Serviço";

- Botão  (exclusão):

- Pop-up dizendo:

"Deseja mesmo apagar este serviço?"

 Não

 Sim

## → Tela Novo Serviço:

 Cadastre um Novo Serviço

Nome do Serviço

Ex: Progressiva

Duração:

Preço:

R\$ 0,00



## → Tela de Edição Serviço:

- Nomes únicos de serviços (chechar no database)

- Edição = Cadastro, na edição os campos Nome, Duração e Preço já virão preenchidos

- Ao concluir um cadastro ou edição, redirecionar para a Tela Meus Serviços



(4)

## → Tela de Configurações:

Configurações

Conta

Perfil, informações

Termos de Serviço

Deletar Conta

NYTechnologies  
embeauty v1.0.0 (c)

Sair

configurações

- "Conta" leva para "Tela Perfil Empresa"
- Sair → desloga usuário do app

## → Tela Perfil Empresa:

← Perfil da empresa

Nome Fantasia

Endereço

Número Complemento

Bairro

Cidade Estado

Telefone

Salvar

## • Dados mestres do Sabão:

- Nome \*
- Endereço
- Número
- Complemento
- Bairro
- Cidade
- Estado
- Telefone \*
- Email \*

\* vêm no Cadastro