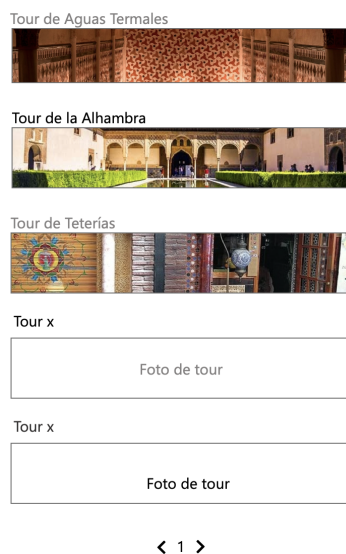


Estilo y colores






- Se usa una paleta de escala de grises en toda la aplicación.
- Colores planos, sin degradados ni otro tipo de efectos.
- Elementos, cajas y botones cuadrados.
- Se utilizan fotografías como fondos de algunos botones.
- Se utiliza como base un patrón de *navigation tabs* pero lo hemos introducido en una flecha como línea temporal que permite filtrar los tours.



- Para ver los distintos tours hemos usado el patrón *table filter* y el *pagination*



Iconos, botones y campos para introducir datos

- Icono de tres líneas horizontales para el menú lateral. 
- Icono de usuario para indicar el perfil. 
- Iconos de flechas izquierda y derecha para navegar entre páginas de elementos. 
- Icono con el símbolo "más" para ampliar una sección. 
- Botones con texto que indica la acción que se realizará. 
- Botones con imagen y texto.



- Campo para introducir una fecha que despliega un calendario.

Día

12

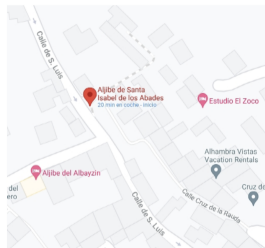
05

21

- Galería de fotos que cambia periódicamente.



- Mapa para indicar donde se realizan los tours.



- Botón solo con imagen.



- App bar top con el logo de la aplicación.

