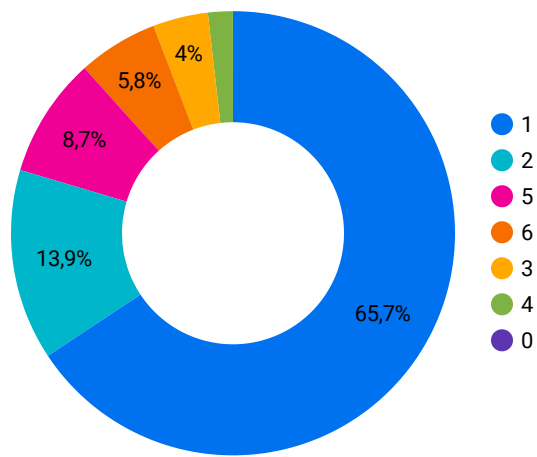
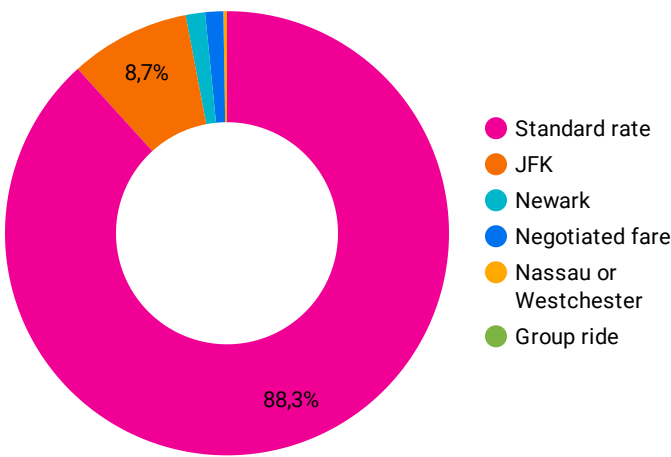


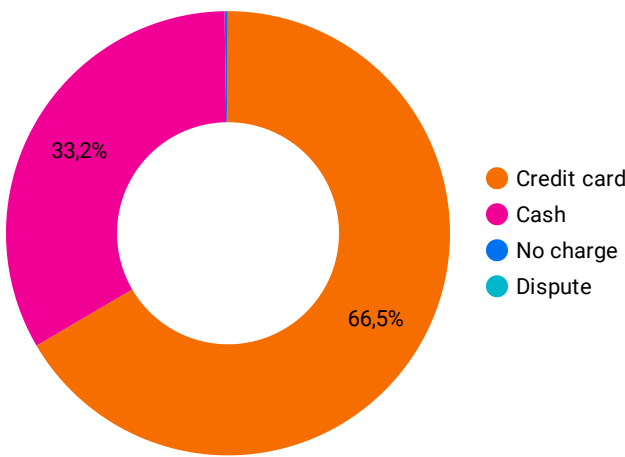
Répartitions de CA par nombre de passagers



Répartitions de CA par type tarifaire



Répartitions de CA par moyen de paiement



Détail de CA par semaine

drop_weekday	total_amount...	tip_amount	trip_distance	passeng...
1... Semaine 3	1 230 128,31	144 565,06	211 751,11	155 459
2... Semaine 1	405 441,94	42 404,12	90 998,04	37 099
3... Semaine 4	3 036,48	253,58	570,53	316
4... Semaine 2	465,36	30,34	107,36	43

Détail de CA par type tarifaire

rate_code_name	total_amount...	tip_amount	trip_distance	passeng...
1... Standard rate	1 446 668,28	164 741,87	257 924,8	187 763
2... JFK	143 347,46	17 050,41	38 504,08	4 203
3... Newark	23 197,68	2 919,6	4 305,26	510
4... Negotiated fare	21 556,64	2 223,59	1 723,21	346
5... Nassau or Westc...	4 298,73	317,63	969,59	94