



Pautas para el buen uso y aplicación Logotipo y Color

El logotipo:

Es importante usar el logotipo de una manera correcta como se especifica en este manual de uso. El nombre **seucoo** es la unión de cada una de las iniciales de las palabras representativas del sensor (*Sensor Universitario de dióxido de Carbono*). Desearíamos que para su mejor uso al ser aplicada la marca cada vez que sea necesario se puedan seguir cada una de las recomendaciones propuestas en este manual, para al ser aplicado el logotipo alcanzar resultados correctos.

Sensor + Universitario + Dióxido de Carbono

▼
CO₂

Color




Blanco | Negro



Sobre Color




Paleta de Cores



C: 0%
M: 0%
Y: 0%
K: 90 %

R: 60
G: 60
B: 59


#3C3C3B



C: 0%
M: 80%
Y: 95%
K: 0 %

R: 60
G: 60
B: 59

#E94E1B



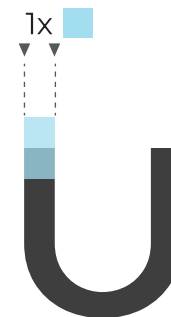
C: 41%
M: 100%
Y: 58%
K: 42 %

R: 124
G: 19
B: 42

#7C1331

Zona de Resguardo:

La Zona de Resguardo nos ofrece una mejor legibilidad e impacto que se puede obtener con el logo, al ser aislado de elementos visuales que compiten entre sí, como texto y gráficos de apoyo. Esta zona que rodea al logotipo debe ser considerada como la distancia mínima de seguridad, en la mayoría de los casos al logotipo se le debe dar espacio para respirar. La zona de resguardo es igual a 4 veces el espesor del asta de la letra U (marcado como x en el diagrama).



Reducción del Logotipo


Establecer un tamaño mínimo a la hora de tener que usar el logo nos asegura que el impacto y la legibilidad del mismo no sea comprometida. El logotipo no debe reproducirse más pequeño que las medidas establecidas aquí.



Sensor Universitario de Dióxido de Carbono



Uso impreso:
máxima reducción
12 mm en el alto



Uso digital:
máxima reducción
45px en el ancho

Tipografías:

Principal

MuseoModerno -
Regular

ABCDEFGHIJKLMNÑOP-
QR STUVWXYZ
abcdefghijklmnñopqr
stuv wxyz
1234567890
%&/()=?¡[]+*<{}!"#

Secundaria

Adrianna Condensed
Light

ABCDEFGHIJKLMN-
ÑOPQR STUVWXYZ
abcdefghijklmnñopqr
stuv wxyz
1234567890
%&/()=?¡[]+*<{}!"#

Reducción del Logotipo

Es importante que la apariencia del Logo sea consistente, no debe modificarse. Nada tiene que alterar su aspecto, su orientación, color y composición siempre deben permanecer como se indica en este documento, sin excepciones. Para ilustrar este punto, brindamos a modo de ejemplo algunos posibles errores.



Gracias

Realizado por estudiantes de la Licenciatura en Diseño y Comunicación Visual de la Universidad Nacional de Lanús.

Mariela Torres | Martín Caraballo | Carolina Martinez. Año 2022