

Manual de Usuario



Acceder

Nombre de usuario *

Contraseña *

ACCEDER

Sumario

Manual de Usuario.....	1
1. Introducción.....	3
2. Acceso al Sistema.....	3
2.1. Administrador.....	3
2.2. Usuario Normal.....	4
3. Funcionalidades del Administrador.....	4
3.1. Visualización General.....	4
3.2. Gestión de Usuarios.....	4
3.3. Administración de Informes.....	4
3.4. Edición y Eliminación de Datos.....	4
4. Funcionalidades del Usuario Normal.....	4
4.1. Visualización y Edición de Datos.....	4
4.2. Inserción de Datos.....	5
5. Exportación de Datos.....	5
6. Personalización de Columnas.....	5
7. Finalización y Salida del Sistema.....	5


1. Introducción

Este manual está hecho para ofrecer una vista detallada de las funciones y capacidades disponibles para los usuarios. Describe las acciones disponibles para el administrador, que tiene un acceso más amplio y para el usuario normal, cuyas acciones están limitadas principalmente a la visualización y la introducción de datos.

2. Acceso al Sistema

2.1. Administrador

El Administrador accede al sistema utilizando credenciales específicas. Al iniciar sesión, tiene acceso a un panel que muestra todas las funciones disponibles, que incluye gestión de usuarios, visualización de informes y opciones de edición de datos.



Naiara Feist Vega

INICIO INFORME AYUDA

SALIR






Nombre *

Marca *

Tipo *


Precio *

añadir

Nombre	Marca	Tipo	Precio	Eliminar
Naranja	Mercadona	China	3	
Maria Magdalena	Magdalena	Mujer	122554	
Pituflu	Machisito	Alaba	178	
Quiero	irme	A mimir	955877	
Yogurt	Danone	Petisui	2.4	

2.2. Usuario Normal

El usuario normal accede al sistema utilizando sus credenciales. Su acceso es más limitado y está enfocado principalmente en la visualización de datos existentes y puede añadir nueva información a la base de datos.



usuario

INICIO AYUDA

SALIR

Nombre *

Marca *

Tipo *

Precio *

añadir

Nombre	Marca	Tipo	Precio	Eliminar
Naranja	Mercadona	China	3	
Maria Magdalena	Magdalena	Mujer	122554	
Pituflu	Machisito	Alaba	178	
Quiero	irme	A mimir	955877	
Yogurt	Danone	Petisui	2.4	

3. Funciones del Administrador

3.1. Visualización General

El administrador tiene una vista completa de todas las secciones del sistema. Tiene acceso a todas las áreas del panel y puede navegar entre ellas.



3.2. Gestión de Usuarios

El administrador puede crear, modificar y eliminar cuentas de usuario. Además, puede asignar roles y definir permisos para cada usuario.

3.3. Administración de Informes

Dentro del panel de informes, el Administrador puede visualizar los resultados de la tabla, filtrar datos según los criterios deseados, realizar operaciones de suma, y exportar los resultados a archivos PDF o CSV. También tiene la capacidad de personalizar qué columnas se muestran en los informes.

The screenshot shows a report interface titled 'Fuert Sacrificio de Tabla'. At the top, there is a red navigation bar with the user name 'Naiara Feist Vega', links 'INICIO', 'INFORME', 'AYUDA', and a 'SALIR' button. Below the navigation bar, there is a search bar and a table. The table has four columns: 'Nombre', 'Marca', 'Tipo', and 'Precio'. The 'Tipo' column is filtered with the value 'china'. The table contains one row with the following data: 'Naranja', 'Mercadona', 'China', and '3'. The bottom row of the table is highlighted in yellow. At the bottom of the interface, there is a button labeled 'Informe Colección'.

Nombre	Marca	Tipo	Precio
Naranja	Mercadona	China	3
			3

3.4. Edición y Eliminación de Datos

El Administrador puede agregar nuevos datos a la base de datos y eliminar registros existentes de la tabla.

4. Funcionalidades del Usuario Normal

4.1. Visualización y Edición de Datos

El usuario normal puede visualizar los datos existentes en la tabla e insertar datos. Ya la opción de Informe y la función de eliminar, no aparecen.



usuario

INICIO AYUDA

SALIR

Nombre *

Marca *

Tipo *

Precio *

AÑADIR

Nombre	Marca	Tipo	Precio	Eliminar
Naranja	Mercadona	China	3	
Maria Magdalena	Magdalena	Mujer	122554	
Pituflu	Machisito	Alaba	178	
Quiero	irme	A mimir	955877	
Yogurt	Danone	Petisui	2.4	

4.2. Inserción de Datos

Tiene la capacidad de añadir nueva información a la base de datos.

5. Exportación de Datos

Sólo del administrador tiene la opción de exportar datos a archivos PDF o CSV.

Naiara Feist Vega

INICIOINFORMEAYUDA

SALIR

Fuert Sacrificio de Tabla

Q Search

×

☰

⬇

Nombre	Marca	Tipo	Precio
<div>☰</div>	<div>☰</div>	<div>☰</div>	<div>☰</div>
Naranja	Mercadona	China	3
Maria Magdalena	Magdalena	Mujer	122554
Pituflu	Machisito	Alaba	178
Quiero	irme	A mimir	955877
Yogurt	Danone	Petisui	2.4
			1078614.4

Rows per page: 5 rows

⏪ < 1-5 of 5 > ⏩

Exportar a PDF

Exportar a CSV

6. Personalización de Columnas

Esta función está disponible únicamente para el Administrador, permitiéndole elegir qué columnas se mostrarán en los informes generados.

Naiara Feist Vega

INICIOINFORMEAYUDA

SALIR

Fuert Sacrificio de Tabla

Q Search

×

☰

⬇

Nombre	Marca	Tipo	Precio
<div>☰</div>	<div>☰</div>	<div>☰</div>	<div>☰</div>
Naranja	Mercadona	China	3
Maria Magdalena	Magdalena	Mujer	122554
Pituflu	Machisito	Alaba	178
Quiero	irme	A mimir	955877
Yogurt	Danone	Petisui	2.4
			1078614.4

Add or remove columns

☑

Nombre

☑

Marca

☑

Tipo

☑

Precio

7. Finalización y Salida del Sistema

En cualquier momento, los usuarios pueden cerrar sesión y salir del sistema utilizando la opción correspondiente.

