

Projet Programmation Web Site de vente en ligne



NAJMI Mehdi
MAKON Manyim Ma

Prof : Safa ZOGHLAMI

2020/2021

Sommaire

CADRE DU PROJET	3
Présentation de l'équipe.....	3
Les objectifs	3
Livrables	3
Travail à réaliser	4
Les diagrammes	4
Diagramme de classe « base de données sql »	4
Diagramme de cas d'utilisation en UML.....	5
Les pages web réalisées.....	6
Accueil	6
Connexion.....	8
Inscription.....	8
Qui sommes-nous	10
Panier	13
Contributions de chaque étudiant	16
Difficultés rencontrées et solutions	18
Manyim Ma Makon	18
Najmi Mehdi.....	18

I. CADRE DU PROJET

1) Présentation de l'équipe

Notre équipe est composée de trois étudiants de classe 31 qui sont
Mehdi NAJMI.
MAKON MANYIM MA

2) Les objectifs

Nous avons été sollicités afin de réaliser un site web dynamique de vente en ligne. Ce site proposera aux clients différents articles répartis en plusieurs catégories. Le client pourra alors choisir de l'ajouter à son panier.

Il pourra ensuite consulter son panier, éventuellement supprimer ou modifier les quantités de certains articles, puis valider la commande. Seul l'administrateur se réserve le droit d'ajouter ou supprimer des commandes.

Le site aura donc : Une page d'accueil, une page contenant les différents articles selon leurs catégories. On concevra également un espace réservé aux clients pour gérer leurs comptes. Cet espace permettra à l'utilisateur de vérifier entre autres son panier, et ses informations personnelles.

Dans ce même espace utilisateur pourra se retrouver un onglet de gestion d'articles, pour ceux qui se trouveront être les administrateurs du site.

3) Livrables

Comme livrable, il est attendu :

- Une site web fonctionnel à partir des besoins exprimés ci-dessus.
- Un diagramme de cas d'utilisation en UML,
- Une description détaillée du travail effectué avec des captures d'écran de toutes les pages web réalisées ainsi que leurs descriptions.

II. Travail à réaliser

1) Les diagrammes

Diagramme de classe « base de données sql »

Ci-dessous notre schéma de base de données

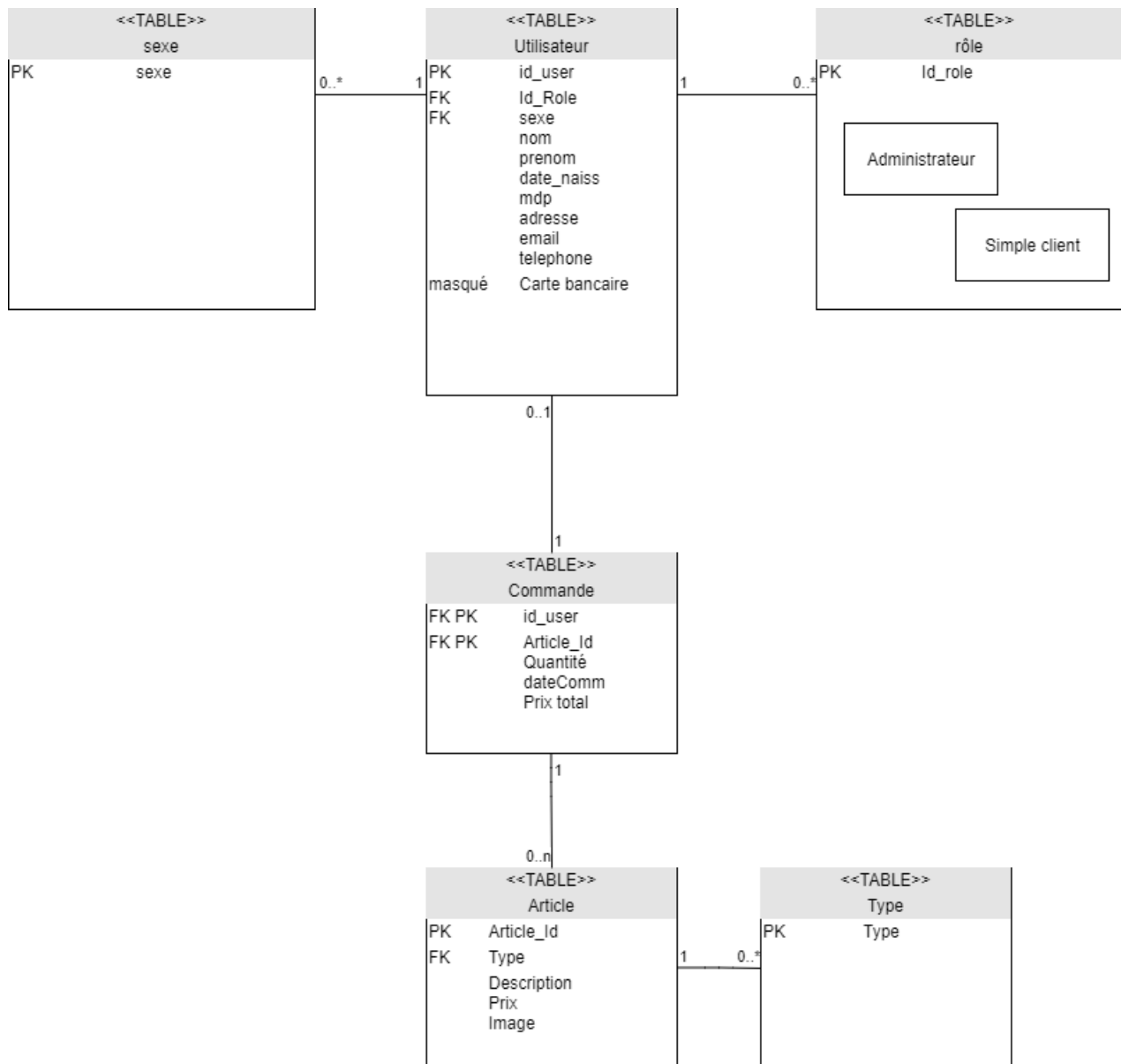
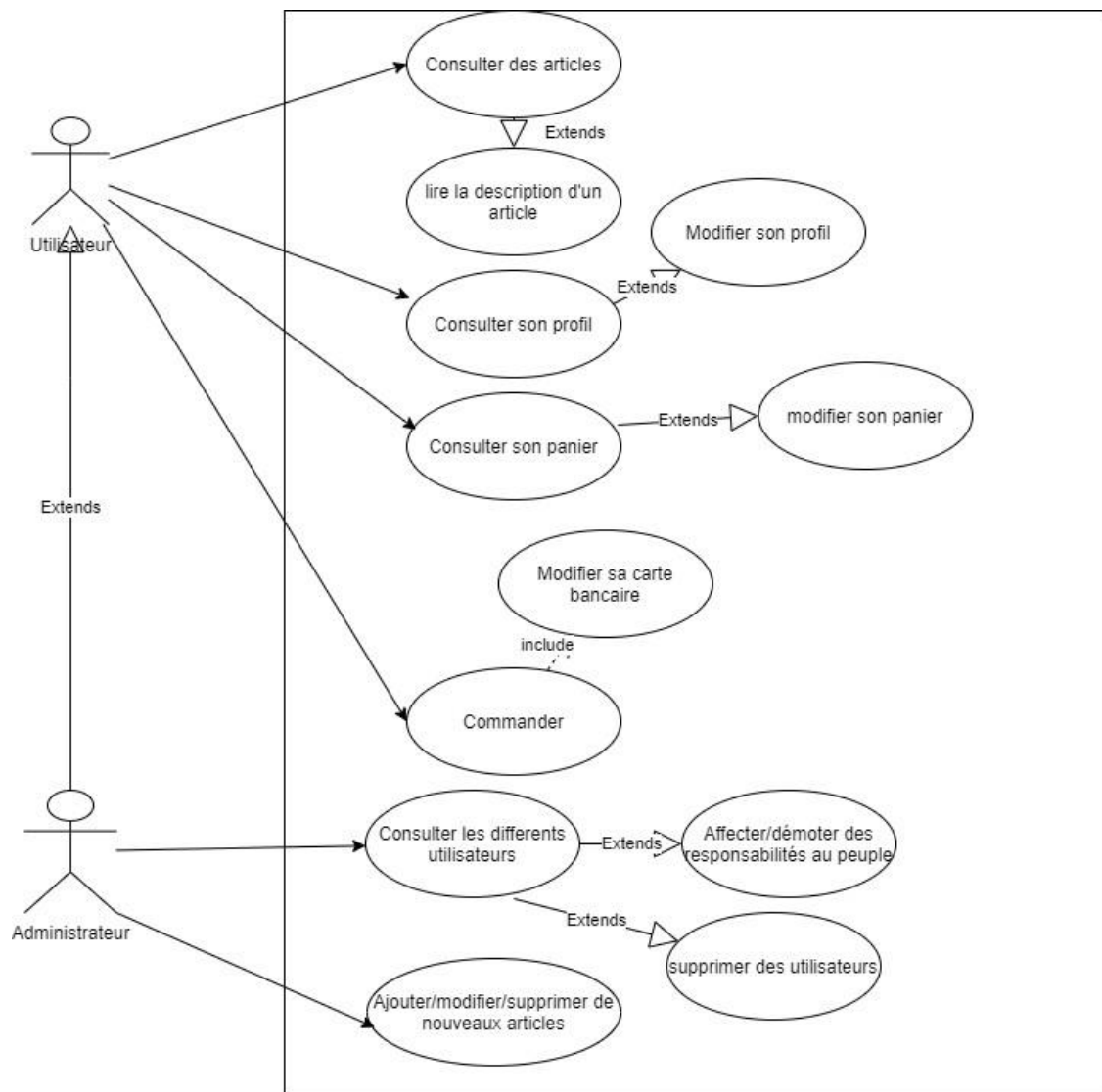


Diagramme de cas d'utilisation en UML

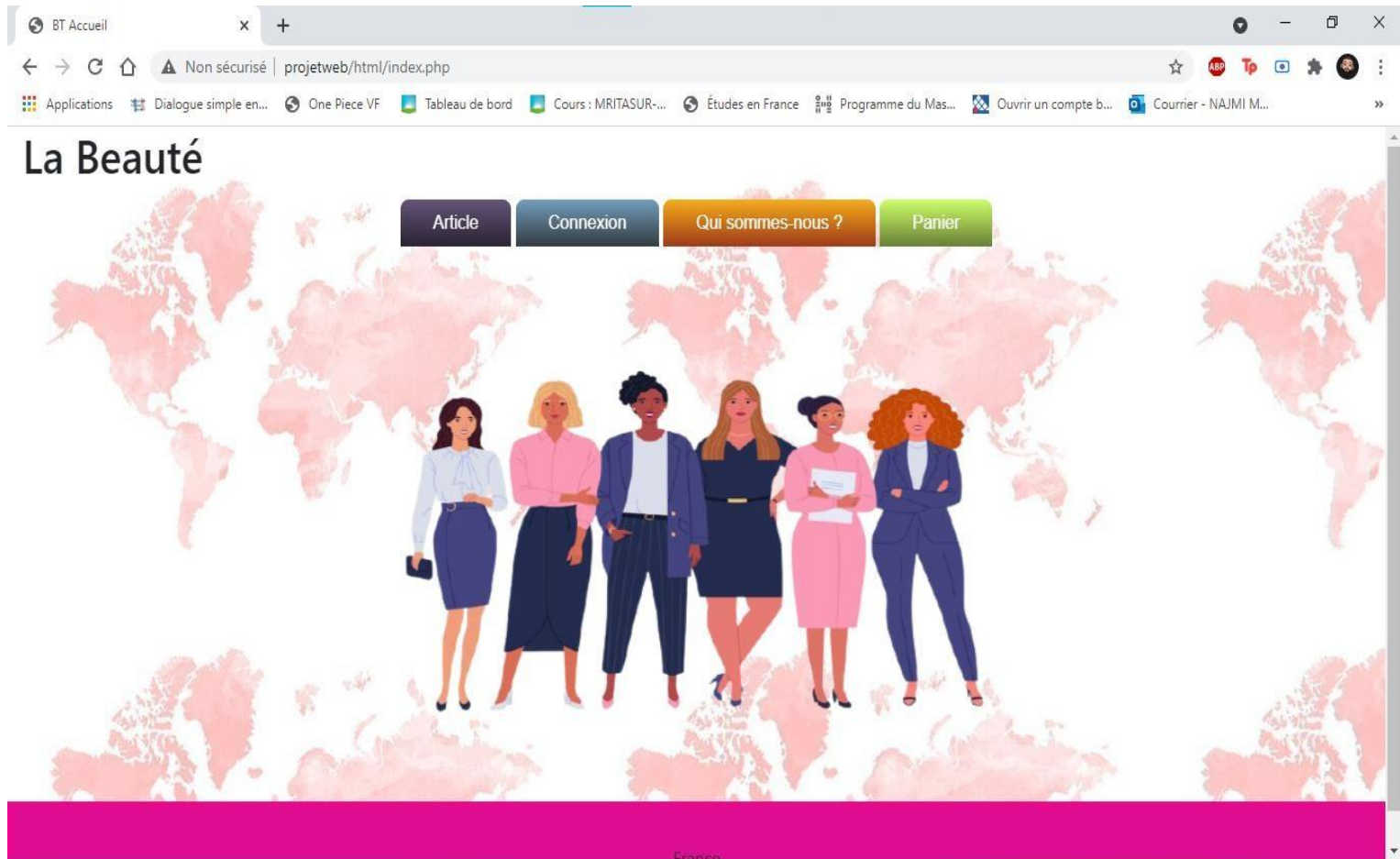
Le diagramme représente tous les droits qui va avoir notre client et nous en tant qu'administrateurs.



2) Les pages web réalisées

2.1 Les pages pour l'utilisateur normal

a) Accueil



Notre page « accueil » est représentée comme ci-dessus, avec un menu de différentes actions pour naviguer dans les autres onglets : quand on met le curseur sur article, il nous affiche ce qu'on a comme catégories.



Pour l'onglet connexion on a deux options :la première pour se connecter à un compte existant (se référer à b)et la deuxième pour s'inscrire (se référer à c).



La page « Qui sommes-nous » est celle qui vous révèle à vos visiteurs. Plus qu'une simple page d'information sur le dirigeant ou l'équipe, elle transmet les valeurs de votre entreprise. Pour cette première version du site vous devrez pour le moment passer par nous pour la modifier.



Le panier d'achat est un espace virtuel. Celui-ci regroupe tous les produits sélectionnés par un internaute avant de terminer ses achats. Pour accéder à la page il faut que vous soyez connecté.

b) Connexion

Une connexion après l'inscription d'un client ou d'un administrateur.

La beauté

Tout les champs doivent etre remplis

Accueil Qui sommes-nous ?

Identifiant

mot de passe

Valider

c) Inscription

Un formulaire qui recueille d'informations saisies par un client nom, prénom Identifiant...

La beauté

Tout les champs sont obligatoires

Accueil Qui sommes-nous ?

--Civilité-- non-binaire ▼

Nom

Prenom

Identifiant

Date de naissance jj/mm/aaaa

Adresse

Telephone

Email

Mot de passe Retapez le Mot de passe

Valider

Le site est conçu tel que seul le premier utilisateur inscrit est administrateur. Tous les suivants sont répertoriés en tant que clients. Seul un administrateur peut donner des droits supplémentaires à un autre utilisateur.

Là je me suis bel et bien connecté.

Maintenant cap sur Informations personnelles



Selon que la personne connectée soit un client ou un administrateur, l'affichage de son espace personnel a quelques différences :

Pour le Client

La beauté



Compte administrateur

Identifiant : mehdi !

mot de passe : mehdi

Pour l'Administrateur

La beauté

d) Qui sommes-nous

Une simple page d'information avec deux touche retour a l'accueil et connexion

e) Article




On peut voir les différentes catégories d'articles en survolant simplement le menu.






Cette page regroupe tous les articles vendus dans le site en fonction de la catégorie qui intéresse le client.

Pour le moment on n'en a représenté que 3 types : robes, vestes et sacs.




beauté "robe"

image	Id	Nom	Categorie	Description	Prix	
	103	Robe longue noire à bretelles et imprimé fleuri	robe	Robe longue à motif fleuri.	25.00 €	Commander
	102	Robe beige ceinturée à volant	robe	Robe fluide à bretelles réglables. Modèle col V avec petits boutons décoratifs. Présence d'un volant en bas de la robe. Dotée d'une ceinture à nouer. Dos smocké	120.00 €	Commander
	101	Robe blanche à volants et à noeud dans le dos	robe	Possède des empiècements crochets et des fronces sur le buste Modèle volanté sur les épaules et sur la bas de la robe. Se ferme à l'aide d'un noeud au dos. Présence d'une doublure.	45.00 €	Commander

La beauté "veste"

<div> <div>Accueil</div> <div>Article</div> <div>Connexion</div> <div>Panier</div> </div>						
image	Id	Nom	Categorie	robe sac	Description	Prix
	204	Trench mi-long noir	veste		Trench mi-long à manches longues. Ceinture à nouer à la taille avec passants. Se ferme à l'aide de boutons. Doté de deux poches latérales. Doublure intérieure satinée.	36.00 € Commander
	203	Blazer croisé parme en tweed motif pied de poule	veste		Veste blazer croisée en tweed motif pied de poule. Deux poches décoratives et col à revers. Fermeture à boutons.	85.00 € Commander
	202	Bomber fluide rose à fleurs	veste		Bomber fluide à imprimé fleurs peintes. Col, base et poignets en maille côtelée. Fermeture par zip.	33.00 € Commander

La beauté "sac"

<div> <div>Accueil</div> <div>Article</div> <div>Connexion</div> <div>Panier</div> </div>						
image	Id	Nom	Categorie	robe veste	Description	Prix
	3	Sac en bandoulière vert clair avec fermeture à rabat	sac		Sac bandoulière en similicuir. Rabat avec fermoir cercle doré. Intérieur avec une pochette à zip et 2 compartiments. Présence d'une bandoulière à chaîne.	60.00 € Commander
	2	Sac froncé vert clair avec chaîne à maillons oversize	sac		Sac style pochette XXL en simili cuir froncé. Chaîne à maillons oversize pour porté main. Anse en simili cuir amovible et ajustable pour le porté épaule. Ouverture clip sur le dessus. Intérieur en tissu.	55.00 € Commander
	1	sac à main rouge croco verni avec fermeture à rabat	sac		Sac à main fermeture à rabat avec anse rigide effet croco en simili cuir. Présence d'une bandoulière amovible. L'intérieur est muni d'une pochette centrale.	45.00 € Commander

Nous pouvons vous assurer que le menu déroulant d'articles reflétera toujours les types de produit que vous proposez, que ce soit un ajout ou non.

f) Commander

Si vous cliquez sur « commander », vous entrerez sur cette page :

La beauté

Accueil
Article
Connexion
Panier

Id: Sac en bandoulière vert clair avec fermeture à rabat
Prix: 60

Quantité:

Voulez-vous supprimer ou créer/mettre à jour?

France

C'est ici que vous pourrez faire un achat de votre produit. Vos clients pourront choisir la quantité qu'ils désirent du produit, et ils n'auront plus qu'à cliquer sur Commander. Attention, 2 autres options s'offrent à eux :

La modification d'une commande existante ou la suppression d'une commande

g) Panier

Une fois la commande passée, celle-ci atterrit dans le panier du futur consommateur, qui a le choix entre :

- repartir dans le menu des courses
- modifier/supprimer sa commande
- valider le panier
- vider le panier

← → ↻ Non sécurisé | projet2/html/user.php#panier


La beauté

Accueil
Qui sommes-nous?

Profil
Gestion des articles
Modifier le panier

Tout les champs sont obligatoires

supprimer toutes les commandes
Oui ☐ non ☒

Illustration	Numero d'article	Nom d'article	Prix unitaire	Quantité	Prix total	
	3	Sac en bandoulière vert clair avec fermeture à rabat	60.00 €	12	720.00 €	Modifier/supprimer

2.2 Les pages d'administration

Pour le moment, seule la page de gestion des articles est opérationnelle.
L'administrateur peut ajouter un article à la fois.

← → ↻ Non sécurisé | projet2/html/user.php#gestion

La beauté

[Accueil](#)
[Qui sommes-nous?](#)

[Profil](#)
[Gestion des articles](#)
[Modifier le panier](#)

Tout les champs sont obligatoires

Id 4

--Catégorie
d'articles-- sac

Illustration Choisir un fichier 4.jpg

Prix 123

Nom de l'article Sac à main trapèze jaune

Description Sac à main forme trapèze en simili.

Valider

← → ↻ Non sécurisé | projet2/html/user.php#gestion

La beauté

[Accueil](#)
[Qui sommes-nous?](#)


[Profil](#)
[Gestion des articles](#)
[Modifier le panier](#)















--Civilité-- homme
Nom:Rodeo
Prenom:Manor
Identifiant:Rodmor
Date de naissance: 1996-02-22
Adresse: 2 rue Akkra
Telephone: 782306485
Email: dm@net.com

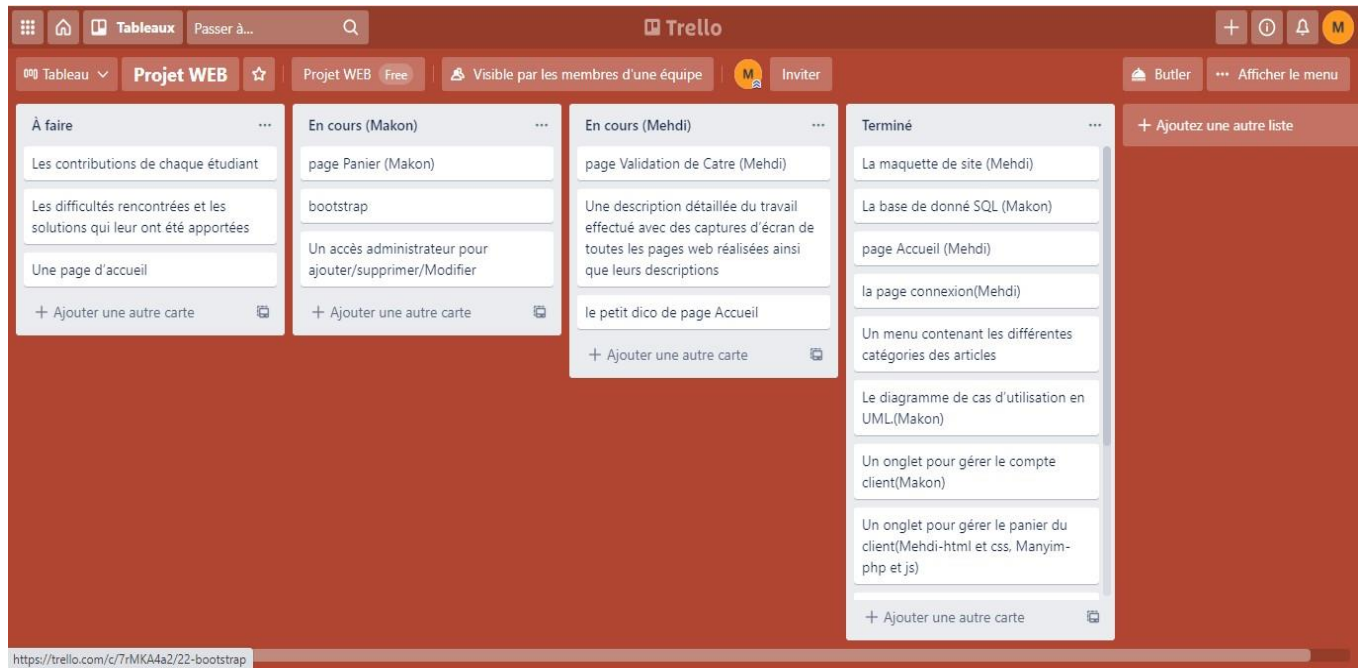
France

L'administrateur peut vérifier si son article a bien été ajoutée dans la liste des produits disponibles. **Un sac a été ajouté.**

III. Contributions de chaque étudiant

	Projetweb.zip	08/05/2021	NAJMI Mehdi	...
	tutorial.zip	07/05/2021	NAJMI Mehdi	...
	projet_CV.zip	07/05/2021	MAKON Manyim Ma	...
	Projet2.zip	07/05/2021	MAKON Manyim Ma	...
	Style.css	07/05/2021	MAKON Manyim Ma	...

NAJMI Mehdi Conversation Fichiers Organisation Activité +						
Partager						
✓	Type	Nom	Partagé le	Envoyé par		
		Projet2.zip	07/05/2021	MAKON Manyim Ma	...	
		Style.css	07/05/2021	MAKON Manyim Ma	...	
		Femme.html	07/05/2021	MAKON Manyim Ma	...	
		Homme.html	07/05/2021	MAKON Manyim Ma	...	
		Enfant.html	07/05/2021	MAKON Manyim Ma	...	
		Projet_web.zip	07/05/2021	NAJMI Mehdi	...	
		projetweb.sql	06/05/2021	MAKON Manyim Ma	...	
		img.zip	06/05/2021	MAKON Manyim Ma	...	
		projet_web.zip	05/05/2021	MAKON Manyim Ma	...	
		Projet (2).zip	05/05/2021	NAJMI Mehdi	...	
		projet-java-main.zip	03/05/2021	NAJMI Mehdi	...	
		modifProjet.zip	30/04/2021	MAKON Manyim Ma	...	
		Projet.zip	30/04/2021	NAJMI Mehdi	...	
✓		un site web dynamique de vente en ligne.ep	28/04/2021	NAJMI Mehdi	...	



On a utilis� Trello qu'est un outil de gestion de projet en ligne, lanc� en septembre 2011 et inspir� par la m�thode Kanban de Toyota. Il repose sur une organisation des projets en planches listant des cartes, chacune repr�sentant des t�ches

IV. Difficultés rencontrées et solutions

1) Manyim Ma Makon

Lors de l'écriture des pages web qui m'ont été attribuées, j'éprouvais souvent des difficultés sur la façon dont j'allais user du HTML ou du PHP (j'ai rarement touché au CSS sur ce projet). Spécialement le PHP. Cette possibilité de subdiviser le code d'une page web en plusieurs autres pages a été comme une occasion un peu trop séduisante. Une bonne partie des 3 nuits blanches que j'ai faites durant cette période a été en partie dû aux nombreuses essais et erreurs sur le code PHP. C'était une autre histoire quoique plus sereine lorsqu'il s'agissait de le réexpliquer à mon co-équipier afin que l'on soit plus ou moins sur la même ligne.

L'un de mes plus grands regrets vis-à-vis de ce projet est de n'avoir pas pu mieux organiser mon temps : mon binôme et moi avons consacré une trop grande durée sur la conception des pages web et pas assez sur la recherche. Et les projets et contrôles que l'on a eus en parallèle n'ont vraiment pas arrangé la situation. Notre temps libre ne concordait pas la majorité du temps. Mais au final on a pu trouver une solution : des horaires vacillants entre 14h et 19h, avec au moins 15 minutes avant de commencer.

2) Najmi Mehdi

Lors de la création de notre page web, j'ai rencontré pas mal des problèmes sur la façon de comme présenter notre code PHP, pour cela j'ai essayé à passe à une autre chose comme HTML et CSS et les créations des bases de données et pareil il faut que je misse mon coéquipier sur la même ligne.

Comme il a dit mon collègue on n'est pas bien organisé le temps, pour ça il m'a fallu de passe dès nuit blanche pour rattraper.

Mais enfin on a attendu la bonne voie et on a réussir à faire pas mâle des options dans notre page web.