

BERITA RESMI STATISTIK



PERKEMBANGAN INDEKS HARGA KONSUMEN (IHK)

Pada bulan Maret 2020 di Kota Lhokseumawe inflasi 0,64 persen, Kota Banda Aceh inflasi 0,61 persen dan Kota Meulaboh inflasi 0,52 persen, sedangkan secara agregat untuk Aceh (Gabungan 3 Kota) pada bulan Maret 2020 mengalami inflasi 0,60 persen.

- Inflasi yang terjadi di Provinsi Aceh (Gabungan 3 Kota) terjadi karena adanya kenaikan harga yang ditunjukkan oleh naiknya sebagian besar indeks kelompok pengeluaran, yaitu: Kelompok Perawatan Pribadi dan Jasa Lainnya 1,53 persen, Kelompok Makanan, Minuman dan Tembakau 1,40 persen, Kelompok Kesehatan 0,88 persen, Kelompok Pakaian dan Alas Kaki 0,43 persen, Kelompok Rekreasi, Olahraga, dan Budaya 0,36 persen, Kelompok Penyediaan Makanan dan Minuman/Restoran 0,22 persen, Kelompok Perlengkapan, Peralatan dan Pemeliharaan Rutin Rumah Tangga 0,21 persen, dan Kelompok Perumahan, Air, Listrik, dan Bahan Bakar Rumah Tangga 0,05 persen. Sedangkan kelompok yang mengalami penurunan indeks adalah Kelompok Transportasi 0,13 persen dan Kelompok Informasi, Komunikasi, dan Jasa Keuangan 0,05 persen. Sementara itu, kelompok Pendidikan tidak mengalami perubahan indeks.
- Tingkat inflasi tahun kalender Maret 2020 (Maret 2020 terhadap Desember 2019) untuk Kota Meulaboh 1,87 persen, Kota Banda Aceh sebesar 1,92 persen, Kota Lhokseumawe 1,20 persen dan Provinsi Aceh 1,71 persen.
- Inflasi *year on year* (Maret 2020 terhadap Maret 2019) untuk Kota Meulaboh 5,49 persen, Kota Banda Aceh sebesar 3,72 persen, Kota Lhokseumawe 3,36 persen, dan Provinsi Aceh 3,84 persen.

Indeks Harga Konsumen/Inflasi Menurut Kelompok

Maret 2020, inflasi di Provinsi Aceh sebesar 0,60

Pada bulan Maret 2020 harga berbagai komoditas di Provinsi Aceh (Gabungan 3 Kota) secara umum menunjukkan adanya kenaikan. Hal ini ditandai dengan naiknya Indeks Harga Konsumen (IHK) dari 103,99 pada Februari 2020 menjadi 104,61 pada Maret 2020 atau terjadi inflasi sebesar 0,60 persen. Inflasi tahun kalender Maret 2020 sebesar 1,71 persen, dan Inflasi *year on year* sebesar 3,84 persen.

Dari 169 jenis barang dan jasa yang mengalami perubahan harga untuk Provinsi Aceh di bulan Maret 2020, 110 jenis barang dan jasa mengalami peningkatan harga dan 59 jenis barang dan jasa menunjukkan adanya penurunan harga.

Beberapa komoditas yang mengalami kenaikan harga pada bulan Maret 2020 antara lain Ikan Dencis 0,1787 persen, Ikan Tongkol/Ikan Ambu-Ambu 0,1656 persen, Emas Perhiasan 0,1052 persen, Ikan Tuna 0,0711 persen, dan Cumi-Cumi 0,0574 persen.

Beberapa komoditas di Provinsi Aceh yang mengalami penurunan harga pada bulan Maret 2020 antara lain Beras 0,0413 persen, Minyak Goreng 0,0370 persen, Angkutan Udara 0,0323 persen, Bawang Putih 0,0265 persen, dan Bawang Merah 0,0216 persen.

Tabel 1
Indeks Harga Konsumen, Inflasi, Tingkat Inflasi Tahun Kalender, Tingkat Inflasi Tahun ke Tahun Menurut Kelompok Pengeluaran COICOP (2018=100) Provinsi Aceh (Gabungan 3 Kota), Maret 2020

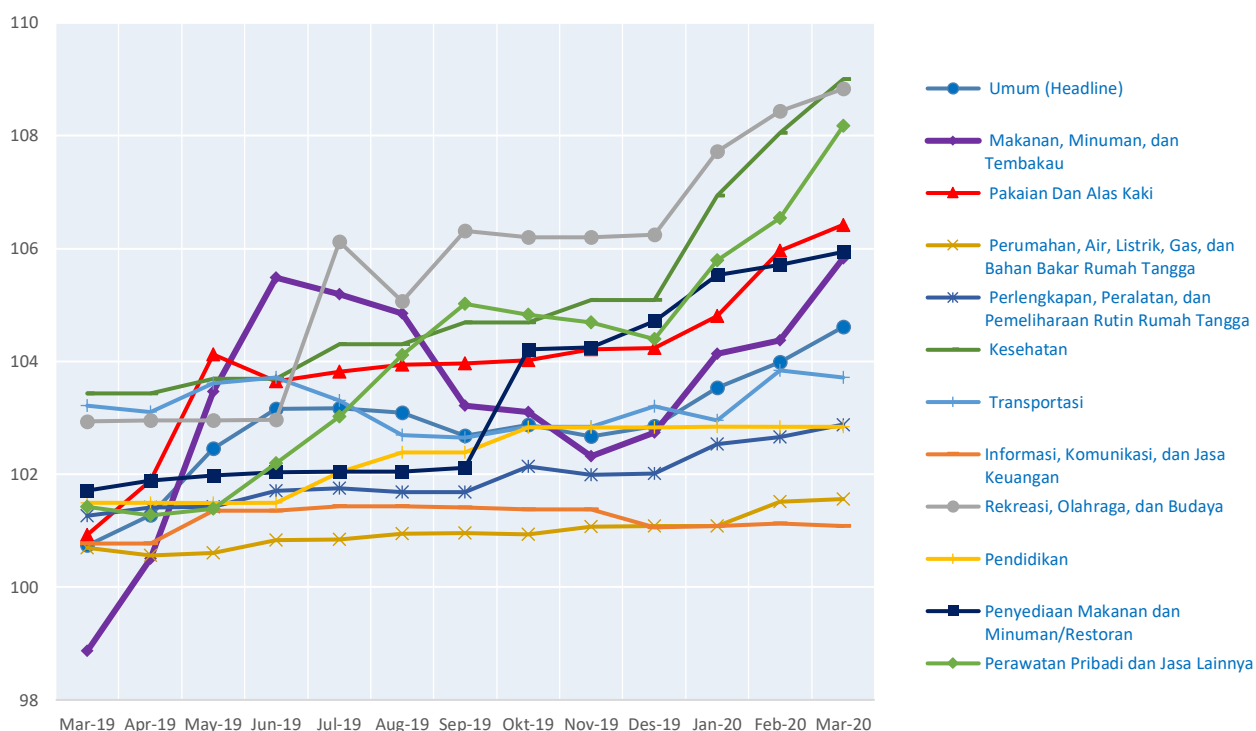
KELOMPOK / SUBKELOMPOK	IHK Maret 2019	IHK Desember 2019	IHK Februari 2020	IHK Maret 2020	Inflasi Maret 2020 ¹⁾	Tingkat Inflasi Tahun Kalender 2020 ²⁾ (%)	Tingkat Inflasi Tahun ke Tahun ³⁾ (%)	Andil Inflasi Maret 2020 (%)
(1)	(2)	(3)	(4)	(5)	(6)	(7)	(8)	(9)
Umum (Headline)	100,74	102,85	103,99	104,61	0,60	1,71	3,84	0,6000
Makanan, Minuman, dan Tembakau	98,86	102,73	104,37	105,83	1,40	3,02	7,05	0,4279
Pakaian dan Alas Kaki	100,93	104,23	105,96	106,42	0,43	2,10	5,44	0,0333
Perumahan, Air, Listrik, Gas, dan Bahan Bakar Rumah Tangga	100,69	101,08	101,51	101,56	0,05	0,47	0,86	0,0093
Perlengkapan, Peralatan, dan Pemeliharaan Rutin Rumah Tangga	101,26	102,01	102,66	102,88	0,21	0,85	1,60	0,0094
Kesehatan	103,43	105,09	108,05	109,00	0,88	3,72	5,39	0,0186
Transportasi	103,21	103,21	103,84	103,71	-0,13	0,48	0,48	-0,0154
Informasi, Komunikasi, dan Jasa Keuangan	100,77	101,06	101,13	101,08	-0,05	0,02	0,31	-0,0023
Rekreasi, Olahraga, dan Budaya	102,94	106,24	108,44	108,83	0,36	2,44	5,72	0,0048
Pendidikan	101,49	102,82	102,84	102,84	0,00	0,02	1,33	0,0000
Penyediaan Makanan dan Minuman/Restoran	101,71	104,72	105,71	105,94	0,22	1,17	4,16	0,0194
Perawatan Pribadi dan Jasa Lainnya	101,43	104,39	106,54	108,17	1,53	3,62	6,64	0,1038

1) Persentase perubahan IHK Maret 2020 terhadap IHK Februari 2020

2) Persentase perubahan IHK Maret 2020 terhadap IHK Desember 2019

3) Persentase perubahan IHK Maret 2020 terhadap IHK Maret 2019

Gambar 1
Perkembangan Indeks Harga Konsumen
Menurut Kelompok Pengeluaran COICOP (2018=100)
Provinsi Aceh (Gabungan 3 Kota), Maret 2020



URAIAN MENURUT KELOMPOK PENGELUARAN PROVINSI ACEH (GABUNGAN 3 KOTA)

Makanan, Minuman dan Tembakau

Pada bulan Maret 2020, Kelompok Makanan, Minuman dan Tembakau mengalami inflasi sebesar 1,40 persen atau mengalami kenaikan IHK dari 104,37 pada Februari 2020 menjadi 105,83 pada Maret 2020.

Dari 3 subkelompok pada Kelompok Makanan, Minuman dan Tembakau, 2 subkelompok mengalami inflasi yaitu subkelompok Makanan sebesar 1,71 persen dan subkelompok Rokok dan Tembakau inflasi sebesar 0,49 persen. Sedangkan subkelompok Minuman Yang Tidak Beralkohol tidak mengalami perubahan indeks.

Pada bulan Maret 2020 kelompok ini memberikan sumbangan inflasi sebesar 0,4279 persen. Secara umum beberapa komoditas yang memberikan andil dominan terhadap kenaikan indeks pada kelompok ini adalah Ikan Dencis 0,1787 persen, Ikan Tongkol/Ikan Ambu-Ambu 0,1656 persen, Ikan Tuna 0,0711 persen, Cumi-Cumi 0,0574 persen, dan Jeruk 0,0346 persen.

Indeks Harga Konsumen
Kelompok Makanan, Minuman dan Tembakau
Provinsi Aceh (Gabungan 3 Kota), Maret 2020

No	Kelompok/Subkelompok	IHK Mar 2020	% Perubahan
01	Makanan, Minuman dan Tembakau	105,83	1,40
011	Makanan	105,01	1,71
012	Minuman Yang Tidak Beralkohol	104,41	0,00
013	Rokok dan Tembakau	111,72	0,49

Andil Dominan
Kelompok Makanan, Minuman dan Tembakau
Provinsi Aceh (Gabungan 3 Kota), Maret 2020

No	Jenis Barang dan Jasa	Andil %
Penyumbang INFLASI		
1	IKAN DENCIS	0,1787
2	IKAN TONGKOL/ IKAN AMBU-AMBU	0,1656
3	IKAN TUNA	0,0711
4	CUMI-CUMI	0,0574
5	JERUK	0,0346
Penyumbang DEFLASI		
1	PEPAYA	-0,0186
2	BAWANG MERAH	-0,0216
3	BAWANG PUTIH	-0,0265
4	MINYAK GORENG	-0,0370
5	BERAS	-0,0413

Pakaian dan Alas Kaki

Pada bulan Maret 2020, Kelompok Pakaian dan Alas Kaki mengalami inflasi sebesar 0,43 persen atau mengalami kenaikan IHK dari 105,96 pada Februari 2020 menjadi 106,42 pada Maret 2020.

Dari 2 subkelompok pada Kelompok Pakaian dan Alas Kaki, seluruh subkelompok mengalami inflasi. Inflasi yang terjadi pada Kelompok ini disebabkan oleh naiknya indeks : Subkelompok Alas Kaki 2,69 persen dan Subkelompok Pakaian 0,01 persen.

Pada bulan Maret 2020 kelompok ini memberikan sumbangan inflasi sebesar 0,0333 persen. Secara umum beberapa komoditas yang memberikan andil dominan terhadap kenaikan indeks pada kelompok ini adalah Sepatu Wanita 0,0194 persen, Sandal Kulit Wanita 0,0132 persen, Sandal Karet Wanita 0,0023 persen, Ongkos Jahit 0,0011 persen, dan Pakaian Olahraga Wanita 0,001 persen.

Perumahan, Air, Listrik, Gas dan Bahan Bakar Rumah Tangga

Pada bulan Maret 2020, Kelompok Perumahan, Air, Listrik, Gas dan Bahan Bakar Rumah Tangga mengalami inflasi sebesar 0,05 persen atau mengalami kenaikan IHK dari 101,51 pada Februari 2020 menjadi 101,56 pada Maret 2020.

Dari 4 subkelompok pada Kelompok Perumahan, Air, Listrik, Gas dan Bahan Bakar Rumah Tangga, satu subkelompok mengalami inflasi, yaitu Subkelompok Pemeliharaan, Perbaikan, dan Keamanan Tempat Tinggal/Perumahan sebesar 0,39 persen, sedangkan Subkelompok Sewa dan Kontrak Rumah, Subkelompok Penyediaan Air dan Layanan Perumahan Lainnya, dan Subkelompok Listrik dan Bahan Bakar Rumah Tangga tidak mengalami perubahan indeks.

Pada bulan Maret 2020 kelompok ini memberikan sumbangan inflasi sebesar 0,0093 persen. Secara umum beberapa komoditas yang memberikan andil dominan terhadap kenaikan indeks pada kelompok ini adalah Keramik 0,0051 persen, Semen 0,0044 persen, dan Kayu Lapis 0,0018 persen.

Indeks Harga Konsumen
Kelompok Pakaian dan Alas Kaki
Provinsi Aceh (Gabungan 3 Kota), Maret 2020

No	Kelompok/Subkelompok	IHK Mar 2020	% Perubahan
02	Pakaian dan Alas Kaki	106,42	0,43
021	Pakaian	105,41	0,01
022	Alas Kaki	111,98	2,69

Andil Dominan
Kelompok Pakaian dan Alas Kaki
Provinsi Aceh (Gabungan 3 Kota), Maret 2020

Penyumbang INFLASI			
1	SEPATU WANITA	0,0194	
2	SANDAL KULIT WANITA	0,0132	
3	SANDAL KARET WANITA	0,0023	
4	ONGKOS JAHIT	0,0011	
5	PAKAIAN OLAHRAGA WANITA	0,0010	
Penyumbang DEFLASI			
1	BAJU ANAK STELAN	-0,0021	
2	BAJU MUSLIM ANAK	-0,0002	
3	CELANA DALAM PRIA	-0,0001	

Indeks Harga Konsumen
Kelompok Perumahan, Air, Listrik, Gas dan
Bahan Bakar Rumah Tangga
Provinsi Aceh (Gabungan 3 Kota), Maret 2020

No	Kelompok/Subkelompok	IHK Mar 2020	% perubahan
03	Perumahan, Air, Listrik, dan Bahan Bakar Rumah Tangga	101,56	0,05
031	Sewa dan Kontrak Rumah	101,69	0,00
032	Pemeliharaan, Perbaikan, dan Keamanan Tempat Tinggal/Perumahan	106,71	0,39
033	Penyediaan Air dan Layanan Perumahan Lainnya	100,00	0,00
034	Listrik, dan Bahan Bakar Rumah Tangga	99,38	0,00

Andil Dominan
Kelompok Perumahan, Air, Listrik, Gas dan
Bahan Bakar Rumah Tangga
Provinsi Aceh (Gabungan 3 Kota), Maret 2020

No	Jenis Barang dan Jasa	Andil %
Penyumbang INFLASI		
1	KERAMIK	0,0051
2	SEMEN	0,0044
3	KAYU LAPIS	0,0018
Penyumbang DEFLASI		
1	BESI BETON	-0,0020

Perlengkapan, Peralatan dan Pemeliharaan Rutin Rumah Tangga

Pada bulan Maret 2020, Kelompok Perlengkapan, Peralatan dan Pemeliharaan Rutin Rumah Tangga mengalami inflasi sebesar 0,21 persen atau mengalami kenaikan IHK dari 102,66 pada Februari 2020 menjadi 102,88 pada Maret 2020.

Dari 6 subkelompok pada Kelompok Perlengkapan, Peralatan dan Pemeliharaan Rutin Rumah Tangga, 4 subkelompok mengalami inflasi, 1 subkelompok mengalami deflasi dan 1 subkelompok tidak mengalami perubahan.

Inflasi yang terjadi pada Kelompok ini terutama disebabkan oleh naiknya indeks : Subkelompok Barang Pecah Belah dan Peralatan Makanan Minuman 2,47 persen, Subkelompok Peralatan dan Perlengkapan Perumahan dan Kebun 0,63 persen, Subkelompok Peralatan Rumah Tangga 0,29 persen, dan Subkelompok Barang dan Layanan Untuk Pemeliharaan Rumah Tangga Rutin 0,21 persen. Sedangkan Subkelompok Furnitur, Perlengkapan dan Karpet mengalami deflasi 0,60 persen. Sementara itu, Subkelompok Tekstil Rumah Tangga tidak mengalami perubahan indeks.

Pada bulan Maret 2020 kelompok ini memberikan sumbangan inflasi sebesar 0,0094 persen. Secara umum beberapa komoditas yang memberikan andil dominan terhadap kenaikan indeks pada kelompok ini adalah Stoples 0,0045 persen, Pembersih Lantai 0,0025 persen, Sabun Cuci Batangan 0,0024 persen, Piring 0,0021 persen, dan Mesin Cuci 0,0018 persen.

Kesehatan

Pada bulan Maret 2020, Kelompok Kesehatan mengalami inflasi sebesar 0,88 persen atau mengalami kenaikan IHK dari 108,05 pada Februari 2020 menjadi 109,00 pada Maret 2020.

Dari 4 subkelompok pada Kelompok Kesehatan, 3 subkelompok mengalami inflasi dan 1 subkelompok tidak mengalami perubahan. Inflasi yang terjadi pada Kelompok ini terutama disebabkan oleh naiknya indeks : Subkelompok Jasa Rawat Jalan 3,26 persen, Subkelompok Jasa Kesehatan Lainnya 1,71 persen, dan Subkelompok Obat-Obatan dan Produk Kesehatan 0,03 persen. Sedangkan Subkelompok Jasa Rawat Inap tidak mengalami perubahan (stabil).

Indeks Harga Konsumen Kelompok Perlengkapan, Peralatan dan Pemeliharaan Rutin Rumah Tangga Provinsi Aceh (Gabungan 3 Kota), Maret 2020

No	Kelompok/Subkelompok	IHK Mar 2020	% perubahan
04	Perlengkapan, Peralatan dan Pemeliharaan Rutin Rumah Tangga	102,88	0,21
041	Furnitur, Perlengkapan dan Karpet	101,56	-0,60
042	Tekstil Rumah Tangga	103,90	0,00
043	Peralatan Rumah Tangga	102,29	0,29
044	Barang Pecah Belah dan Peralatan Makan Minum	107,97	2,47
045	Peralatan dan Perlengkapan Perumahan dan Kebun	107,85	0,63
046	Barang dan Layanan Untuk Pemeliharaan Rumah Tangga Rutin	102,34	0,21

Andil Dominan Kelompok Perlengkapan, Peralatan dan Pemeliharaan Rutin Rumah Tangga Provinsi Aceh (Gabungan 3 Kota), Maret 2020

No	Jenis Barang dan Jasa	Andil %
Penyumbang INFLASI		
1	STOPLES	0,0045
2	PEMBERSIH LANTAI	0,0025
3	SABUN CUCI BATANGAN	0,0024
4	PIRING	0,0021
5	MESIN CUCI	0,0018
Penyumbang DEFLASI		
1	SPRING BED	-0,0051
2	SABUN CAIR/CUCI PIRING	-0,0032
3	AIR CONDITIONER (AC)	-0,0004

Indeks Harga Konsumen Kelompok Kesehatan Provinsi Aceh (Gabungan 3 Kota), Maret 2020

No	Kelompok/Subkelompok	IHK Mar 2020	% perubahan
05	Kesehatan	109,00	0,88
051	Obat-Obatan dan Produk Kesehatan	107,41	0,03
052	Jasa Rawat Jalan	117,67	3,26
053	Jasa Rawat Inap	106,08	0,00
054	Jasa Kesehatan Lainnya	103,60	1,71

Pada bulan Maret 2020 kelompok ini memberikan sumbangan inflasi sebesar 0,0186 persen. Secara umum beberapa komoditas yang memberikan andil dominan terhadap kenaikan indeks pada kelompok ini adalah Tarif Dokter Spesialis 0,0163 persen, Tarif Laboratorium 0,0027 persen, Obat Batuk 0,0003 persen, dan Tarif Check Up 0,0002 persen.

Transportasi

Pada bulan Maret 2020, Kelompok Transportasi mengalami deflasi sebesar 0,13 persen atau mengalami penurunan IHK dari 103,84 pada Februari 2020 menjadi 103,71 pada Maret 2020.

Dari 4 subkelompok pada Kelompok Transportasi, 1 subkelompok mengalami inflasi, 2 subkelompok mengalami deflasi dan 1 subkelompok tidak mengalami perubahan (stabil).

Deflasi yang terjadi pada Kelompok ini terutama disebabkan oleh turunnya indeks : Subkelompok Jasa Angkutan Penumpang 2,13 persen dan Subkelompok Pembelian Kendaraan 0,17 persen. Sedangkan Subkelompok Pengoperasian Peralatan Transportasi Pribadi inflasi 0,41 persen. Sementara itu Subkelompok Jasa Pengiriman Barang tidak mengalami perubahan (stabil).

Pada bulan Maret 2020 kelompok ini memberikan sumbangan deflasi sebesar 0,0154 persen. Secara umum beberapa komoditas yang memberikan andil dominan terhadap penurunan indeks pada kelompok ini adalah Angkutan Udara 0,0323 persen dan Sepeda Motor 0,0093 persen.

Informasi, Komunikasi, dan Jasa Keuangan

Pada bulan Maret 2020, Kelompok Informasi, Komunikasi, dan Jasa Keuangan mengalami deflasi sebesar 0,05 persen atau mengalami penurunan IHK dari 101,13 pada Februari 2020 menjadi 101,08 pada Maret 2020.

Deflasi yang terjadi pada Kelompok ini terutama disebabkan oleh turunnya indeks : Subkelompok Peralatan Informasi dan Komunikasi 0,21 persen. Sedangkan Subkelompok Layanan Informasi dan Komunikasi dan Subkelompok Jasa Keuangan tidak mengalami perubahan indeks.

Pada bulan Maret 2020 kelompok ini memberikan sumbangan deflasi sebesar 0,0023 persen, komoditas yang memberikan andil dominan terhadap penurunan indeks pada kelompok ini adalah Televisi Berwarna 0,0019 persen dan Laptop/Notebook 0,0001 persen.

Andil Dominan Kelompok Kesehatan Provinsi Aceh (Gabungan 3 Kota), Maret 2020

No	Jenis Barang dan Jasa	Andil %
Penyumbang INFLASI		
1	TARIF DOKTER SPESIALIS	0,0163
2	TARIF LABORATORIUM	0,0027
3	OBAT BATUK	0,0003
4	TARIF CHECK UP	0,0002

Indeks Harga Konsumen Kelompok Transportasi Provinsi Aceh (Gabungan 3 Kota), Maret 2020

No	Kelompok/Subkelompok	IHK Mar 2020	% perubahan
06	Transportasi	103,71	-0,13
061	Pembelian Kendaraan	104,49	-0,17
062	Pengoperasian Peralatan Transportasi Pribadi	102,98	0,41
063	Jasa Angkutan Penumpang	104,48	-2,13
064	Jasa Pengiriman Barang	113,27	0,00

Andil Dominan Kelompok Transportasi Provinsi Aceh (Gabungan 3 Kota), Maret 2020

No	Jenis Barang dan Jasa	Andil %
PENYUMBANG INFLASI		
1	PERBAIKAN RINGAN KENDARAAN	0,0125
2	PELUMAS/OLI MESIN	0,0101
3	MOBIL	0,0025
4	BAN LUAR MOTOR	0,0021
5	ACCU	0,0004
PENYUMBANG DEFLASI		
1	ANGKUTAN UDARA	-0,0323
2	SEPEDA MOTOR	-0,0093

Indeks Harga Konsumen Kelompok Informasi, Komunikasi, dan Jasa Keuangan Provinsi Aceh (Gabungan 3 Kota), Maret 2020

No	Kelompok/Subkelompok	IHK Mar 2020	% perubahan
07	Informasi, Komunikasi, dan Jasa Keuangan	101,08	-0,05
071	Peralatan Informasi dan Komunikasi	98,47	-0,21
072	Layanan Informasi dan Komunikasi	102,06	0,00
074	Jasa Keuangan	100,00	0,00

Andil Dominan Kelompok Informasi, Komunikasi, dan Jasa Keuangan Provinsi Aceh (Gabungan 3 Kota), Maret 2020

No	Jenis Barang dan Jasa	Andil %
1	TELEVISI BERNYAWA	-0,0019
2	LAPTOP/NOTEBOOK	-0,0001

Kelompok Rekreasi, Olahraga, dan Budaya

Pada bulan Maret 2020, Kelompok Rekreasi, Olahraga, dan Budaya mengalami inflasi sebesar 0,36 persen atau mengalami kenaikan IHK dari 108,44 pada Februari 2020 menjadi 108,83 pada Maret 2020.

Dari 3 subkelompok pada Kelompok Rekreasi, Olahraga, dan Budaya, 2 subkelompok mengalami inflasi dan 1 subkelompok tidak mengalami perubahan indeks.

Inflasi yang terjadi pada Kelompok ini terutama disebabkan oleh naiknya indeks : Subkelompok Barang Rekreasi Lainnya dan Olahraga 1,03 persen dan Subkelompok Koran, Buku, dan Perlengkapan Sekolah 0,14 persen. Sedangkan subkelompok Layanan Rekreasi Olahraga tidak mengalami perubahan indeks.

Pada bulan Maret 2020 kelompok ini memberikan sumbangan inflasi sebesar 0,0048 persen. Secara umum beberapa komoditas yang memberikan andil dominan terhadap kenaikan indeks pada kelompok ini adalah Mainan Anak 0,0038 persen dan Buku Pelajaran Akademi/Universitas 0,0011 persen.

Pendidikan

Pada bulan Maret 2020, Kelompok Pendidikan tidak mengalami perubahan terhadap Februari 2020, dengan indeks sebesar 102,84 pada Maret 2020.

Dari 4 subkelompok pada Kelompok Pendidikan, ke 4 dalam subkelompok ini tidak mengalami perubahan indeks (stabil).

Penyediaan Makanan dan Minuman/Restoran

Pada bulan Maret 2020, Kelompok Penyediaan Makanan dan Minuman/Restoran mengalami inflasi sebesar 0,22 persen atau mengalami kenaikan IHK dari 105,71 pada Februari 2020 menjadi 105,94 pada Maret 2020.

Hanya terdapat 1 subkelompok pada kelompok Penyediaan Makanan dan Minuman/Restoran yaitu Subkelompok Jasa Pelayanan Makanan dan Minuman yang mengalami peningkatan sebesar 0,22 persen.

Pada bulan Maret 2020 kelompok ini memberikan sumbangan inflasi sebesar 0,0204 persen. Secara umum beberapa komoditas yang memberikan andil dominan terhadap kenaikan indeks pada kelompok ini adalah Teh Siap Saji 0,0204 persen.

Indeks Harga Konsumen
Kelompok Rekreasi, Olahraga, dan Budaya
Provinsi Aceh (Gabungan 3 Kota), Maret 2020

No	Kelompok/Subkelompok	IHK Mar 2020	% perubahan
08	Rekreasi, Olahraga, dan Budaya	108,83	0,36
082	Barang Rekreasi Lainnya dan Olahraga	101,55	1,03
083	Layanan Rekreasi dan Olahraga	100,00	0,00
086	Koran, Buku, dan Perlengkapan Sekolah	116,23	0,14

Andil Dominan
Kelompok Rekreasi, Olahraga, dan Budaya
Provinsi Aceh (Gabungan 3 Kota), Maret 2020

No	Jenis Barang dan Jasa	Andil %
Penyumbang INFLASI		
1	MAINAN ANAK	0,0038
2	BUKU PELAJARAN AKADEMI/UNIVERSITAS	0,0011

Indeks Harga Konsumen Kelompok Pendidikan
Provinsi Aceh (Gabungan 3 Kota), Maret 2020

No	Kelompok/Subkelompok	IHK Mar 2020	% perubahan
09	Pendidikan	102,84	0,00
091	Pendidikan Dasar dan Anak Usia Dini	103,86	0,00
092	Pendidikan Menengah	102,12	0,00
093	Pendidikan Tinggi	103,15	0,00
094	Pendidikan Lainnya	101,22	0,00

Indeks Harga Konsumen Kelompok Penyediaan Makanan dan Minuman/Restoran
Provinsi Aceh (Gabungan 3 Kota), Maret 2020

No	Kelompok/Subkelompok	IHK Mar 2020	% perubahan
10	Penyediaan Makanan dan Minuman/Restoran	105,94	0,22
101	Jasa Pelayanan Makanan dan Minuman	105,94	0,22

Andil Dominan Kelompok Penyediaan Makanan dan Minuman/Restoran
Provinsi Aceh (Gabungan 3 Kota), Maret 2020

No	Jenis Barang dan Jasa	Andil %
Penyumbang INFLASI		
1	TEH SIAP SAJI	0,0204

Perawatan Pribadi dan Jasa Lainnya

Pada bulan Maret 2020, Kelompok Perawatan Pribadi dan Jasa Lainnya mengalami inflasi sebesar 1,53 persen atau mengalami kenaikan IHK dari 106,54 pada Februari 2020 menjadi 108,17 pada Maret 2020.

Dari 4 subkelompok pada Kelompok Perawatan Pribadi dan Jasa Lainnya, 2 subkelompok mengalami inflasi dan 2 subkelompok tidak mengalami perubahan indeks.

Inflasi yang terjadi pada Kelompok ini terutama disebabkan oleh naiknya indeks : Subkelompok Perawatan Pribadi Lainnya 3,59 persen dan Subkelompok Perawatan Pribadi 0,05 persen. Sedangkan Subkelompok Jasa Lainnya dan Subkelompok Perlindungan Sosial tidak mengalami perubahan indeks.

Pada bulan Maret 2020 kelompok ini memberikan sumbangan inflasi sebesar 0,1038 persen. Secara umum beberapa komoditas yang memberikan andil dominan terhadap kenaikan indeks pada kelompok ini adalah Emas Perhiasan 0,1052 persen, Tissue 0,0048 persen, Jam Tangan 0,0012 persen, Sabun Mandi Cair 0,0008 persen, dan Deodorant 0,0008 persen.

Indeks Harga Konsumen
Kelompok Perawatan Pribadi dan Jasa Lainnya
Provinsi Aceh (Gabungan 3 Kota), Maret 2020





















No	Kelompok/Subkelompok	IHK Mar 2020	% perubahan
11	Perawatan Pribadi dan Jasa Lainnya	108,17	1,53
111	Perawatan Pribadi	102,64	0,05
112	Perawatan Pribadi Lainnya	115,70	3,59
113	Perlindungan Sosial	117,58	0,00
114	Jasa Lainnya	107,42	0,00

Andil Dominan Kelompok Perawatan Pribadi dan Jasa Lainnya
Provinsi Aceh (Gabungan 3 Kota), Maret 2020





















No	Jenis Barang dan Jasa	Andil %
Penyumbang INFLASI		
1	EMAS PERHIASAN	0,1052
2	TISSU	0,0048
3	JAM TANGAN	0,0012
4	SABUN MANDI CAIR	0,0008
5	DEODORANT	0,0008
Penyumbang DEFLASI		
3	PASTA GIGI	-0,0035
2	PEMBALUT WANITA	-0,0010
1	LIPSTIK	-0,0007

Tabel 2.
Jenis Barang dan Jasa yang Dominan Memberikan Andil Terhadap Inflasi/Deflasi
Provinsi Aceh (Gabungan 3 Kota), Maret 2020 (2018=100)

ANDIL INFLASI

No	Komoditas	Andil Inflasi %
(1)	(2)	(3)
1	IKAN DENCIS	0,1787 
2	IKAN TONGKOL/ IKAN AMBU-AMBU	0,1656 
3	EMAS PERHIASAN	0,1052 
4	IKAN TUNA	0,0711 
5	CUMI-CUMI	0,0574 
6	JERUK	0,0346 
7	IKAN TERI	0,0309 
8	IKAN KEMBUNG	0,0255 
9	BUMBU MASAK JADI	0,0243 
10	GULA PASIR	0,0210 
11	TEH SIAP SAJI	0,0204 
12	ROKOK KRETEK FILTER	0,0198 
13	SEPATU WANITA	0,0194 
14	IKAN ASIN TERI	0,0191 
15	TARIF DOKTER SPESIALIS	0,0163 
16	IKAN MUJAIR	0,0159 
17	SANDAL KULIT WANITA	0,0132 
18	JAGUNG MANIS	0,0125 
19	PERBAIKAN RINGAN KENDARAAN	0,0125 
20	JAHE	0,0118 

ANDIL DEFLASI

No	Komoditas	Andil Deflasi %
(1)	(2)	(3)
1	BERAS	-0,0413 
2	MINYAK GORENG	-0,0370 
3	ANGKUTAN UDARA	-0,0323 
4	BAWANG PUTIH	-0,0265 
5	BAWANG MERAH	-0,0216 
6	PEPAYA	-0,0186 
7	BAYAM	-0,0167 
8	SALAK	-0,0128 
9	JERUK NIPIS/LIMAU	-0,0101 
10	KACANG PANJANG	-0,0098 
11	SEPEDA MOTOR	-0,0093 
12	KANGKUNG	-0,0092 
13	CABAI MERAH	-0,0072 
14	TELUR AYAM RAS	-0,0066 
15	SAWI HIJAU	-0,0061 
16	CABAI RAWIT	-0,0055 
17	SPRING BED	-0,0051 
18	UDANG BASAH	-0,0048 
19	ALPUKAT	-0,0048 
20	KETIMUN	-0,0044 

Tabel 3
Jenis Barang dan Jasa yang Dominan Memberikan Andil Terhadap Inflasi/Deflasi
Kota Banda Aceh, Kota Lhokseumawe, dan Kota Meulaboh Maret 2020 (2018=100)

ANDIL INFLASI						
MEULABOH			BANDA ACEH		LHOKSEUMAWE	
No	Komoditas	Andil %	Komoditas	Andil %	Komoditas	Andil %
(1)	(2)	(3)	(2)	(3)	(2)	(3)
1	IKAN TONGKOL/ IKAN AMBU-AMBU	0,3326	IKAN DENCIS	0,1026	IKAN TONGKOL/ IKAN AMBU-AMBU	0,3053
2	IKAN DENCIS	0,2621	IKAN TUNA	0,0970	IKAN DENCIS	0,1684
3	EMAS PERHIASAN	0,1397	EMAS PERHIASAN	0,0854	EMAS PERHIASAN	0,1099
4	JERUK	0,0833	IKAN KEMBUNG/IKAN GEMBUNG/ IKA	0,0549	CUMI-CUMI	0,0836
5	UDANG BASAH	0,0367	JERUK	0,0454	IKAN TERI	0,0465
6	IKAN SELAR/ IKAN TUDE	0,0362	CUMI-CUMI	0,0406	BAWANG MERAH	0,0423
7	TELUR AYAM RAS	0,0285	ROKOK KRETEK FILTER	0,0339	IKAN BIJI NANGKA/IKAN KUNIRAN	0,0275
8	GULA PASIR	0,0222	TEH SIAP SAJI	0,0332	GULA PASIR	0,0250
9	JERUK NIPIS/LIMAU	0,0154	IKAN TONGKOL/ IKAN AMBU-AMBU	0,0318	BUMBU MASAK JADI	0,0198
10	IKAN CAKALANG/ IKAN SISIK	0,0133	SEPATU WANITA	0,0310	ANGKUTAN UDARA	0,0164
11	UDANG ASIN	0,0110	BUMBU MASAK JADI	0,0272	IKAN MUJAIR	0,0159
12	PIR	0,0102	TARIF DOKTER SPESIALIS	0,0268	SEMEN	0,0154
13	IKAN TUNA	0,0096	IKAN ASIN TERI	0,0220	STOPLES	0,0149
14	APEL	0,0093	UDANG BASAH	0,0212	IKAN ASIN TERI	0,0143
15	JAM TANGAN	0,0089	SANDAL KULIT WANITA	0,0211	KERANG	0,0142
16	ONGKOS JAHIT	0,0081	IKAN TERI	0,0210	KERAMIK	0,0139
17	IKAN BANDENG/IKAN BOLU	0,0080	PERBAIKAN RINGAN KENDARAAN	0,0206	MAINAN ANAK	0,0131
18	AYAM HIDUP	0,0079	JAGUNG MANIS	0,0200	IKAN TUNA	0,0121
19	CABAI MERAH	0,0076	IKAN MUJAIR	0,0169	IKAN KEMBUNG/IKAN GEMBUNG/ IKA	0,0099
20	SEPEDA MOTOR	0,0073	GULA PASIR	0,0169	SANDAL KARET WANITA	0,0077

ANDIL DEFLASI						
MEULABOH			BANDA ACEH		LHOKSEUMAWE	
No	Komoditas	Andil %	Komoditas	Andil %	Komoditas	Andil %
(1)	(2)	(3)	(2)	(3)	(2)	(3)
1	BAYAM	-0,0836	ANGKUTAN UDARA	-0,0633	UDANG BASAH	-0,0775
2	IKAN KEMBUNG/IKAN GEMBUNG/ IKAN BA	-0,0741	BAWANG MERAH	-0,0502	BERAS	-0,0649
3	BERAS	-0,0706	PEPAYA	-0,0389	MINYAK GORENG	-0,0542
4	MINYAK GORENG	-0,0608	BAWANG PUTIH	-0,0290	CABAI MERAH	-0,0390
5	BAWANG PUTIH	-0,0496	MINYAK GORENG	-0,0261	SEPEDA MOTOR	-0,0368
6	BAWANG MERAH	-0,0405	SALAK	-0,0240	JERUK NIPIS/LIMAU	-0,0344
7	SAWI HIJAU	-0,0332	BERAS	-0,0239	BAWANG PUTIH	-0,0293
8	KACANG PANJANG	-0,0285	KANGKUNG	-0,0170	JERUK	-0,0171
9	PASTA GIGI	-0,0267	TELUR AYAM RAS	-0,0160	KACANG PANJANG	-0,0167
10	IKAN KAKAP MERAH	-0,0184	SPRING BED	-0,0109	CABAI RAWIT	-0,0080
11	BAJU ANAK STELAN	-0,0157	ALPUKAT	-0,0107	PIR	-0,0070
12	BESI BETON	-0,0151	BAYAM	-0,0104	TELUR AYAM RAS	-0,0046
13	ANGKUTAN UDARA	-0,0130	DAGING SAPI	-0,0076	BAYAM	-0,0045
14	ICE CREAM	-0,0093	KETIMUN	-0,0070	SAWI HIJAU	-0,0035
15	JAGUNG MANIS	-0,0088	SABUN CAIR/CUCI PIRING	-0,0059	AYAM HIDUP	-0,0033
16	CABAI RAWIT	-0,0084	KACANG PANJANG	-0,0055	IKAN MERAH	-0,0033
17	TERONG	-0,0054	JERUK NIPIS/LIMAU	-0,0053	KETIMUN	-0,0027
18	DAUN PAKU / PAKIS	-0,0053	EMPING MENTAH	-0,0053	BROKOLI	-0,0016
19	IKAN LELE	-0,0052	CABAI HIJAU	-0,0045	AIR CONDITIONER (AC)	-0,0015
20	DAUN SINGKONG	-0,0052	CABAI RAWIT	-0,0042	KUNYIT	-0,0013

PERBANDINGAN ANTAR KOTA

Dari 90 kota di Indonesia yang dipantau harganya pada Maret 2020, tercatat 43 kota mengalami Inflasi dan 47 kota mengalami deflasi. Inflasi tertinggi terjadi di Kota Lhokseumawe sebesar 0,64 persen dan yang terendah di Kota Pekanbaru, Kota Surakarta, dan Kota Surabaya masing-masing sebesar 0,01 persen. Deflasi tertinggi terjadi di Kota Timika sebesar 1,91 persen dan terendah di Kota Padang, Kota Bengkulu, dan Kota Tegal masing-masing sebesar 0,02 persen. Secara urutan inflasi tertinggi, Kota Lhokseumawe berada pada urutan 1, Kota Banda Aceh berada pada urutan 3, dan Meulaboh pada urutan 5.

Sedangkan bila dilihat dari 24 kota di Sumatera, 10 kota mengalami inflasi dan 14 kota mengalami deflasi. Inflasi tertinggi terjadi di Kota Lhokseumawe sebesar 0,64 persen dan yang terendah di Kota Pekanbaru sebesar 0,01 persen. Deflasi tertinggi terjadi di Kota Sibolga sebesar 0,79 persen dan terendah di Kota Padang dan Kota Bengkulu masing-masing sebesar 0,02 persen.

Tabel 4
Perbandingan IHK dan Inflasi Maret 2020
Kota-kota di Pulau Sumatera (2018=100)

No	Kode	Kota	IHK Maret 2020	% Perubahan Terhadap Februari 2020	
(1)	(2)	(3)	(4)	(5)	(6)
1	1174	LHOKSEUMAWA	104,20	0,64	
2	1171	BANDA ACEH	104,36	0,61	
3	1277	PADANGSIDIMPUAN	104,56	0,53	
4	1107	MEULABOH	106,64	0,52	
5	1278	GUNUNGSITOLI	103,42	0,43	
6	1872	METRO	105,36	0,27	
7	1375	BUKITTINGGI	103,53	0,07	
8	1674	LUBUKLINGGAU	103,90	0,07	
9	1671	PALEMBANG	104,02	0,04	
10	1471	PEKANBARU	103,40	0,01	
11	1371	PADANG	103,54	-0,02	
12	1771	BENGKULU	103,63	-0,02	
13	1403	TEMBILAHAN	103,58	-0,04	
14	1473	DUMAI	103,69	-0,05	
15	1971	PANGKAL PINANG	103,26	-0,07	
16	1273	PEMATANG SIANTAR	103,33	-0,12	
17	1902	TANJUNG PANDAN	103,53	-0,13	
18	1275	MEDAN	102,89	-0,19	
19	2171	BATAM	103,11	-0,39	
20	2172	TANJUNG PINANG	102,85	-0,40	
21	1871	BANDAR LAMPUNG	105,25	-0,44	
22	1509	BUNGO	104,09	-0,56	
23	1571	JAMBI	103,99	-0,65	
24	1271	SIBOLGA	103,76	-0,79	

Tabel 5
Series Inflasi Banda Aceh, Lhokseumawe, Meulaboh, Aceh dan Nasional

Tahun	Bulan	Kota*			Aceh	Nasional**
		Banda Aceh	Lhok seumawe	Meulaboh		
(1)	(2)	(3)	(4)	(5)	(6)	(7)
2012		0,06	0,39	-	0,22	4,30
2013		6,39	8,27	-	7,31	8,38
2014		7,83	8,53	8,20	8,09	8,36
2015		1,27	2,44	0,58	1,53	3,35
2016		3,13	5,60	3,77	3,95	3,02
2017		4,86	2,87	4,76	4,25	3,61
2018		1,93	2,05	0,96	1,84	2,50
2019		1,38	1,20	4,28	1,69	2,72
	Januari	0,43	0,14	0,91	0,40	0,32
	Februari	-0,54	-0,68	-0,71	-0,60	-0,08
	Maret	-0,44	-0,45	0,39	-0,34	0,11
	April	0,36	0,64	0,18	0,42	0,44
	Mei	1,48	0,86	1,33	1,27	0,68
	Juni	0,38	0,30	1,30	0,47	0,55
	Juli	-0,24	0,22	0,21	-0,04	0,31
	Agustus	0,07	-0,54	0,20	-0,10	0,12
	September	-0,55	-0,42	0,91	-0,32	-0,27
	Oktober	0,07	0,53	0,18	0,22	0,02
	November	-0,10	0,02	-0,50	-0,12	0,14
	Desember	0,46	0,60	-0,19	0,42	0,34
2020		1,92	1,87	1,20	1,71	0,66
	Januari	0,77	0,08	1,44	0,66	0,39
	Februari	0,54	0,49	-0,10	0,44	0,28
	Maret	0,61	0,64	0,52	0,60	

* . Sampai dengan Maret 2020

** . Sampai dengan Februari 2020

Tabel 6
Indeks Harga Konsumen, Inflasi, Tingkat Inflasi Tahun Kalender, Tingkat Inflasi Tahun ke Tahun
Menurut Kelompok Pengeluaran COICOP (2018=100)
Provinsi Aceh (Gabungan 3 Kota), Maret 2020

Kelompok/Subkelompok		IHK	Inflasi ¹⁾	Tingkat Inflasi Tahun Kalender ²⁾	Tingkat Inflasi Tahun ke Tahun ³⁾
(1)		(2)	(3)	(4)	(5)
	Umum	104,61	0,60	1,71	3,84
01	Makanan, Minuman dan Tembakau	105,83	1,40	3,02	7,05
01.1	Makanan	105,01	1,71	2,92	7,68
01.2	Minuman Yang Tidak Beralkohol	104,41	0,00	0,45	1,94
01.4	Rokok dan Tembakau	111,72	0,49	5,13	6,63
02	Pakaian dan Alas Kaki	106,42	0,43	2,10	5,44
02.1	Pakaian	105,41	0,01	0,82	4,54
02.2	Alas Kaki	111,98	2,69	9,27	10,39
03	Perumahan, Air, Listrik, dan Bahan Bakar Rumah Tangga	101,56	0,05	0,47	0,86
03.1	Sewa dan Kontrak Rumah	101,69	0,00	0,00	0,61
03.2	Pemeliharaan, Perbaikan, dan Keamanan Tempat Tinggal/Perumahan	106,71	0,39	3,78	5,56
03.3	Penyediaan Air dan Layanan Perumahan Lainnya	100,00	0,00	0,00	0,00
03.4	Listrik, dan Bahan Bakar Rumah Tangga	99,38	0,00	0,00	-0,57
04	Perlengkapan, Peralatan dan Pemeliharaan Rutin Rumah Tangga	102,88	0,21	0,85	1,60
04.1	Furnitur, Perlengkapan dan Karpet	101,56	-0,60	-0,18	0,23
04.2	Tekstil Rumah Tangga	103,90	0,00	2,37	2,51
04.3	Peralatan Rumah Tangga	102,29	0,29	0,23	1,49
04.4	Barang Pecah Belah dan Peralatan Makan Minum	107,97	2,47	4,10	4,77
04.5	Peralatan dan Perlengkapan Perumahan dan Kebun	107,85	0,63	2,74	5,97
04.6	Barang dan Layanan Untuk Pemeliharaan Rumah Tangga Rutin	102,34	0,21	0,70	1,24
05	Kesehatan	109,00	0,88	3,72	5,39
05.1	Obat-Obatan dan Produk Kesehatan	107,41	0,03	1,26	3,33
05.2	Jasa Rawat Jalan	117,67	3,26	11,97	15,29
05.3	Jasa Rawat Inap	106,08	0,00	1,30	1,30
05.4	Jasa Kesehatan Lainnya	103,60	1,71	3,30	3,30
06	Transportasi	103,71	-0,13	0,48	0,48
06.1	Pembelian Kendaraan	104,49	-0,17	2,97	3,74
06.2	Pengoperasian Peralatan Transportasi Pribadi	102,98	0,41	0,69	1,53
06.3	Jasa Angkutan Penumpang	104,48	-2,13	-6,31	-10,66
06.4	Jasa Pengiriman Barang	113,27	0,00	5,72	5,72
07	Informasi, Komunikasi, dan Jasa Keuangan	101,08	-0,05	0,02	0,31
07.1	Peralatan Informasi dan Komunikasi	98,47	-0,21	0,09	-1,55
07.2	Layanan Informasi dan Komunikasi	102,06	0,00	0,00	0,95
07.4	Jasa Keuangan	100,00	0,00	0,00	0,00
08	Rekreasi, Olahraga, dan Budaya	108,83	0,36	2,44	5,72
08.2	Barang Rekreasi Lainnya dan Olahraga	101,55	1,03	2,21	1,55
08.3	Layanan Rekreasi dan Olahraga	100,00	0,00	0,00	0,00
08.6	Koran, Buku, dan Perlengkapan Sekolah	116,23	0,14	3,35	9,97

Lanjutan Tabel 6

Kelompok/Subkelompok		IHK	Inflasi ¹⁾	Tingkat Inflasi Tahun Kalender ²⁾	Tingkat Inflasi Tahun ke Tahun ³⁾
(1)	(2)	(3)	(4)	(5)	(1)
09	Pendidikan	102,84	0,00	0,02	1,33
09.1	Pendidikan Dasar dan Anak Usia Dini	103,86	0,00	0,00	1,84
09.2	Pendidikan Menengah	102,12	0,00	0,00	2,12
09.3	Pendidikan Tinggi	103,15	0,00	0,00	1,22
09.4	Pendidikan Lainnya	101,22	0,00	0,13	0,16
10	Penyediaan Makanan dan Minuman/Restoran	105,94	0,22	1,17	4,16
10.1	Jasa Pelayanan Makanan dan Minuman	105,94	0,22	1,17	4,16
11	Perawatan Pribadi dan Jasa Lainnya	108,17	1,53	3,62	6,64
11.1	Perawatan Pribadi	102,64	0,05	0,75	1,49
11.2	Perawatan Pribadi Lainnya	115,70	3,59	7,05	13,70
11.3	Perlindungan Sosial	117,58	0,00	17,58	17,58
11.4	Jasa Lainnya	107,42	0,00	3,77	4,64

Keterangan:

- 1) Persentase Perubahan IHK Maret 2020 terhadap Februari 2020
- 2) Persentase Perubahan IHK Maret 2020 terhadap Desember 2019
- 3) Persentase Perubahan IHK Maret 2020 terhadap Maret 2019

Tabel 7
Indeks Harga Konsumen, Inflasi, Tingkat Inflasi Tahun Kalender, Tingkat Inflasi Tahun ke Tahun
Menurut Kelompok Pengeluaran COICOP (2018=100)
Meulaboh, Maret 2020

Kelompok/Subkelompok		IHK	Inflasi ¹⁾	Tingkat Inflasi Tahun Kalender ²⁾	Tingkat Inflasi Tahun ke Tahun ³⁾
(1)		(2)	(3)	(4)	(5)
	Umum	106,64	0,52	1,87	5,49
01	Makanan, Minuman dan Tembakau	112,40	1,11	4,18	11,38
01.1	Makanan	113,61	1,41	4,39	13,30
01.2	Minuman Yang Tidak Beralkohol	103,07	-0,03	0,31	3,04
01.4	Rokok dan Tembakau	110,78	0,09	4,96	5,79
02	Pakaian dan Alas Kaki	102,54	-0,09	-0,18	1,04
02.1	Pakaian	102,03	-0,11	-0,33	0,74
02.2	Alas Kaki	105,47	0,00	0,68	2,74
03	Perumahan, Air, Listrik, dan Bahan Bakar Rumah Tangga	102,77	-0,09	-0,09	1,08
03.1	Sewa dan Kontrak Rumah	103,19	0,00	0,00	0,90
03.2	Pemeliharaan, Perbaikan, dan Keamanan Tempat Tinggal/Perumahan	104,44	-0,45	-0,45	2,66
03.3	Penyediaan Air dan Layanan Perumahan Lainnya	100,00	0,00	0,00	0,00
03.4	Listrik, dan Bahan Bakar Rumah Tangga	101,40	0,00	0,00	0,44
04	Perlengkapan, Peralatan dan Pemeliharaan Rutin Rumah Tangga	102,28	0,16	0,14	0,79
04.1	Furnitur, Perlengkapan dan Karpet	100,47	0,33	0,33	0,33
04.2	Tekstil Rumah Tangga	97,37	0,00	1,47	1,47
04.3	Peralatan Rumah Tangga	102,75	0,00	0,00	1,65
04.4	Barang Pecah Belah dan Peralatan Makan Minum	101,70	0,00	0,00	0,00
04.5	Peralatan dan Perlengkapan Perumahan dan Kebun	87,39	0,00	0,00	-12,61
04.6	Barang dan Layanan Untuk Pemeliharaan Rumah Tangga Rutin	107,20	0,15	-0,21	2,55
05	Kesehatan	109,46	0,15	-0,38	8,00
05.1	Obat-Obatan dan Produk Kesehatan	109,90	0,00	-0,87	7,53
05.2	Jasa Rawat Jalan	112,54	0,00	0,00	12,54
05.3	Jasa Rawat Inap	100,00	0,00	0,00	0,00
05.4	Jasa Kesehatan Lainnya	104,59	4,59	4,59	4,59
06	Transportasi	104,14	-0,02	0,29	2,95
06.1	Pembelian Kendaraan	106,74	0,14	1,83	6,21
06.2	Pengoperasian Peralatan Transportasi Pribadi	100,91	0,05	-1,31	-0,95
06.3	Jasa Angkutan Penumpang	109,45	-1,24	1,24	8,98
06.4	Jasa Pengiriman Barang	102,40	0,00	0,29	0,29
07	Informasi, Komunikasi, dan Jasa Keuangan	99,12	-0,01	-0,02	-1,62
07.1	Peralatan Informasi dan Komunikasi	91,35	-0,07	-0,08	-8,84
07.2	Layanan Informasi dan Komunikasi	103,07	0,00	0,00	1,87
07.4	Jasa Keuangan	100,00	0,00	0,00	0,00
08	Rekreasi, Olahraga, dan Budaya	104,80	0,00	0,06	3,36
08.2	Barang Rekreasi Lainnya dan Olahraga	100,00	0,00	0,00	0,00
08.3	Layanan Rekreasi dan Olahraga	100,00	0,00	0,00	0,00
08.6	Koran, Buku, dan Perlengkapan Sekolah	107,86	0,00	0,09	5,46

Lanjutan Tabel 7

Kelompok/Subkelompok		IHK	Inflasi ¹⁾	Tingkat Inflasi Tahun Kalender ²⁾	Tingkat Inflasi Tahun ke Tahun ³⁾
(1)	(2)	(3)	(4)	(5)	(1)
09	Pendidikan	106,78	0,00	0,00	6,48
09.1	Pendidikan Dasar dan Anak Usia Dini	102,40	0,00	0,00	1,00
09.2	Pendidikan Menengah	100,00	0,00	0,00	0,00
09.3	Pendidikan Tinggi	112,73	0,00	0,00	12,70
09.4	Pendidikan Lainnya	100,64	0,00	0,00	0,64
10	Penyediaan Makanan dan Minuman/Restoran	101,41	0,00	0,71	1,20
10.1	Jasa Pelayanan Makanan dan Minuman	101,41	0,00	0,71	1,20
11	Perawatan Pribadi dan Jasa Lainnya	109,94	1,94	4,53	8,74
11.1	Perawatan Pribadi	99,69	-1,20	-1,06	-0,40
11.2	Perawatan Pribadi Lainnya	119,20	4,41	9,23	17,09
11.4	Jasa Lainnya	102,37	0,00	0,00	0,00

Keterangan:

- 4) Persentase Perubahan IHK Maret 2020 terhadap Februari 2020
- 5) Persentase Perubahan IHK Maret 2020 terhadap Desember 2019
- 6) Persentase Perubahan IHK Maret 2020 terhadap Maret 2019

Tabel 8
Indeks Harga Konsumen, Inflasi, Tingkat Inflasi Tahun Kalender, Tingkat Inflasi Tahun ke Tahun
Menurut Kelompok Pengeluaran COICOP (2018=100)
Banda Aceh, Maret 2020

Kelompok/Subkelompok		IHK	Inflasi ¹⁾	Tingkat Inflasi Tahun Kalender ²⁾	Tingkat Inflasi Tahun ke Tahun ³⁾
(1)		(2)	(3)	(4)	(5)
	Umum	104,36	0,61	1,92	3,72
01	Makanan, Minuman dan Tembakau	103,94	1,52	2,90	6,17
01.1	Makanan	102,73	1,79	2,79	6,41
01.2	Minuman Yang Tidak Beralkohol	103,37	0,01	0,66	2,76
01.4	Rokok dan Tembakau	112,29	0,93	5,09	6,96
02	Pakaian dan Alas Kaki	107,77	0,75	3,16	7,10
02.1	Pakaian	105,75	0,03	0,78	5,09
02.2	Alas Kaki	119,19	4,51	17,03	18,46
03	Perumahan, Air, Listrik, dan Bahan Bakar Rumah Tangga	101,59	0,02	0,68	0,95
03.1	Sewa dan Kontrak Rumah	101,93	0,00	0,00	0,84
03.2	Pemeliharaan, Perbaikan, dan Keamanan Tempat Tinggal/Perumahan	110,88	0,24	8,54	9,32
03.3	Penyediaan Air dan Layanan Perumahan Lainnya	100,00	0,00	0,00	0,00
03.4	Listrik, dan Bahan Bakar Rumah Tangga	98,94	0,00	0,00	-0,84
04	Perlengkapan, Peralatan dan Pemeliharaan Rutin Rumah Tangga	102,31	-0,12	0,95	1,52
04.1	Furnitur, Perlengkapan dan Karpet	99,34	-1,25	-0,80	-0,80
04.2	Tekstil Rumah Tangga	107,50	0,00	4,14	4,40
04.3	Peralatan Rumah Tangga	101,77	0,00	-0,20	0,61
04.4	Barang Pecah Belah dan Peralatan Makan Minum	105,23	0,00	3,15	4,30
04.5	Peralatan dan Perlengkapan Perumahan dan Kebun	104,93	0,00	4,32	4,32
04.6	Barang dan Layanan Untuk Pemeliharaan Rumah Tangga Rutin	102,62	0,32	1,25	2,00
05	Kesehatan	111,09	1,67	7,42	7,82
05.1	Obat-Obatan dan Produk Kesehatan	108,62	0,06	2,45	3,18
05.2	Jasa Rawat Jalan	120,40	4,93	18,94	18,94
05.3	Jasa Rawat Inap	106,14	0,00	6,14	6,14
05.4	Jasa Kesehatan Lainnya	104,24	2,09	4,24	4,24
06	Transportasi	103,60	-0,15	0,92	-0,02
06.1	Pembelian Kendaraan	105,08	0,09	4,32	4,32
06.2	Pengoperasian Peralatan Transportasi Pribadi	103,12	0,56	1,48	1,69
06.3	Jasa Angkutan Penumpang	101,29	-3,47	-9,21	-15,31
06.4	Jasa Pengiriman Barang	121,26	0,00	9,14	9,14
07	Informasi, Komunikasi, dan Jasa Keuangan	101,16	-0,08	-0,04	0,49
07.1	Peralatan Informasi dan Komunikasi	99,84	-0,35	-0,19	-0,20
07.2	Layanan Informasi dan Komunikasi	101,67	0,00	0,00	0,73
07.4	Jasa Keuangan	100,00	0,00	0,00	0,00
08	Rekreasi, Olahraga, dan Budaya	106,97	0,14	2,74	5,55
08.2	Barang Rekreasi Lainnya dan Olahraga	101,25	0,00	1,25	1,25
08.3	Layanan Rekreasi dan Olahraga	100,00	0,00	0,00	0,00
08.6	Koran, Buku, dan Perlengkapan Sekolah	114,54	0,29	4,94	11,20

Lanjutan Tabel 8

Kelompok/Subkelompok		IHK	Inflasi ¹⁾	Tingkat Inflasi Tahun Kalender ²⁾	Tingkat Inflasi Tahun ke Tahun ³⁾
(1)	(2)	(3)	(4)	(5)	(1)
09	Pendidikan	102,49	0,00	0,03	0,49
09.1	Pendidikan Dasar dan Anak Usia Dini	103,77	0,00	0,00	1,15
09.2	Pendidikan Menengah	100,00	0,00	0,00	0,00
09.3	Pendidikan Tinggi	102,93	0,00	0,00	0,46
09.4	Pendidikan Lainnya	101,75	0,00	0,19	0,19
10	Penyediaan Makanan dan Minuman/Restoran	109,01	0,37	1,82	6,41
10.1	Jasa Pelayanan Makanan dan Minuman	109,01	0,37	1,82	6,41
11	Perawatan Pribadi dan Jasa Lainnya	109,19	1,48	4,20	7,42
11.1	Perawatan Pribadi	103,66	0,28	1,54	2,33
11.2	Perawatan Pribadi Lainnya	115,98	3,15	6,75	13,57
11.3	Perlindungan Sosial	133,33	0,00	33,33	33,33
11.4	Jasa Lainnya	113,32	0,00	8,82	10,98

Keterangan:

- 7) Persentase Perubahan IHK Maret 2020 terhadap Februari 2020
- 8) Persentase Perubahan IHK Maret 2020 terhadap Desember 2019
- 9) Persentase Perubahan IHK Maret 2020 terhadap Maret 2019

Tabel 9
Indeks Harga Konsumen, Inflasi, Tingkat Inflasi Tahun Kalender, Tingkat Inflasi Tahun ke Tahun
Menurut Kelompok Pengeluaran COICOP (2018=100)
Lhokseumawe, Maret 2020

Kelompok/Subkelompok		IHK	Inflasi ¹⁾	Tingkat Inflasi Tahun Kalender ²⁾	Tingkat Inflasi Tahun ke Tahun ³⁾
(1)		(2)	(3)	(4)	(5)
	Umum	104,20	0,64	1,20	3,36
01	Makanan, Minuman dan Tembakau	105,81	1,35	2,60	6,35
01.1	Makanan	104,75	1,76	2,38	7,03
01.2	Minuman Yang Tidak Beralkohol	106,79	0,00	0,15	0,15
01.4	Rokok dan Tembakau	111,35	0,00	5,29	6,59
02	Pakaian dan Alas Kaki	105,68	0,09	1,19	4,42
02.1	Pakaian	106,17	0,00	1,32	5,12
02.2	Alas Kaki	103,21	0,55	0,55	0,92
03	Perumahan, Air, Listrik, dan Bahan Bakar Rumah Tangga	100,93	0,18	0,22	0,53
03.1	Sewa dan Kontrak Rumah	100,63	0,00	0,00	0,00
03.2	Pemeliharaan, Perbaikan, dan Keamanan Tempat Tinggal/Perumahan	103,66	0,91	1,14	3,19
03.3	Penyediaan Air dan Layanan Perumahan Lainnya	100,00	0,00	0,00	0,00
03.4	Listrik, dan Bahan Bakar Rumah Tangga	99,43	0,00	0,00	-0,38
04	Perlengkapan, Peralatan dan Pemeliharaan Rutin Rumah Tangga	104,15	0,82	1,00	2,09
04.1	Furnitur, Perlengkapan dan Karpet	106,46	0,00	0,63	2,01
04.2	Tekstil Rumah Tangga	101,32	0,00	0,00	0,00
04.3	Peralatan Rumah Tangga	103,26	1,10	1,28	3,42
04.4	Barang Pecah Belah dan Peralatan Makan Minum	115,42	7,45	7,45	7,76
04.5	Peralatan dan Perlengkapan Perumahan dan Kebun	119,41	1,57	1,57	14,72
04.6	Barang dan Layanan Untuk Pemeliharaan Rumah Tangga Rutin	100,49	0,01	0,06	-0,40
05	Kesehatan	106,26	0,00	0,00	1,84
05.1	Obat-Obatan dan Produk Kesehatan	104,71	0,00	0,00	2,35
05.2	Jasa Rawat Jalan	112,43	0,00	0,00	7,05
05.3	Jasa Rawat Inap	106,32	0,00	0,00	0,00
05.4	Jasa Kesehatan Lainnya	101,31	0,00	0,00	0,00
06	Transportasi	103,75	-0,13	-0,77	0,47
06.1	Pembelian Kendaraan	99,01	-1,82	-1,85	-1,93
06.2	Pengoperasian Peralatan Transportasi Pribadi	103,67	0,16	-0,37	2,40
06.3	Jasa Angkutan Penumpang	111,86	1,21	-0,69	-3,04
06.4	Jasa Pengiriman Barang	100,00	0,00	0,00	0,00
07	Informasi, Komunikasi, dan Jasa Keuangan	101,80	0,00	0,17	0,80
07.1	Peralatan Informasi dan Komunikasi	100,16	0,00	0,82	0,29
07.2	Layanan Informasi dan Komunikasi	102,51	0,00	0,00	1,04
07.4	Jasa Keuangan	100,00	0,00	0,00	0,00
08	Rekreasi, Olahraga, dan Budaya	114,42	0,92	2,96	7,13
08.2	Barang Rekreasi Lainnya dan Olahraga	103,44	5,00	6,73	3,44
08.3	Layanan Rekreasi dan Olahraga	100,00	0,00	0,00	0,00
08.6	Koran, Buku, dan Perlengkapan Sekolah	122,83	0,00	2,67	10,33

Lanjutan Tabel 9

Kelompok/Subkelompok		IHK	Inflasi ¹⁾	Tingkat Inflasi Tahun Kalender ²⁾	Tingkat Inflasi Tahun ke Tahun ³⁾
(1)	(2)	(3)	(4)	(5)	(1)
09	Pendidikan	102,78	0,00	0,00	2,78
09.1	Pendidikan Dasar dan Anak Usia Dini	104,64	0,00	0,00	4,64
09.2	Pendidikan Menengah	110,25	0,00	0,00	10,25
09.3	Pendidikan Tinggi	100,00	0,00	0,00	0,00
09.4	Pendidikan Lainnya	100,00	0,00	0,00	0,00
10	Penyediaan Makanan dan Minuman/Restoran	101,76	0,00	0,00	0,84
10.1	Jasa Pelayanan Makanan dan Minuman	101,76	0,00	0,00	0,84
11	Perawatan Pribadi dan Jasa Lainnya	105,80	1,45	2,28	4,56
11.1	Perawatan Pribadi	101,83	0,00	0,00	0,67
11.2	Perawatan Pribadi Lainnya	113,20	4,01	6,43	12,07
11.3	Perlindungan Sosial	100,00	0,00	0,00	0,00
11.4	Jasa Lainnya	103,39	0,00	0,00	0,00

Keterangan:

- 10) Persentase Perubahan IHK Maret 2020 terhadap Februari 2020
- 11) Persentase Perubahan IHK Maret 2020 terhadap Desember 2019
- 12) Persentase Perubahan IHK Maret 2020 terhadap Maret 2019

PENJELASAN TEKNIS

Indeks Harga Konsumen (IHK) merupakan salah satu indikator ekonomi yang digunakan untuk mengukur tingkat perubahan harga (inflasi/deflasi) di tingkat konsumen. Dengan adanya perubahan pola konsumsi masyarakat, maka mulai Januari 2020, pengukuran inflasi di Indonesia menggunakan IHK tahun dasar 2018=100. Beberapa perubahan mendasar dalam penghitungan IHK (2018=100) dibandingkan (IHK 2012=100), khususnya dari sisi cakupan, klasifikasi pengelompokan komoditas, metodologi penghitungan IHK, paket komoditas, dan diagram timbang. Perubahan tersebut didasarkan pada Survei Biaya Hidup (SBH) yang dilaksanakan oleh BPS selama tahun 2018, sebagai salah satu bahan dasar utama dalam penghitungan IHK.

SBH 2018 dilaksanakan di 90 kota, yang terdiri dari 34 ibukota provinsi dan 56 kabupaten/kota. Dari 90 kota tersebut, 82 kota merupakan cakupan kota SBH 2012 dan 8 kota merupakan kota baru. Survei ini dilaksanakan di daerah perkotaan dengan total sampel sebanyak 141.600 rumah tangga.

Selain perubahan cakupan, IHK (2018=100) juga mengalami perubahan dari sisi pengelompokan komoditas. Pengelompokan komoditas didasarkan pada *Classification of Individual Consumption According to Purpose* (COICOP) 2018, dari sebelumnya menggunakan COICOP 1999. Secara nasional pengelompokan komoditas terdiri dari 11 kelompok dan 43 subkelompok. Konkordansi pengelompokan IHK (2012=100) yang sebanyak 7 kelompok, berubah menjadi 11 kelompok pada IHK (2018=100), adalah sebagai berikut:

