

IGC²⁴

30 NOV. & 1 DÉC. 2024

GUIDE STAFF ANIM'EST 2024



Comme chaque année, ce « petit » guide de survie récapitule toutes les infos utiles pour Anim'est 2024, en un clic vous avez toutes les infos disponibles devant vous.

SOMMAIRE

PRÉSENTATION GÉNÉRALE	3
PLANNING	6
STAFF ET MISSIONS	8
DISPOSITION DU STAND	9
LISTE DU MATÉRIEL	11
ANNEXES	13

CONTACTS UTILES

Alex
06 85 64 64 57

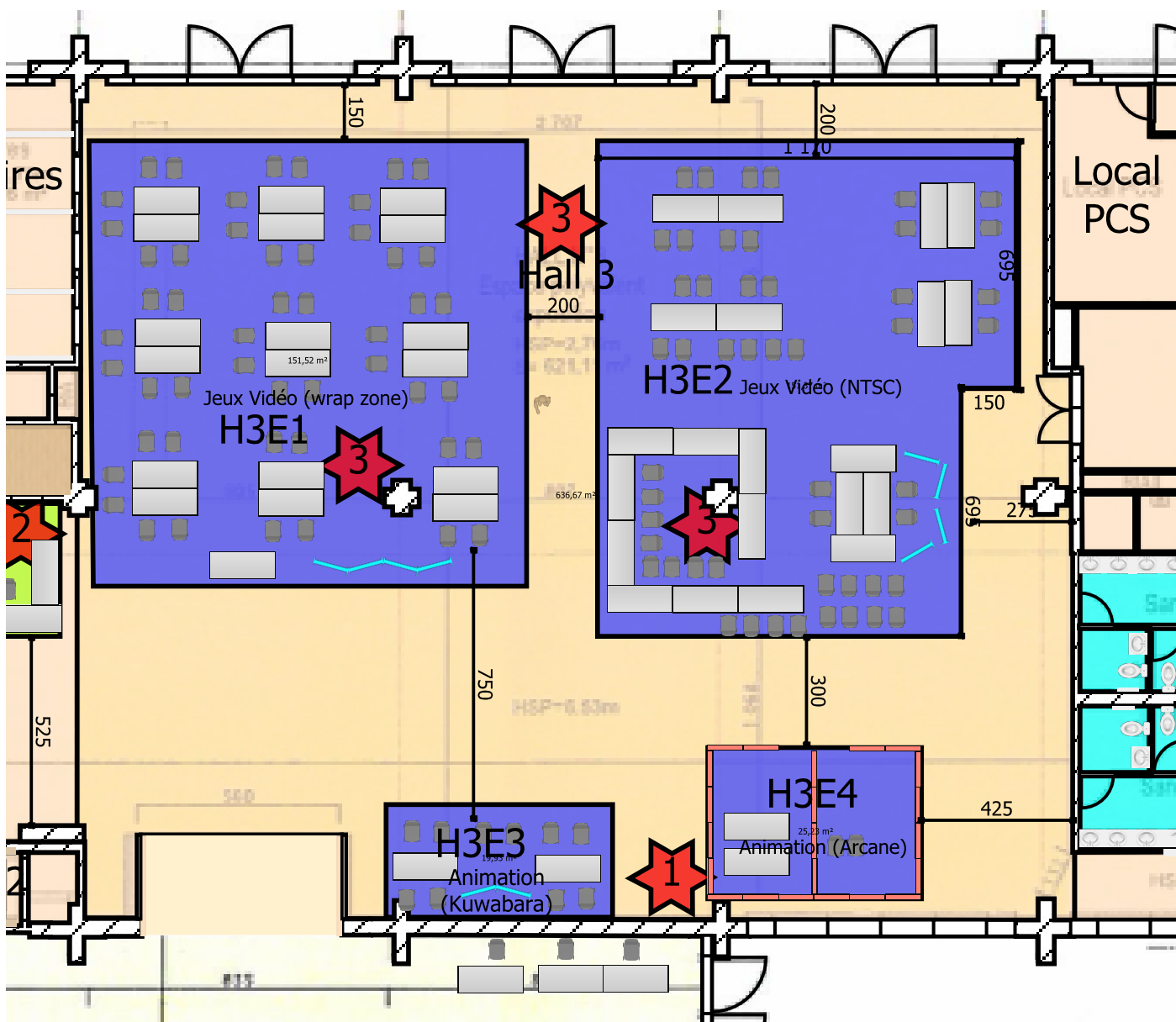
Solène (Resp. event Anim'Est)
07 70 17 88 60

PRÉSENTATION GÉNÉRALE

Retour au Centre Prouvé pour cette édition 2024. Le Parc des Expos étant trop cher et/ou ne remplissant pas les attentes du staff Anim'Est, la décision a été prise de retourner au centre-ville. De notre côté, nous retrouvons notre espace habituel (Hall 3), toujours à côté de WarpZone.

Pour la partie «Jeux vidéo» de cette édition 2024, seront présents :

- WarpZone
- NTSC
- Espace VR (Arcane)
- Stand Kuwabara



Niveau prestation, nous sommes présent pour : du **freeplay**, l'**organisation des deux tournois** (Street Fighter 6 le samedi et Tekken 8 le dimanche).

Le Chose et **Pablo** seront présents sur notre stand, comme à l'accoutumé depuis quelques années, le premier pour son activité de dessinateur, le deuxième pour présenter ses jeux indés (Healer's Quest, Necro Story, Joltt)

FREEPLAY

Le stand sera découpé en deux parties dont l'une sera dédiée au freeplay : plusieurs postes écrans + consoles diverses seront accessibles. On y retrouvera les habituels Divekick et autres Aquapazza.

Rugal sera aussi présent pour gérer son poste «Oldies» qu'il alimentera de plusieurs jeux au cours du week-end.

TOURNOIS

Cette année, nous proposons 2 tournois sur les deux jours de présence : **STREET FIGHTER 6** le samedi et **TEKKEN 8** le dimanche.

En plus de ces 2 tournois, Pablo organisera chaque jour, un tournoi sur son nouveau jeu de combat : Joltt.

Pas de finales sur scène cette année, nous aurons le «lux» de prendre notre temps mais l'objectif sera toujours de finir les tournois le plus rapidement possible.

Concernant les lots et à part les habituelles coupes remise aux vainqueurs, Pablo offrira des clés aux gagnants :

- 1 clé Healer's Quest + 1 clé Necro Story pour le gagnant de chaque tournoi
- 1 clé Necro Story pour le 2ème de chaque tournoi
- 1 clé Healer's Quest pour le 3ème de chaque tournoi

INFOS CONCERNANT LES TOURNOIS

BRACKETS

<https://www.start.gg/igc2024>

IDENTIFIANTS

- ID : **contact@asso-ntsc.fr**
- PW : **2-HU/%zYJXmpdDY**

HORAIRES :

JOLTT

Début des tournois à 11h. Fin à 13h. Une partie des matchs streamés

STREET FIGHTER 6 & TEKKEN8

Début des tournois à 14h00, priorité à l'avancement du Winner Bracket. Fin des tournois dès qu'on peut. Utilisation de KKTK tant que faire se peut.

RÈGLEMENT :

Format solo, options par défaut, FT2, FT3 (Phases finales sauf TEKKEN8), Reset de bracket, Counterpick autorisé, Pause pendant le match autorisé si les deux joueurs sont d'accord...

FORMAT :

- Winner / Loser Bracket
- Nombre de participants max. : 64
- Nombre de participants max.
JOLTT : 16



**DQ automatique
après 5 min sans réponse.**

PLANNING

VENDREDI

Centre Prouvé accessible entre 14h00 et 19h00

13h00	<ul style="list-style-type: none">• RDV chez Jean-Yves (39 Av. de Boufflers, Nancy)• Chargement du matériel et départ vers le Centre Prouvé
14h00	<ul style="list-style-type: none">• Ouverture du Centre Prouvé pour les exposants et l'installation• Récupération des badges (si faisable)• Déchargement du matériel depuis le parking du Centre• Installation des tables / chaises selon les plans (si non fait par le staff Anim'Est)• Installation des écrans• Installation du setup élec (si faisable et autorisé)
15h30 (ou plus tôt)	<ul style="list-style-type: none">• Fin de l'installation. Rentrez chez vous !

⚠ Au cas où pas assez de véhicules ou des aller-retour sont indispensables

Charger en priorité le matériel imposant : TV Cathodique, Écrans SAMSUNG, Sac de prises, etc.
Le reste étant plus facilement transportable, il peut être ramené le lendemain dès 7h30

[🗺 Itinéraire Maps «Larvozor - Centre Prouvé»](#)

[🗺 Itinéraire Maps «Centre Prouvé - Larvozor»](#)

SAMEDI

Centre Prouvé accessible dès 6h45

07h30	<ul style="list-style-type: none">• RDV au Centre Prouvé• Vérification de la disposition du stand, finalisation de l'installation (consoles, branchement, gaffer, etc.)
09h30	<ul style="list-style-type: none">• Ouverture de la convention, tout doit être prêt pour cette heure• Début des prises d'inscriptions aux tournois (SF6, JOLTT)
11h00	<ul style="list-style-type: none">• Début du tournoi JOLTT
13h30	<ul style="list-style-type: none">• Fermeture de l'inscription au tournoi SF6• Préparation du bracket / KKTK
14h00	<ul style="list-style-type: none">• Début du tournoi STREET FIGHTER 6
19h50	<ul style="list-style-type: none">• Remballage des consoles à risques (notamment PS5) pour éviter les vols
20h00	<ul style="list-style-type: none">• Fermeture de la convention pour Samedi

DIMANCHE

Centre Prouvé accessible dès 6h45

08h00	<ul style="list-style-type: none">• RDV au Centre Prouvé• Vérification de la disposition du stand, finalisation de l'installation (consoles, branchement, gaffer, etc.)	
09h30	<ul style="list-style-type: none">• Ouverture de la convention, tout doit être prêt pour cette heure• Début des prises d'inscriptions aux tournois (SF6, JOLTT)	
11h00	<ul style="list-style-type: none">• Début du tournoi JOLTT	
13h30	<ul style="list-style-type: none">• Fermeture de l'inscription au tournoi TEKKEN 8• Préparation du bracket / KKTK	
14h00	<ul style="list-style-type: none">• Début du tournoi TEKKEN 8	
19h00	FIN DE L'ÉVÉNEMENT	
	<ul style="list-style-type: none">• Fermeture de la convention• Remontage du matériel• Chargement dans les véhicules à disposition devant le Centre Prouvé (Bd. Joffre)	
	<p>TEAM Clairlieu Déchargement d'une partie du matériel chez Jess (Villers Clairlieu) pour l'événement BAST'DON la semaine suivante</p> <p>À DÉPOSER :</p> <ul style="list-style-type: none">• XBOX360 + Sticks DATEL• Kakemono• 4 écrans (non MOBIUZ)• Mégaphone	<p>TEAM Vandoeuvre Déchargement chez les parents de Jean-Yves (39 rue des Glaieuls, Vandoeuvre)</p> <p>À DÉPOSER : Le reste</p>

[📍 Itinéraire Maps](#)
«Centre Prouvé - Clairlieu»

[📍 Itinéraire Maps](#)
«Centre Prouvé - Vandoeuvre»

STAFF ET MISSIONS

Les missions principales d'un staff :

- **installer et remballer**
- **informer les gens sur la NTSC**
- **surveiller qu'il n'y ait pas de vols (un staff sera présent sur CHAQUE comportant une PS5 le samedi)**
- **prendre des photos**
- **recruter des participants «à la sauvage» dans la matinée pour les tournois**
- **faire les inscriptions pour les tournois**
- **gérer les tournois**

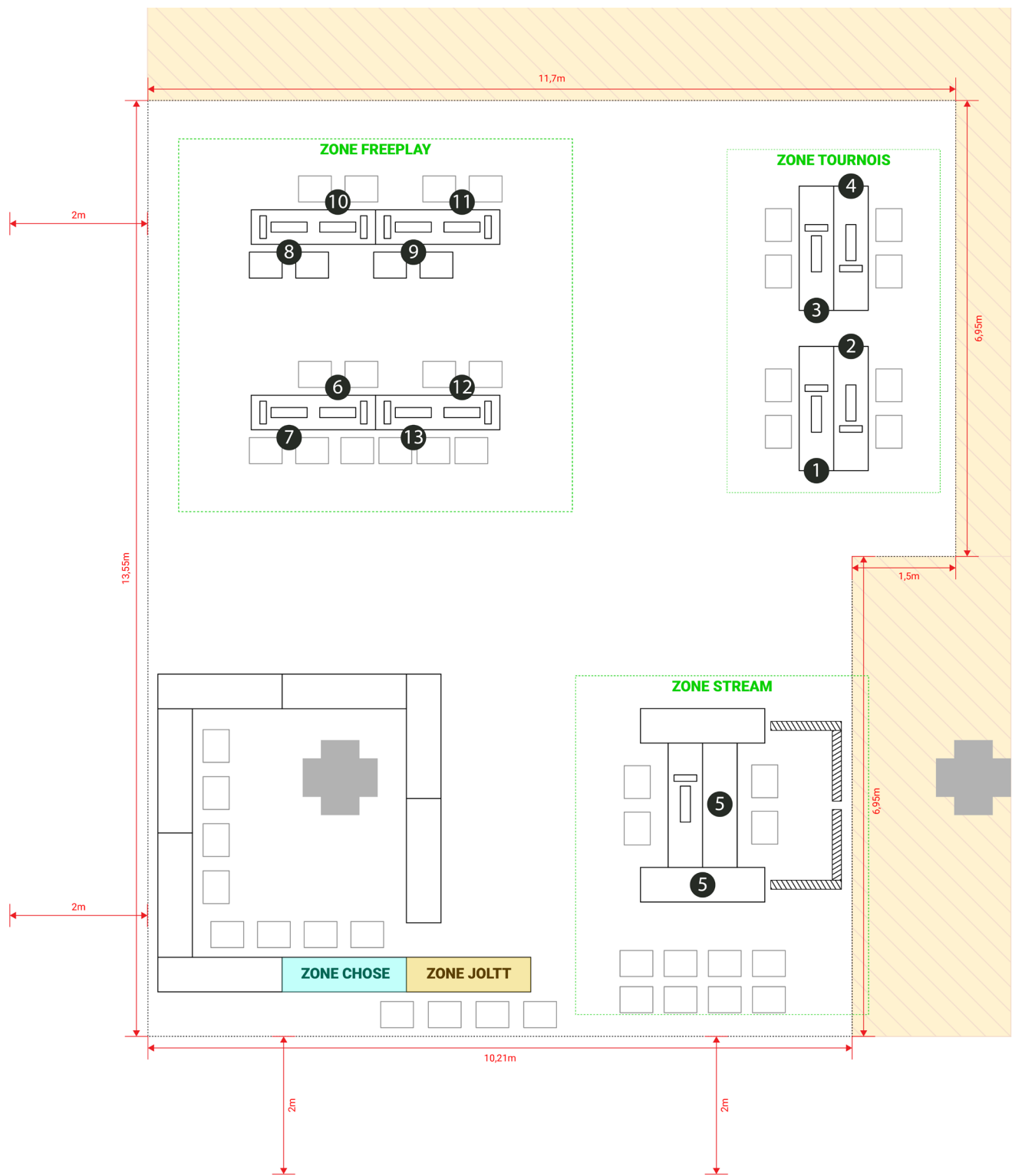
En plus de KKTK qui devrait aider (et au pire des cas, sera un bon stress test) la task force «Tournoi» sera en charge du bon déroulement du tournoi. Chaque membre sera responsable d'un poste tournoi et devra, si besoin :

- **appeler/chercher les deux participants**
- **s'assurer du bon déroulement du match**
- **répertorier le résultat du match**

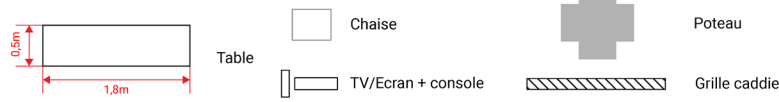
LISTE DE STAFF

- | | |
|------------------------------------|-------------------------------------|
| • Alex | • CrP + enfants (Samedi uniquement) |
| • Rémi (Jigoku) | • Pascal |
| • Sacha (Feelgy) | • Larvozor |
| • Heiwa | • 118 |
| • Léo (Rathus) (Samedi uniquement) | • Francky |
| • Zin | • Pablo + fils |
| • Jess | • Benco |
| • Julian (Rugal) | • Mout |
| • Fab | • MagiikFrancky |
| • Joss | • Richard (Samedi uniquement) |

DISPOSITION DU STAND



LÉGENDE :



TOTAL :

46 chaises
21 tables
4 grilles caddie

DISPOSITION DU STAND

ZONE TOURNOIS :

Écrans	Samedi	Dimanche
TOURNOI A1 (1) : Écran 144 Hz MOBIUZ (Benq C1)	PS5 Elias	PS5 Elias
TOURNOI A2 (2) : Écran 144 Hz MOBIUZ (Benq C2)	PS5 Mout	PS5 Mout
TOURNOI B1 (3) : Écran 144 Hz MOBIUZ (Benq C3)	PS5 MagiikFrancky	PS5 MagiikFrancky
TOURNOI B2 (4) : Écran 144 Hz MOBIUZ (Benq B2)	PS5 Jigo	PS5 Jigo
TOURNOI STREAM (5) : SAMSUNG B2 + Écran 144 Hz MOBIUZ (Benq B1)	PS5 JY	PS5 JY

ZONE FREEPLAY :

Écrans	Samedi et Dimanche
JEUX ANIME (6) : Iiyama B1	PS3 NTSC + Jeux JY
USF4 (7) : Benq A2	PS4 Alex + Jeux Alex
GG XRD Rev 2 / GBVS (8) : Asus A2	PS4 Feelgy + Jeu Feelgy
DBFZ (9) : Benq A1	PS4 Zino + Jeu Zino
DIVEKICK (10) : Samsung C1 (JY)	PS3 JY + Jeu JY + Kongas + adapt
X360 (11) : Samsung A2	XBOX360 NTSC + sticks Datel
RUGALERIES 1 (12) : TV Rugal	Rugalleries
RUGALERIES 2 (13) : Cathodique	Rugalleries

ZONE JOLTT : Gestion par Pablo

ZONE CHOSE : Gestion par Chose

ZONE STAFF : Gros Samsung B1 + Ordi JY + Start.gg / KKTK

ZONE STREAM : Samsung B2 + Samsung A1 (PC)

LISTE DU MATÉRIEL

ÉCRANS

- MOBIUZ Écran 144Hz (Benq B1)
- MOBIUZ Écran 144Hz (Benq B2)
- MOBIUZ Écran 144Hz (Benq C1)
- MOBIUZ Écran 144Hz (Benq C2)
- MOBIUZ Écran 144Hz (Benq C3)
- Écran ZOWIE (Benq A1)
- Écran ZOWIE (Benq A2)
- Écran (Asus B1)
- Écran (Asus A2)
- Écran (Iiyama A1)
- Écran (Iiyama B1)
- Écran (Samsung A1)
- Écran (Samsung A2)
- TV (Gros Samsung B1)
- TV (Gros Samsung B2)
- TV perso (Rugal)
- Cathodique (Catho grise 1)

JEUX

- SF6 (Elias)
- SF6 (Mout)
- SF6 (JY)
- SF6 (Jigoku)
- SF6 (MagiikFrancky)
- Tekken 8 (Elias)
- Tekken 8 (Mout)
- Tekken 8(JY)
- Tekken 8 (Jigoku)
- Tekken 8 (MagiikFrancky)
- Jeux Anime (JY)
- USF4 (Alex)
- Rev2 + GBVS (Feelgy)
- DBFZ (Zino)
- Divekick (JY)
- Rugaleries (Rugal)

AUTRES

- Kongas + adapt.
- Sticks DATEL
- Ordi JY
- Caisse de matos vidéo + son
- Affiches
- Sac de prises
- Tourets
- Trophées
- Micros HF

MATÉRIEL À RAMENER PAR STAFF

JY	<ul style="list-style-type: none">• PS5 + jeux + manettes• PS4 + jeux• PS3 + jeux + manettes• Ordi portable
Mout	<ul style="list-style-type: none">• PS5 + jeux + manettes
Elias	<ul style="list-style-type: none">• PS5 + jeux + manettes
Jigoku	<ul style="list-style-type: none">• PS5 + jeux + manettes
MagiikFrancky	<ul style="list-style-type: none">• PS5 + jeux + manettes
Alex	<ul style="list-style-type: none">• PS4 + jeux
Zino	<ul style="list-style-type: none">• PS4 + jeux
Julian	<ul style="list-style-type: none">• Rugaleries• TV perso
Pablo	<ul style="list-style-type: none">• Matos pour ton stand Healer's Quest / Necro Story
Feelgy	<ul style="list-style-type: none">• PS4 + jeux + manettes

ANNEXES

[🔗 Plan du stand HD \(Page 1\)](#)

[🔗 Plan du stand HD \(Page 2\)](#)

[🔗 Brackets des tournois](#)

[🔗 Itinéraire Maps «Larvozor - Centre Prouvé»](#)

[🔗 Itinéraire Maps «Centre Prouvé - Larvozor»](#)

[🔗 Itinéraire Maps «Centre Prouvé - Clairlieu»](#)

[🔗 Itinéraire Maps «Centre Prouvé - Vandoeuvre»](#)

