

# GUIA DO ESTUDANTE

CURSOS TÉCNICOS & PROFISSIONALIZANTES



# OLÁ! SEJA BEM-VINDO(A) À UNIASSELVI!

Pra começar, conheça a **MISSÃO, VISÃO e VALORES** da instituição de ensino que você escolheu!

## MISSÃO

Ser a melhor solução de educação para a construção da sua própria história.

## VISÃO

Ser líder nas regiões onde atua, referência de ensino para a melhoria de vida dos nossos alunos, com rentabilidade e reconhecimento de todos os públicos.

## VALORES

- **Ética e Respeito:** respeitar as regras sempre com transparência e respeito, é a base do nosso relacionamento com alunos, funcionários e parceiros.
- **Valorização do Conhecimento:** não basta saber, é preciso saber fazer. Valorizamos o conhecimento como forma de inspirar e aproximar as pessoas.
- **Vocação para Ensinar:** nossos profissionais têm prazer em educar e contribuir para o crescimento dos nossos alunos.
- **Atitude de Dono:** pensamos e agimos como donos do negócio.
- **Simplicidade e Colaboração:** trabalhamos juntos como um time, com diálogo aberto e direto.
- **Foco em Resultado e Meritocracia:** nossa equipe cresce por mérito através da superação de metas e dedicação de cada um.

# SUMÁRIO



Clique e vá direto para a página

Você já mostrou que manda bem ao escolher a **UNIASSELVI** pra ajudar a construir a sua história! E é um prazer ter com a gente um(a) aluno(a) bem informado(a) e interessado(a). Vamos juntos mergulhar em um universo no qual “não basta saber, é preciso saber fazer!”

Pra começar, fique ligado(a) no conteúdo a seguir para saber mais sobre alguns dos seus direitos e deveres.



Tipo de ofertas	4
AVA – Ambiente Virtual de Aprendizagem	5
Acesso ao AVA	6
UNIASSELVI Leo APP	7
Sua matrícula	8
Atendimento	9
Convalidação de disciplina	11
Trilha de aprendizagem	12
Documentos e atualização cadastral	13
Avaliação institucional	14
Avaliações	15
Notas	16
Reposição de avaliação	17
Anexo	19
Reposição de disciplina	20
Mensalidades	21
Entenda sua mensalidade	22
Conheça o PagFácil UNIASSELVI	23
Indicação premiada UNIASSELVI	24
Carteira do estudante	25
Calendário acadêmico	26
Dinâmica dos encontros virtuais	27
Normas e condutas	28

# TIPOS DE OFERTAS

## EAD SEMIPRESENCIAL

- Encontros semanais 100% on-line através do Teams;
- Tutor em sala tirando dúvidas e coordenando as atividades da turma;
- Livros didáticos digitais de cada disciplina;
- Vídeos complementares das disciplinas;
- Trilhas de aprendizagem com objetos de aprendizagem;
- Laboratórios físicos (quando necessário) e virtuais;
- Masterclass de assuntos atuais e relevantes;
- Interação presencial com o tutor e com os colegas da turma.

## EAD SEMIPRESENCIAL FLEX CURSO

- Encontros semanais 100% on-line através do Teams;
- Tutor da área em sala para tirar as dúvidas e coordenar as atividades no encontro on-line;
- Tutoria interna para tirar as dúvidas;
- Avaliações I e II realizadas de forma on-line;
- Livros didáticos digitais de cada disciplina;
- Amplo material de estudo no Ambiente Virtual de Aprendizagem – AVA ou através do UNIASSELVI Leo App.

### FIQUE LIGADO(A):

Na modalidade EAD Semipresencial, os encontros semanais, que aconteciam no polo, serão realizados de forma on-line (podendo sofrer alteração pós-pandemia), mas você ainda poderá utilizar a infraestrutura do polo sempre que precisar.

O AVA da UNIASSELVI é chamado de **Gioconda** – aquela famosa obra de **Leonardo da Vinci**, nosso patrono. O Gioconda é um ambiente totalmente dedicado à sua vida acadêmica, onde você pode conferir seus horários de aulas e notas, interagir com professores, tutores e colegas e emitir documentos.

### **E MAIS:**

Na modalidade TÉCNICO & PROFISSIONALIZANTE, você vai encontrar um amplo material de estudo para cada uma das disciplinas do seu curso. Será sua **TRILHA DE APRENDIZAGEM**, que contará com livro digital, vídeos complementares, artigos e muito mais, além de atualizações e orientações da disciplina.



# ACESSO AO AWA

É moleza fazer seu primeiro acesso ao AWA.  
É só seguir o caminho abaixo:

## Acesse:

gioconda.uniasselvi.com.br

## Seu e-mail institucional:

matrícula@aluno.uniasselvi.com.br

## Senha de primeiro acesso:

primeiraletradonomemaiúscula@CPFsempontuação

## Exemplo:

1234567@aluno.uniasselvi.com.br

A@12345678912

### TERMO ADITIVO AO CONTRATO DE PRESTAÇÃO DE SERVIÇOS EDUCACIONAIS

Pelo presente termo aditivo de Contrato de Prestação de Serviços Educacionais ("Contrato"), a(a) SOCIEDADE EDUCACIONAL LEONARDO DA VINCI S/S LTDA, pessoa jurídica de direito privado, inscrita no CNPJ sob o nº 01.894.432/0001-56, com sede e endereço no(a) BR 470 KM 71, 1040, BENEDITO - INDIAIAL/SC, entidade mantenedora do CENTRO UNIVERSITÁRIO LEONARDO DA VINCI, doravante denominada **CONTRATADA** e o **ALUNO(a)** identificado(a) e qualificado(a) no quadro próprio abaixo, ou seu representante legal, (pai, mãe ou responsável quando menor de 18 anos), doravante denominado **CONTRATANTE**, firmam o presente Contrato de Prestação de Serviços Educacionais com base no Estatuto e Regimento da **CONTRATADA**, nas disposições do Código de Defesa do Consumidor, Lei nº 9.870/99 e no que se segue:

#### IDENTIFICAÇÃO DO CURSO

Curso:	Aditivo:	Registro Acadêmico:
Turma:	Semestre:	Regime:
Forma de ingresso:	Data de ingresso: 01/01/2021	

#### IDENTIFICAÇÃO E DADOS PESSOAIS DO CONTRATANTE

Nome completo: Leonardo Di Ser Piero da Vinci		Telefone:	
CPF:	Sexo:	Data de nascimento:	Idade:
RG nº:	(Org. Exp.: UF: )	Nacionalidade: Brasileira	
Endereço:	Nº:	Complemento:	
Bairro:	Cidade:	UF:	CEP:

#### IDENTIFICAÇÃO E DADOS PESSOAIS DOS PAIS OU RESPONSÁVEL (menor de 18 anos)

Nome do Pai:
Nome da Mãe:
Nome do responsável:

#### IDENTIFICAÇÃO PARA ACESSO AO PORTAL DO ALUNO | CÓDIGO PARA ACESSO AO TCU

Login: 3353620	Senha Provisória: 426323	3353620
----------------	--------------------------	---------

#### IDENTIFICAÇÃO DO POLO OU UNIDADE: SOCIEDADE EDUCACIONAL LEONARDO DA VINCI S/S LTDA

As partes identificadas no preâmbulo resolvem celebrar o presente aditivo contratual, nos seguintes termos e condições:

Sua matrícula encontra-se no seu **Contrato de Estudos**.

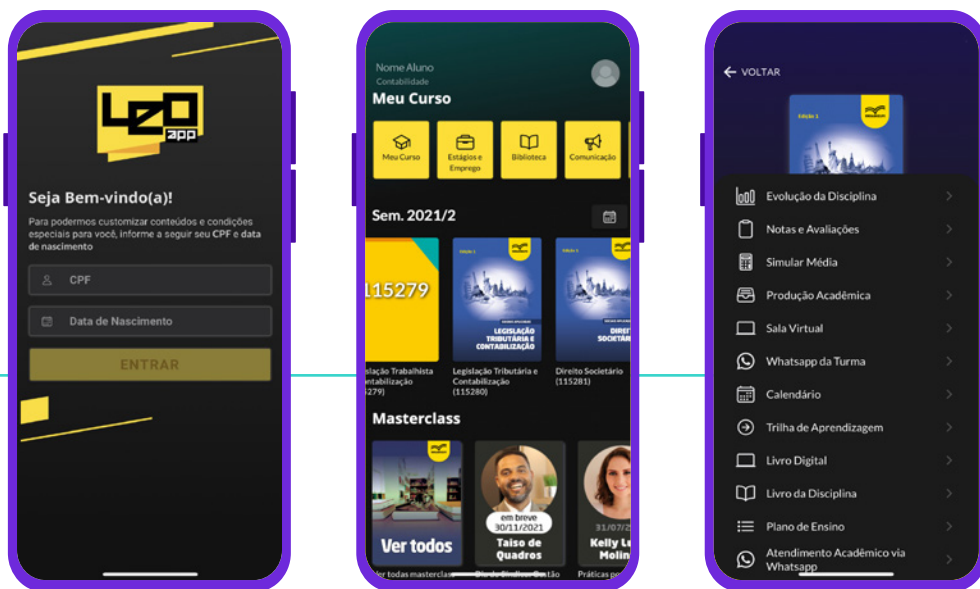
Fique esperto(a): Unificamos o acesso às **aulas on-line** ao AWA. Por isso, a partir de um único lugar, você consegue acessar o AWA, a sala de aula virtual e o Microsoft Office 365.

O **Microsoft Office 365** é uma ferramenta que possui programas como Outlook, Word, PowerPoint, Excel.

[VOLTAR AO SUMÁRIO](#)

# UNIASSELVI LEO APP

Conte sempre com o **UNIASSELVI LEO APP**. Ele é prático e está sempre conectado ao conhecimento.



Com o UNIASSELVI LEO APP, você tem acesso aos mesmos serviços disponibilizados pelo AVA. Para acessá-lo, você só precisa fazer login com seu CPF e data de nascimento.

**BAIXE AGORA MESMO EM SEU SMARTPHONE:**



 [Clique e vá direto para a página](#)

[VOLTAR AO SUMÁRIO](#)

# SUA MATRÍCULA

A sua matrícula é o que vincula você à **UNIASSELVI**.  
Por isso, preste atenção aos documentos necessários:



Foto 3x4



Certificado  
de conclusão do  
ensino médio



RG e CPF  
ou CNH



Histórico escolar  
do ensino médio

**Faltou algum documento? Inclua em seu AVA ou através do UNIASSELVI Leo App clicando em sua foto > documentos cadastrais.**

Isso também vale para documentos que tenham sido atualizados: se você casou e alterou seu sobrenome, por exemplo, é muito importante informar a alteração e enviar o documento comprobatório. Garanta que seus dados estejam sempre corretos para a emissão do diploma. Afinal, ele é o seu objetivo, certo?

[VOLTAR AO SUMÁRIO](#)



# ATENDIMENTO

Na UNIASSELVI você nunca está sozinho(a). Além dos tutores e professores, você conta com diversos canais de atendimento para dar um help quando você precisa:




## **AVA (Gioconda):**


Na função ATENDIMENTO, você poderá escolher o tema e abrir um protocolo com a sua dúvida/solicitação. A vantagem é acompanhar o retorno dentro do seu próprio ambiente, no campo “Finalizados”. Quando seu protocolo for atendido, você poderá visualizar a resposta e avaliar o retorno da sua solicitação.



## **(47) 3301-6100:**

Esse é o canal de atendimento por WhatsApp da UNIASSELVI. Fique à vontade para chamar sempre que surgir alguma dúvida sobre questões financeiras, matrícula e conteúdos que estiver estudando. Quando entrar, digite sua matrícula e fale com um tutor on-line ou com um de nossos atendentes.





### Central de Relacionamento:

Em algumas unidades e polos, você contará com os guichês de atendimento presencial e postos de autoatendimento, onde você poderá acessar seu AVA e emitir sozinho(a) os documentos disponíveis. E também entregar documentos ou esclarecer dúvidas diretamente com os agentes de relacionamento.




### UNIASSELVI Leo App:

O UNIASSELVI LEO APP nunca deixa você na mão. Com ele, você poderá conferir suas notas e frequências, calcular suas médias e ainda acompanhar a sua situação financeira com a Instituição.



### Atendimento on-line (OmniChat):

Essa é uma ferramenta que permite a conversa em tempo real entre os acadêmicos e o tutor interno - podendo ser direcionado ao professor da disciplina. Aqui os acadêmicos podem esclarecer dúvidas de acesso, além de interagir com o curso. Para acessar em seu AVA, vá em "Disciplina" e depois no canto inferior direito no balão de chat.



### Atendimento por mensagens:

Aqui é o espaço onde os acadêmicos registram suas experiências ao longo do curso e podem esclarecer dúvidas pedagógicas e administrativas. Essa ferramenta permite o contato com a equipe do NEAD Docente, tutor interno e externo e colegas de classe). Acesse em AVA > NO CANTO SUPERIOR DIREITO CLIQUE NO SININHO > MENSAGENS > ESCREVER MENSAGENS.

# CONVALIDAÇÃO DE DISCIPLINA

Para que seu processo de convalidação das disciplinas seja ágil e eficiente, você pode abrir a solicitação de convalidação por meio do AVA.

## SIGA OS PASSOS:

Atendimento > Solicitar atendimento > Serviços Acadêmicos > Análise convalidação de disciplinas<sup>1</sup> ou Análise convalidação de disciplinas<sup>2</sup>.

Depois é só inserir as informações de disciplinas cursadas em outra IES ou o preenchimento automático das disciplinas cursadas na UNIASSELVI (se tiver cursado) que já possuem equivalência cadastrada no sistema.

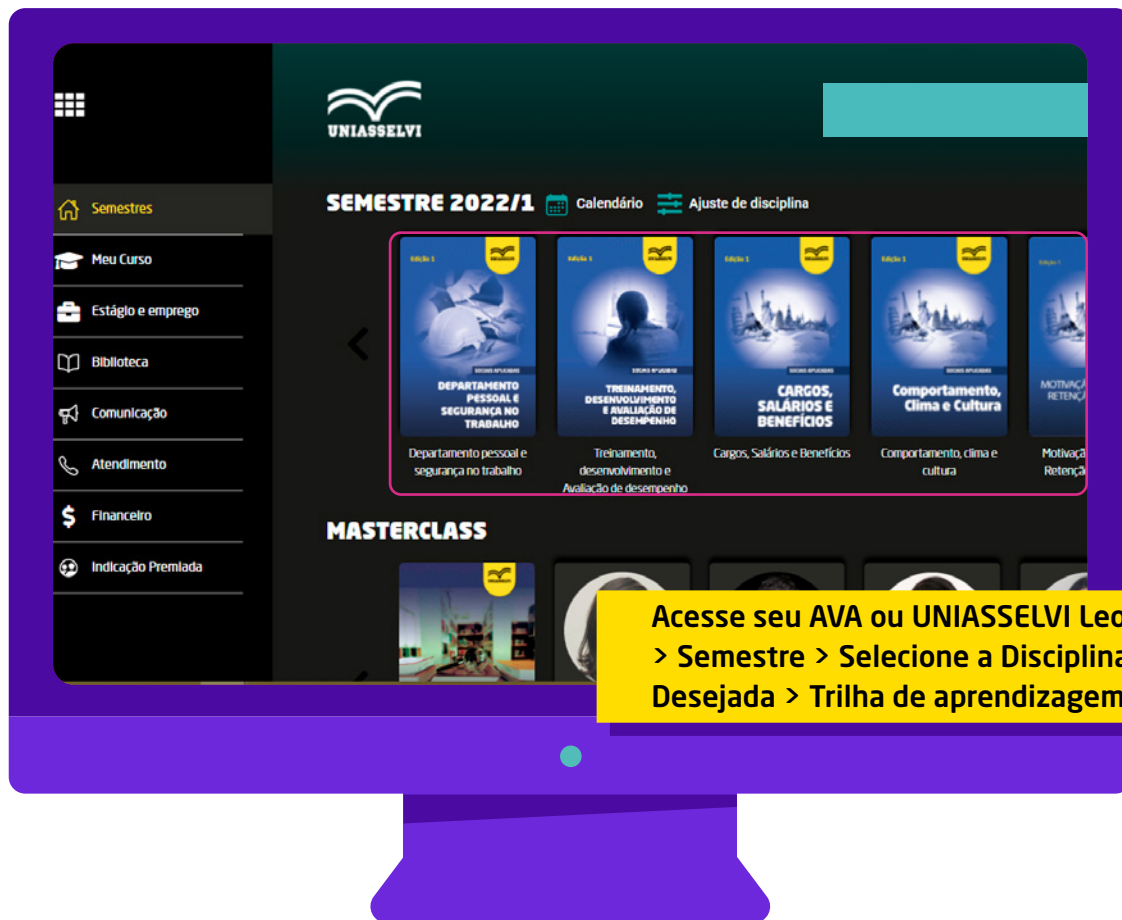
Em seguida, será realizada a análise das disciplinas e o atendimento será finalizado em até 13 dias. Com a finalização do protocolo pelo colaborador, o sistema excluirá automaticamente as disciplinas que tiverem sido convalidadas e fará o recálculo, também de forma automática, dos seus boletos que estiverem em aberto.

**<sup>1</sup>Convalidação por disciplina:** Para disciplinas cursadas em outras instituições ou na UNIASSELVI em cursos técnicos, apresentar ementas e histórico na solicitação do AVA.

**<sup>2</sup>Convalidação por experiência:** Registro em carteira de trabalho com a função relacionada ao curso técnico. É permitido uma disciplina por semestre e o aluno indica a disciplina. Para comprovação é necessário entregar a cópia do registro da carteira e currículo documentado.

# TRILHA DE APRENDIZAGEM

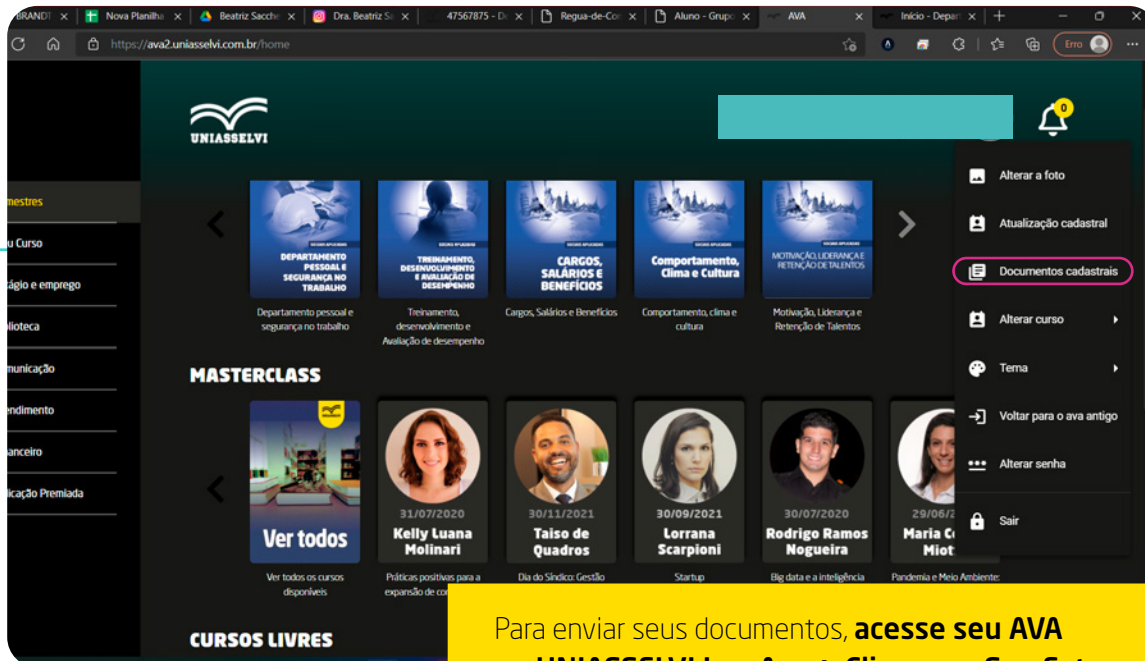
Aqui você pode mergulhar fundo e explorar os conteúdos e vídeos das disciplinas on-line para aprender muito mais! E tudo dentro do seu ambiente virtual de ensino a distância!



[VOLTAR AO SUMÁRIO](#)

# DOCUMENTOS E ATUALIZAÇÃO CADASTRAL

É muito importante que você mantenha seus dados cadastrais e documentos sempre atualizados no seu AVA ou através do UNIASSELVI Leo App, sem eles, fica difícil solicitar histórico simples e comprovantes de matrícula. E você ainda corre o risco de não conseguir a emissão do seu diploma! Por isso, insira todos os documentos solicitados, atualize as suas informações cadastrais todos os semestres para evitar problemas!



Para enviar seus documentos, **acesse seu AVA ou UNIASSELVI Leo App > Clique em Sua Foto > Documentos Cadastrais**

[VOLTAR AO SUMÁRIO](#)

# AVALIAÇÃO INSTITUCIONAL



Você sabia que a UNIASSELVI é nota máxima no MEC? Mas, para nós, a avaliação mais importante é a sua! Por isso, participe da Avaliação Institucional, organizada pela Comissão Própria de Avaliação (CPA).

Por meio dos questionários, você pode avaliar o tutor da sua turma, o conteúdo das videoaulas, o material didático e vários outros aspectos do seu curso.

Com as suas respostas em mãos, a UNIASSELVI pode entender e melhorar cada vez mais a sua experiência acadêmica na instituição!

A avaliação é compartilhada pela CPA com os devidos setores, para que possam realizar as melhorias que você achou necessárias.

# AVALIAÇÕES

No Técnico e Profissionalizante, a realização da avaliação final contempla todo o conteúdo da disciplina **(questões de 0 a 20, sendo peso 5,0)**.

As atividades práticas do curso técnico serão 5 atividades por disciplina **(com peso 5,0)** e todas avaliadas pelo tutor externo (tutor de sala) que faz um lançamento único ao final da disciplina.

Para os cursos profissionalizantes temos 3 práticas a serem realizadas pelo aluno em sua disciplina, sendo que a atividade do terceiro encontro é a prática avaliativa lançada pelo tutor externo (tutor de sala) ao final da disciplina.

**FIQUE LIGADO(A):** As avaliações precisam ser realizadas nas datas e horários previstos no calendário acadêmico. Acompanhe de perto em seu AVA ou pelo UNIASSELVI Leo App.



Acesse seu AVA ou pelo UNIASSELVI Leo App em: Semestre > Selecione a Disciplina Desejada > Notas e Avaliações

[VOLTAR AO SUMÁRIO](#)

# NOTAS

Acompanhe o lançamento de suas notas pelo AVA ou pelo UNIASSELVI Leo App – é simples e rápido!

## **Mas não esqueça:**

- 1.** A nota da avaliação da atividade prática é lançada pelo seu tutor em até 20 dias após finalizada a disciplina.
- 2.** A nota da prova final objetiva é gravada pelo sistema (quando feita on-line) no momento em que o aluno a finaliza.
- 3.** O polo tem prazo de 48 horas para encaminhar as provas (quando realizadas presencialmente) a partir da data de realização.

**Acadêmico > Notas e Avaliações  
ou pelo UNIASSELVI Leo App.**





# REPOSIÇÃO DE AVALIAÇÃO

A UNIASSELVI conta com você em todos os encontros presenciais. Mas, claro, às vezes pode acontecer algo que impeça você de comparecer. Quando isso acontecer, faça o seguinte: De acordo com o Decreto nº 1.044/69, em casos específicos, o aluno tem direito à reposição de provas. Nesse caso, deverá ser apresentada a comprovação legal. E você sabe qual é? Confira:

Motivo	Descrição	Custo (R\$)	Prazo	PERÍODO ABONADO <i>*Dias corridos</i>
Catástrofe natural	Comprovação de calamidades públicas, tais como: enchentes, vendavais e obstrução de rodovias	Sem custo	Oito dias, contados a partir da data da avaliação ou do término do atestado.	O dia do ocorrido.
Manifestação em via pública				
Licença paternidade	Para garantir a licença- paternidade, você precisa entregar documento comprobatório, nos termos da lei, na Secretaria Acadêmica ou Atendimento do seu polo de apoio presencial.			Cinco dias contando a data do evento.
Licença maternidade	Toda gestante tem direito ao afastamento por 120 dias no mínimo, em casos de adoção ou a partir da data de nascimento da criança (as empresas privadas e públicas que fazem parte do Programa Empresa Cidadã podem prolongar esse prazo para 180 dias).			Todos os dias que constam no atestado médico.
Casamento	Para garantir a licença-casamento, você precisa entregar documento comprobatório (certidão de casamento civil), nos termos da lei, à Secretaria Acadêmica ou Central de relacionamento.			Três dias contando a data do evento.
Óbito (parentes de primeiro grau)	No caso do falecimento de um ente querido, você deve apresentar o atestado de óbito.			Consultar tabela: Grau de parentesco p. 37.

Motivo	Descrição	Custo (R\$)	Prazo	PERÍODO ABONADO <i>*Dias corridos</i>
Atestados Médicos	Aceitamos atestados para justificar sua falta e repor avaliação em vários casos. Entre eles: gravidez de risco, distúrbios agudos, como síndrome hemorrágica, asma, pericardites; condição de imobilidade física total ou parcial, como correções ortopédicas, cirurgias, afecções reumáticas, estado infeccioso, de qualquer tipo, que necessite isolamento ou que ateste incapacidade física relativa, incompatível com a frequência aos trabalhos escolares.	Sem Custo	Oito dias, contados a partir da data da avaliação ou do término do atestado.	Todos os dias que constam no atestado médico.
Trabalho Civil	Se você for convocado pelas Forças Armadas e tiver que se ausentar por período maior que o semestre de estudos, solicite trancamento para retornar depois do período de convocação. Se for por um período inferior a seis meses, utilize o documento para solicitar a reposição.		Oito dias, contados a partir do término da convocação.	Todos os dias que constam no documento de convocação.
Intercâmbio de Estudos	Se você tiver a oportunidade de fazer um intercâmbio e optar por esse estudo internacional temporário, apresente os documentos comprobatórios na Secretaria Acadêmica ou Atendimento do seu polo de apoio presencial.		Oito dias, contados a partir do término do intercâmbio.	Todos os dias em que o intercâmbio acontecer.
EM TODOS OS CASOS ANTERIORES, É INDISPENSÁVEL A COMPROVAÇÃO LEGAL!				
Outros	Não amparado legalmente: não amparados pela Lei nº 6.202/75 e o Decreto nº 1044/69 não há necessidade de comprovação legal.	R\$ 76	Oito dias, contados a partir da data da avaliação.	O dia do ocorrido.

ATENÇÃO!

Caso você solicite a reposição e não efetue o pagamento do boleto no prazo, ele poderá ser atualizado, porém, dentro do mesmo semestre.

VOLTAR AO SUMÁRIO

COMO SOLICITAR A REPOSIÇÃO DE AVALIAÇÃO?

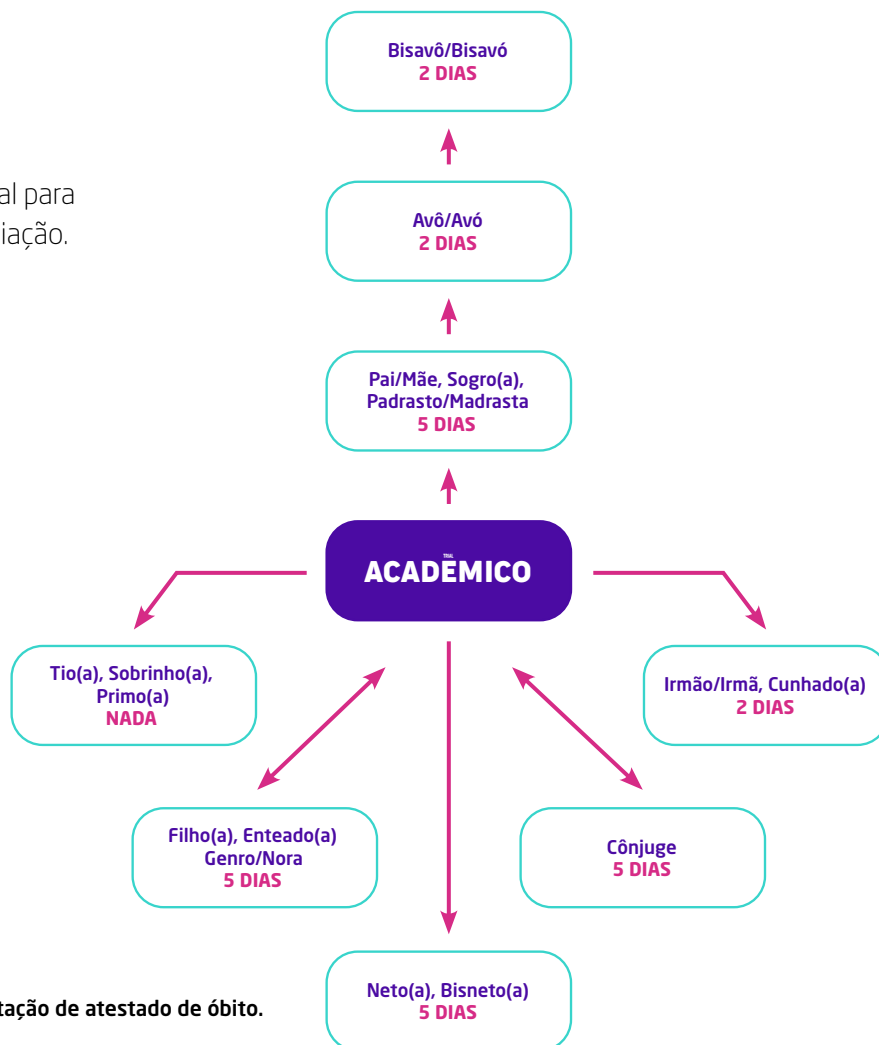
Fácil! Siga os passos:

Tela Principal > Atendimento > Novo Atendimento> Reposições > Solicitar reposição de disciplina

O prazo para a solicitação deste requerimento é de 8 (oito) dias a partir da data da realização da avaliação a que você não pôde comparecer ou após o término do atestado e/ou convocação legal para os casos amparados legalmente.

# ANEXO

Comprovante legal para  
reposição de avaliação.



\*Casos para apresentação de atestado de óbito.

[VOLTAR AO SUMÁRIO](#)

# REPOSIÇÃO DE DISCIPLINA

Se você é aluno(a) do Técnico e reprovar em alguma disciplina, fique esperto(a) e saiba como proceder!

Pra começar, você precisa solicitar a reposição da disciplina no AVA ou UNIASSELVI Leo App fazendo assim: **Atendimento > Novo atendimento > Serviços Acadêmicos > Análise para ajuste de disciplina em reposição.**

A reposição da disciplina será feita em uma turma semipresencial, sendo que quatro desses encontros serão feitos com o tutor da área em seu polo de apoio presencial.

E você sabia que a primeira reposição da disciplina é gratuita? É mais uma vantagem por você ter escolhido o EAD UNIASSELVI.\*

É importante mencionar que, para acadêmicos que ingressaram a partir de 2019/2 e que obtiveram reprovação nas disciplinas com média inferior a 4,0, a solicitação da reposição da disciplina irá gerar um custo. Para quem reprovou acima da média 4,0 não haverá nenhum custo.

*\*A partir da segunda reposição da mesma disciplina, será necessário pagar o valor normal da disciplina - não se esqueça de consultar isso no momento da solicitação.*

[VOLTAR AO SUMÁRIO](#)



# MENSALIDADES



Estudar na UNIASSELVI tem muitas vantagens. E para você ter ainda outros benefícios, preste muita atenção às datas de vencimento de suas mensalidades! Pagando suas mensalidades em dia, você garante os descontos das bolsas promocionais adquiridas no ingresso do curso!

Fique ligado(a)!

Após a data de vencimento, você precisa pagar a mensalidade no valor integral, sem descontos. Bolsas promocionais como as de segunda graduação e transferência de curso, por exemplo, estão atreladas ao pagamento das mensalidades em dia! As datas de vencimento não podem ser alteradas. Portanto não marque bobeira!

**IMPORTANTE:** A cobrança de juros inicia no dia seguinte ao vencimento da sua mensalidade.

[VOLTAR AO SUMÁRIO](#)

# ENTENDA SUA MENSALIDADE

## COMO FUNCIONA A MENSALIDADE?

Os valores são calculados por disciplina ou módulo. O valor é obtido pelo número de disciplinas matriculadas e é dividido dentro do semestre letivo, de janeiro a junho ou de julho a dezembro.

Você mesmo pode gerar o boleto da sua mensalidade. É só acessar o seu AVA em **Financeiro > Mensalidades** ou pelo **UNIASSELVI Leo App** direto no seu smartphone.

Você mesmo(a) pode realizar a emissão de seus boletos pelo [boleto.uniasselvi.com.br](http://boleto.uniasselvi.com.br). Todos os boletos vinculados ao seu CPF estarão listados. Por isso, preste muita atenção para que o boleto a ser pago realmente seja o desejado!

Para não se perder, verifique o número de matrícula, a mensalidade e a data de vencimento, ok?

## RENEGOCIAÇÃO

Atrasou? Fique tranquilo(a). É fácil de resolver!  
Você pode renegociar suas mensalidades com mais de 30 dias de atraso diretamente no seu AVA! Faça assim:

**Financeiro > Renegociar**

Fácil, não?

[VOLTAR AO SUMÁRIO](#)

# CONHEÇA O PAGFÁCIL UNIASSELVI

## MENSALIDADES PAGAS COM CARTÃO DE CRÉDITO

Se você optar por fazer os pagamentos das suas mensalidades com cartão de crédito, você ganha vantagens especiais! Para obter isso, basta que você faça a opção pelo pagamento em cartão quando fizer a sua matrícula, nos polos ou nas unidades.

O valor de cada mensalidade será debitado na fatura do seu crédito do mês correspondente. A cobrança é a mesma de outros serviços, como assinaturas de TV, telefonia, etc. As bandeiras aceitas são Visa, Mastercard e Hipercard.

Mas, se você for veterano(a) e quiser mudar para essa modalidade de pagamento, basta seguir os passos:

**Financeiro > Forma de pagamento > Novo cartão**

E você mesmo(a) pode cancelar a solicitação, a qualquer momento, no seu AVA ou através do UNIASSELVI Leo App.

Se tiver alguma dúvida, é só encaminhar um protocolo por meio do seu **AVA > Atendimento > Solicitar atendimento > Financeiro > Análise de pagamento com cartão**.



[VOLTAR AO SUMÁRIO](#)

# INDICAÇÃO PREMIADA UNIASSELVI

Se você, acadêmico(a) dos cursos de EAD e Presencial da UNIASSELVI, indicar amigos para estudar aqui, pode ganhar descontos nas mensalidades! Não é legal?

De acordo com o novo regulamento da Indicação Premiada, a partir de 1 (um) candidato indicado e efetivamente matriculado em um curso ofertado na modalidade a distância da UNIASSELVI, o(a) aluno(a) que fez a indicação abate uma parcela de mensalidade em aberto vencida ou a vencer – nesta ordem de execução, sempre de trás para frente. Ou seja: Cada aluno indicado, vale o abono de 1 (uma) mensalidade.

**Por exemplo:** Três candidatos indicados e matriculados geram um desconto total, para o(a) aluno(a) que os tiver indicado, de três mensalidades vencidas ou a vencer no mês vigente ou subsequente, de acordo com a data de corte indicada no parágrafo.

**CONFIRA O REGULAMENTO CLICANDO AQUI**

 [Clique e vá direto para a página](#)

É importante também destacar que o aluno indicado receberá 10% (dez por cento) de desconto nas mensalidades do 2º (segundo) módulo/semestre do curso matriculado.



**VOLTAR AO SUMÁRIO**



# CARTEIRA DE ESTUDANTE

A UNIASSELVI não pode mais emitir a carteira de estudante, em virtude do cumprimento da Lei nº 12.933, de 23 de dezembro de 2013. Para obter sua carteira de estudante, você precisa procurar as instituições responsáveis pelas emissões: **UNE/UBES/ANPG/ABE**

Comece hoje mesmo a usufruir dos benefícios da carteira de estudante.

Veja aqui quais os documentos necessários para solicitar a sua:


- 01 (uma) foto 3x4 recente e digitalizada
- 01 (um) documento de identificação: RG, CNH, RNE ou passaporte
- 01 (um) comprovante de matrícula do ano vigente (pode ser uma declaração de escolaridade fornecida pela sua instituição de ensino ou boleto de mensalidade do ano atual – ou seja, se estamos no ano de 2022, a declaração ou o boleto devem ter data de emissão de 2022).

**Acesse o AVA ou UNIASSELVI Leo App > Atendimento  
> Emissão de documentos**

# CALENDÁRIO ACADÊMICO

Quer ficar antenado(a) sobre os encontros da turma, horários das aulas, atividades extras, períodos para responder às avaliações, data da avaliação final e muito mais? É só acompanhar seu calendário acadêmico no ambiente virtual de aprendizagem ou pelo UNIASSELVI Leo App.

**Acesso no AVA ou UNIASSELVI  
Leo App > Acadêmico  
> Calendário Acadêmico**



[VOLTAR AO SUMÁRIO](#)

# DINÂMICA DOS ENCONTROS VIRTUAIS

1º ENCONTRO PRESENCIAL	2º ENCONTRO PRESENCIAL	3º ENCONTRO PRESENCIAL	4º ENCONTRO PRESENCIAL
<p>Apresentação da disciplina, objetivos e plano de ensino.</p> <p>Apresentação do vídeo complementar da disciplina da Unidade 1.</p> <p>Orientações referentes ao conteúdo da Unidade 1 e à realização das autoatividades.</p> <p>Indicação e orientação dos materiais e dos recursos disponíveis na Trilha de Aprendizagem da disciplina.</p> <p>Incentivo ao uso e acesso ao AVA.</p> <p>INTERVALO</p> <p>Realização de atividade prática, exercícios, simulações, estudos de caso, dinâmicas em grupo.</p>	<p>Discussão e correção das autoatividades referentes à Unidade 1 e esclarecimento de eventuais dúvidas. Estímulo à reflexão e a prática.</p> <p>Explicações gerais referentes aos conteúdos da Unidade 2 e da realização das autoatividades.</p> <p>Apresentação do vídeo complementar da disciplina da Unidade 2.</p> <p>Indicação e orientação dos materiais e dos recursos disponíveis na Trilha de Aprendizagem.</p> <p>Incentivo ao uso e acesso ao AVA.</p> <p>INTERVALO</p> <p>Realização de atividade prática, exercícios, simulações, estudos de caso, dinâmicas em grupo.</p>	<p>Discussão e correção das autoatividades referentes à Unidade 2 e esclarecimento de eventuais dúvidas. Estímulo à reflexão e à prática.</p> <p>Explicações gerais referentes aos conteúdos da Unidade 3 e à realização das autoatividades.</p> <p>Apresentação do vídeo complementar da disciplina da Unidade 3.</p> <p>Indicação e orientação dos materiais e dos recursos disponíveis na Trilha de Aprendizagem.</p> <p>Incentivo ao uso e acesso ao AVA.</p> <p>INTERVALO</p> <p>Realização de atividade prática, exercícios, simulações, estudos de caso, dinâmicas em grupo.</p>	<p>Discussão e correção das autoatividades referentes à Unidade 3 e esclarecimento de eventuais dúvidas.</p> <p>Revisão geral dos conteúdos da disciplina.</p> <p>INTERVALO</p> <p>Realização da avaliação final referente a todo o conteúdo da disciplina (valor de 0 a 10, sendo peso 5,0).</p>

**ATENÇÃO AO  
CRONOGRAMA  
E PRAZO DAS  
AVALIAÇÕES!**

[VOLTAR AO SUMÁRIO](#)

# NORMAS E CONDUITAS



## **MICROFONE: MANTENHA-O DESATIVADO**

Sugerimos que ative seu microfone apenas quando for necessário, como em caso de dúvidas sobre o que está sendo explicado. Assim você garante que ninguém ouça barulhos indesejáveis.



## **INTERAJA NO CHAT**

Sinta-se à vontade para interagir com o seu tutor e colegas a respeito dos assuntos relativos ao conteúdo do encontro. A interação com os colegas e tutor deve ocorrer como na sala física. Cada comentário será lido e respondido na medida do possível. E fica a seu critério ativar a câmera, afinal ela “humaniza” a interação e aproxima os colegas!



## **NÃO GRAVE A AULA!**

Embora essa opção exista, ela não deve ser utilizada! Aproveite o presente: você está aqui neste momento! Se você repassar as aulas aos demais alunos, estará sendo injusto(a) com você mesmo(a)!



## **LEVANTE A MÃO!**

Levante a mão caso precise tirar alguma dúvida ou acrescentar algo à aula.

