


# Compila apps fabulosas


Hagamos una prueba rápida. Debes responder al menos 9 preguntas de manera correcta para aprobar el cuestionario.

[Volver a la ruta de aprendizaje](https://developer.android.com/courses/pathways/android-basics-compose-unit-3-pathway-3?authuser=0&hl=...) (https://developer.android.com/courses/pathways/android-basics-compose-unit-3-pathway-3?authuser=0&hl=...)


## 1. Las animaciones de tu app para Android pueden hacer lo siguiente:

- ☐ Agregar indicaciones visuales sobre lo que sucede en tu app
- ☐ Agregar un estilo refinado a tu app
- ☐ Ayudar al usuario a ver qué cambió
- ☒ Todas las opciones anteriores  ¡Correcto!


## 2. La animación de resorte se basa en lo siguiente:

- ☒ Valores de inicio y finalización para la duración especificada  Incorrecto.
- ☐ Proporción de amortiguamiento y rigidez
- ☐ Valores de instantáneas especificados en diferentes marcas de tiempo
- ☐ Interpolación entre dos valores de fotogramas clave

## 3. La animación de rebote es una animación basada en la física impulsada por la fuerza de resorte.

- ☒ Verdadero  ¡Correcto!
- ☐ Falso

## 4. En los temas de Material, el color \_\_\_ es el que se muestra con mayor frecuencia en las pantallas y componentes de tu app.

- ☐ Principal
- ☐ Secundario
- ☒ Superficie  Incorrecto.
- ☐ Fondo

## 5. El siguiente archivo se usa para definir formas de componentes en Compose.

- ☐ Theme.kt

☐ Color.kt

☒ Shape.kt     ¡Correcto!

☐ Colors.kt

6. Solo puedes tener un elemento `@Preview` componible

☐ Verdadero

☒ Falso     ¡Correcto!

7. Un código de color hexadecimal comienza con un carácter numeral (#), seguido de seis letras o números que representan los componentes rojo, verde y azul (RGB) de ese color.

☐ Verdadero

☒ Falso     Incorrecto.

8. El archivo `___` contiene toda la información sobre el tema de la app, que se define mediante el color, la forma y la tipografía.

☒ Tema.kt     ¡Correcto!

☐ Color.kt

☐ Forma.kt

☐ Colores.kt

9. `___` crea un contraste entre la tarjeta y el fondo agregando una sombra para que la app se vea más realista y atractiva a nivel visual.

☒ Elevación     ¡Correcto!

☐ Forma

☐ Color

☐ Tema

10. ¿Por qué alguien querría usar el Tema oscuro en su dispositivo?

☐ Puede reducir bastante el consumo de energía (según la tecnología de pantalla del dispositivo).

☐ Mejora la visibilidad para las personas con visión reducida y los usuarios sensibles a la luz intensa.

☐ Facilita el uso de los dispositivos en entornos con poca luz.

☒ Todas las opciones anteriores. ☒ ¡Correcto!

11. TalkBack permite que un usuario navegue por una app mediante interruptores en lugar de la pantalla táctil.

☐ Verdadero

☒ Falso ☒ ¡Correcto!

12. ¿Qué atributo permite que TalkBack muestre una representación significativa de una imagen o un ícono?

☐ elevation

☐ shape

☒ contentDescription ☒ ¡Correcto!

☐ style





## Results

Tu puntuación es **9 de 12**. ¡Felicitaciones! Aprobaste el cuestionario.

¡Obtuviste la insignia **Cómo agregar tema y animación!**

Se agregó la insignia a tu perfil.

Compartir



(https://de  
veloper.andro  
id.com/cour  
ses/quizzes/  
android-  
basics-  
compose-  
unit-3-  
pathway-  
3/android-  
basics-  
compose-

**Volver a la ruta de aprendizaje** (https://developer.android.com/courses/pathways/anc

**Ver perfil** (https://developers.google.com/profile/u/113084657096977020685?hl=es-4196