

创意编程大作业

计划书

在之前的学习中，学习了得到具有设计功能的代码，然而该行动仅停留在代码层面，因此目标是将这些功能（在该计划中选择画板作为主要功能）输出为软件，得到可供上传、下载并运行的软件。

说明书

- 运行软件
- 拿起画笔（鼠标）
- 在画布上乱涂乱画吧！（图 1、2）
- 按下鼠标清空（图 3）
- 按下 S 键保存图片（图 4）




图 1




图 2



图 3

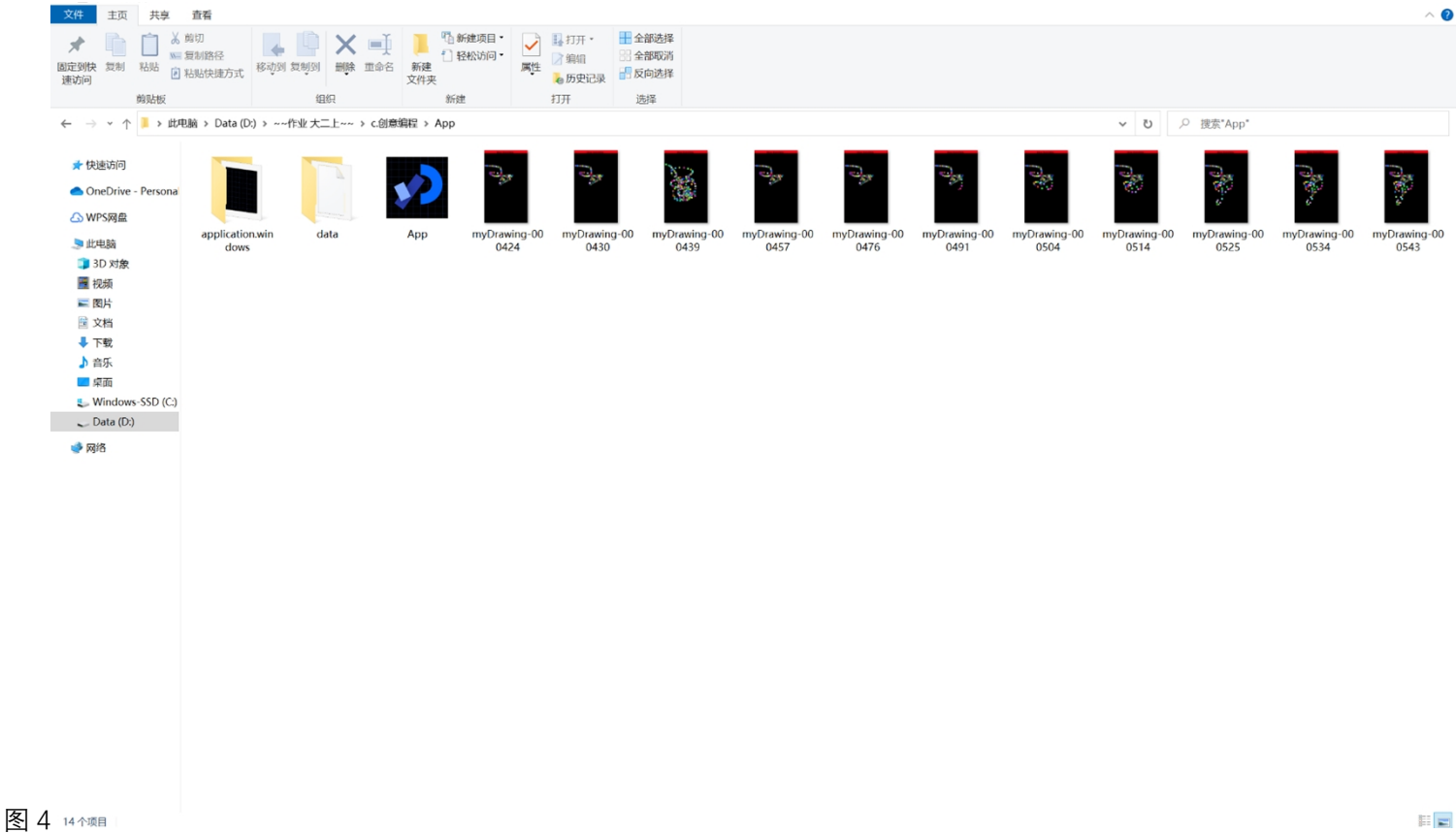


图 4