

Общие показатели по участникам программы

Период вступления в программу

- ☐ Февраль 2017
- ☐ Март 2017
- ☐ Апрель 2017
- ☐ Май 2017
- ☐ Июнь 2017
- ☐ Июль 2017
- ☐ Август 2017
- ☐ Сентябрь 2017
- ☐ Октябрь 2017
- ☐ Ноябрь 2017
- ☐ Декабрь 2017
- ☐ Январь 2018
- ☐ Февраль 2018
- ☐ Март 2018
- ☐ Апрель 2018
- ☐ Май 2018
- ☐ Июнь 2018
- ☐ Июль 2018
- ☐ Август 2018
- ☐ Сентябрь 2018

Город проживания

Выбрать все	Казань	Новосибирск	Самара
Екатеринбург	Москва	Ростов-на-Дону	Санкт-Петербург

4 883

Количество уникальных покупателей

1,36 тыс.₽

Средний чек

137,386 тыс.

Количество транзакций

186,53 млн₽

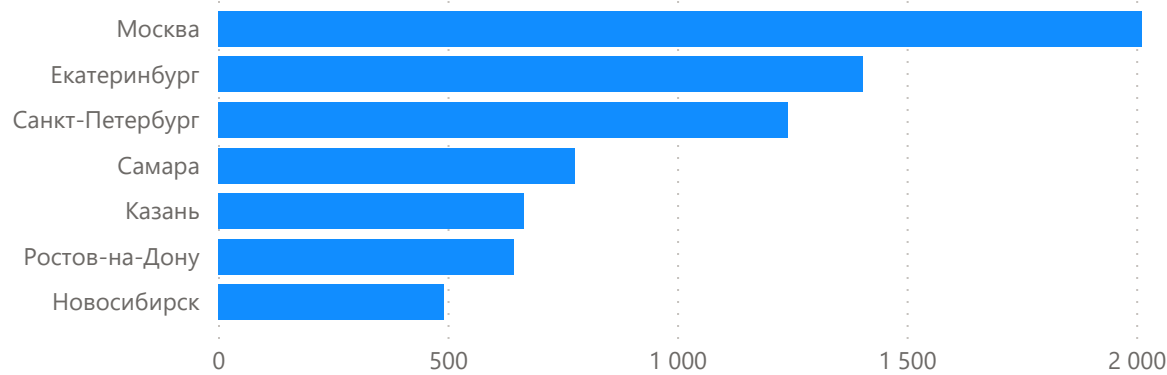
Выручка



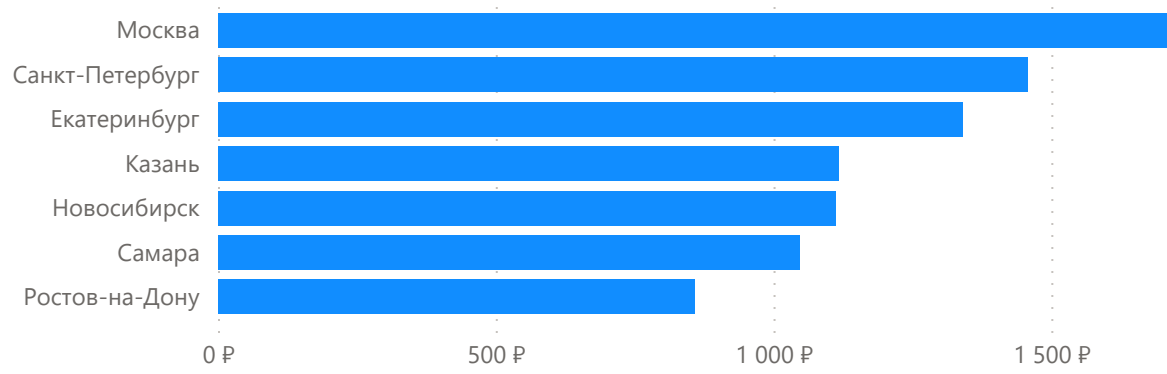
По городам

По ресторанам

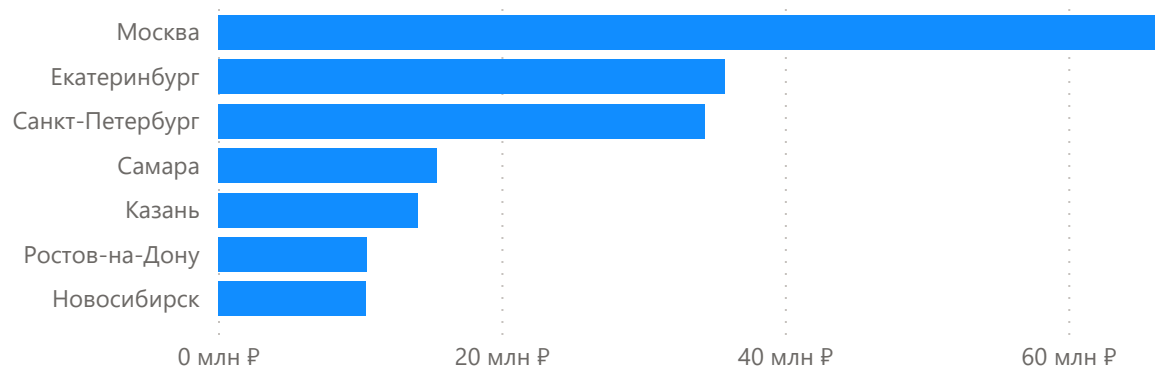
Среднемесячное количество транзакций



Средний чек



Выручка



Продажи в разрезе ресторанов

7,231 тыс.

Среднемесячное количество транзакций

1,36 тыс.₽

Средний чек

186,53 млн₽

Выручка

Город

- ☐ Екатеринбург
- ☐ Казань
- ☐ Москва
- ☐ Новосибирск
- ☐ Ростов-на-Дону
- ☐ Самара
- ☐ Санкт-Петербург

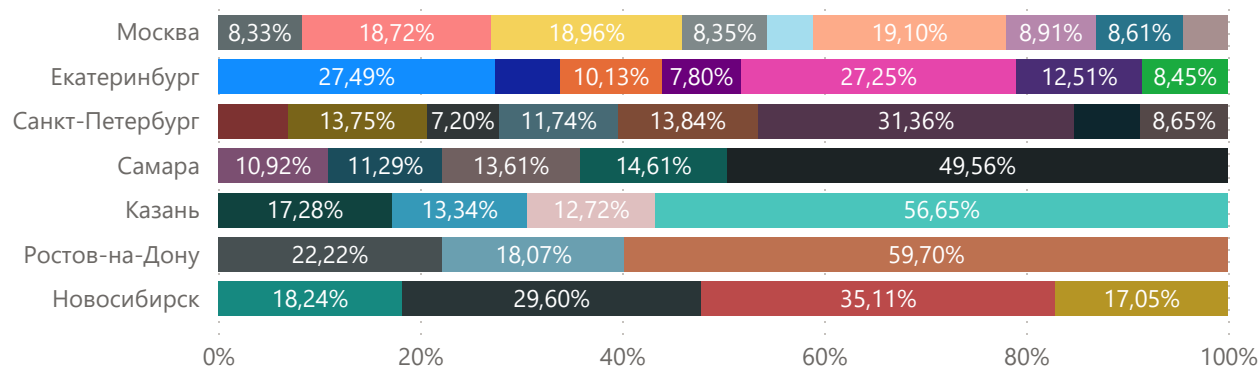
Название ресторана

- ☐ Екатеринбург, POS1
- ☐ Екатеринбург, POS2
- ☐ Екатеринбург, POS3
- ☐ Екатеринбург, POS4
- ☐ Екатеринбург, POS5
- ☐ Екатеринбург, POS6
- ☐ Екатеринбург, POS7
- ☐ Казань, POS1
- ☐ Казань, POS2
- ☐ Казань, POS3
- ☐ Казань, POS4
- ☐ Москва, POS1
- ☐ Москва, POS2

Периоды продаж

- ☐ Март 2017
- ☐ Апрель 2017
- ☐ Май 2017
- ☐ Июнь 2017
- ☐ Июль 2017
- ☐ Август 2017
- ☐ Сентябрь 2017
- ☐ Октябрь 2017
- ☐ Ноябрь 2017
- ☐ Декабрь 2017
- ☐ Январь 2018
- ☐ Февраль 2018
- ☐ Март 2018

Распределение выручки между ресторанами в % от общей выручки города





Активность разных типов клиентов

Город

Выбрать все

Екатеринбург

Казань

Москва

Новосибирск

Ростов-на-Дону

Самара

Санкт-Петербург

Год осуществления транзакций

Выбрать все

2017

2018

Среднемесячное количество транзакций



Тип клиента по числу визитов в месяц

Выбрать все

Hard

Light

Medium

Средний чек



Группы возрастов клиентов на момент транзакции

Выбрать все

От 16 до 24

От 35 до 50

До 16

От 24 до 35

От 50

Средняя цена блюда



Город	Средняя цена блюда без НДС
Москва	109,44
Санкт-Петербург	93,59
Екатеринбург	85,65
Новосибирск	70,80
Казань	70,79
Самара	66,70
Ростов-на-Дону	54,77
Всего	86,50

Аналитика выручки по городам и ресторанам

Город

Выбрать все

Москва

Самара

Екатеринбург

Новосибирск

Санкт-Петербург

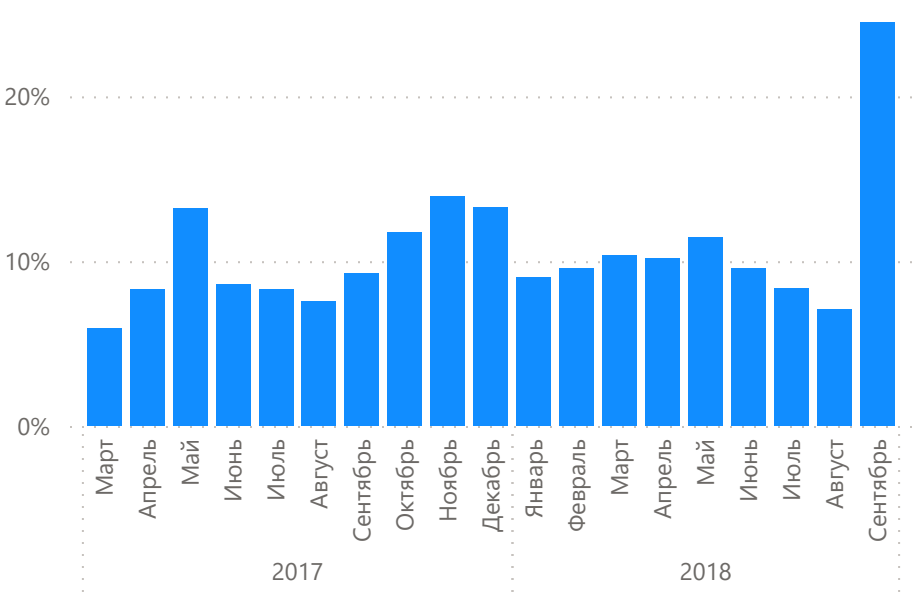
Казань

Ростов-на-Дону

Название ресторана

- ☐ Екатеринбург, POS1
- ☐ Екатеринбург, POS2
- ☐ Екатеринбург, POS3
- ☐ Екатеринбург, POS4
- ☐ Екатеринбург, POS5
- ☐ Екатеринбург, POS6
- ☐ Екатеринбург, POS7

Доля в годовой выручке



Период	Выручка	Разница выручки с предыдущим месяцем	Доля в годовой выручке	Доля в общей выручке
Март 2017	4 601 953,72 Р	4 601 953,72 Р	2,47%	2,47%
Апрель 2017	6 450 906,97 Р	1 848 953,25 Р	3,46%	3,46%
Май 2017	10 287 364,72 Р	3 836 457,75 Р	5,51%	5,51%
Июнь 2017	6 672 184,50 Р	-3 615 180,22 Р	3,58%	3,58%
Июль 2017	6 445 091,66 Р	-227 092,84 Р	3,46%	3,46%
Август 2017	5 880 988,77 Р	-564 102,89 Р	3,15%	3,15%
Сентябрь 2017	7 215 758,32 Р	1 334 769,55 Р	3,87%	3,87%
Октябрь 2017	9 132 404,29 Р	1 916 645,97 Р	4,90%	4,90%
Ноябрь 2017	10 825 384,85 Р	1 692 980,56 Р	5,80%	5,80%
Декабрь 2017	10 325 165,92 Р	-500 218,93 Р	5,54%	5,54%
Январь 2018	9 804 406,82 Р	-520 759,10 Р	5,26%	5,26%
Февраль 2018	10 413 348,09 Р	608 941,27 Р	5,58%	5,58%
Март 2018	11 245 660,99 Р	832 312,90 Р	6,03%	6,03%
Апрель 2018	11 065 808,09 Р	-179 852,90 Р	5,93%	5,93%
Май 2018	12 429 888,07 Р	1 364 079,98 Р	6,66%	6,66%
Июнь 2018	10 408 515,11 Р	-2 021 372,96 Р	5,58%	5,58%
Июль 2018	9 041 588,39 Р	-1 366 926,72 Р	4,85%	4,85%
Август 2018	7 671 059,24 Р	-1 370 529,15 Р	4,11%	4,11%
Сентябрь 2018	26 616 979,35 Р	18 945 920,11 Р	14,27%	14,27%
Всего	186 534 457,87 Р	186 534 457,87 Р	100,00%	100,00%

Доля в общей выручке

