



Usuario:

Contraseña:

[Olvido de contraseña.](#)

Registrarse.

Ingresar

ConfeWare



Ingrese los siguientes datos para el registro:

Primer nombre:

Segundo nombre:

Primer apellido:

Segundo apellido:

Correo Electronico:

Nombre de la empresa
en la que trabaja:

Rol en la empresa.

Usuario


Contraseña

Verificar contraseña:



Registrarse

ConfeWare



Seleccione el proceso a realizar.

Ficha Tecnica.

Trazabilidad de produccion

Eficiencia de la produccion

Calidad de produccion

ConfeWare

Ficha Tecnica:

Seleccione la actividad a realizar en la Ficha Tecnica

Crear

Modificar

Eliminar

Listar

Seleccione el tipo de Ficha Tecnica.

Diseño

Patronaje

Trazo y corte

Materiales e

Produccion

Siguiente


ConfeWare

Trazabilidad:

Lote de produccion a consultar

Fecha de produccion

//



Siguiente

ConfeWare

Control de eficiencia

Prendas Total.

100 %

Prendas idealizadas

Total eficiencia de produccion

La eficiencia total de la produccion que realizo es de:

ConfeWare

Control de calidad

Cantidad de prendas realizadas

Cantidad de prenda tipo A:

Cantidad de prenda tipo B:

Cantidad de prenda tipo C:

ConfeWare

Notificacion de proceso

Referencia del lote de produccion

Diseño

☐ Empezo

☐ Finalizo

Patronaje

☐ Empezo

☐ Finalizo

Trazo y corte

☐ Empezo

☐ Finalizo

Ensamble

☐ Empezo

☐ Finalizo

Confencion

☐ Empezo

☐ Finalizo

Revision

☐ Empezo

☐ Finalizo

Empaque

☐ Empezo

☐ Finalizo

ConfeWare

Ficha tecnica de DISEÑO

Coleccion:

Referencia

Prenda


Linea

Fabricante.

Fecha de entrega

/


/



Fecha de produccion

/

/



Codigo de Ficha:

Nombre de diseño:

Nombre de prenda:

Cod_ Operacion	Pieza	Cantidad	Descripcion	Observaciones

Comentarios

ConfeWare

Ficha tecnica de PATRONAJE

Coleccion:

Referencia

Prenda

Linea

Fabricante.

Fecha de entrega

/

/

Fecha de produccion

/

/

Patrones de talla basica

Medida de patrones


Cantidad de patrones

Medida prendas terminadas


Ficha tecnica de TRAZO Y CORTE

Coleccion:		Referencia	
Prenda		Linea	
Fabricante			

Fecha de entrega

/	/	
---	---	---

Fecha de produccion

/	/	
---	---	---

Número de marcaciones tallas

Item	Parte de prenda	Talla	Consumo promedio



ConfeWare

Ficha Tecnica de PRODUCCION

Coleccion:

Referencia

Fecha de entrega

/ /

Prenda

Linea

Fecha de produccion

/ /

Fabricante.

Maquinaria utilizada:

Plana

Filete

Doble aguja

Collarin

Tipo y calibre de aguja:

11

12

14


Ruta operacional:

Numero	Operaciones	Máquina	Puntada por pulgadas	Observacion


Ficha Tecnica MATERIALES E INSUMOS

Coleccion:		Referencia	
Prenda		Linea	
Fabricante			

Fecha de entrega

/	/	
---	---	---

Fecha de produccion

/	/	
---	---	---

Nom. Material	Composicion	Proveedor	Unidades	Consumo por unidad	Color	Muestra

