



Endesa Energía, S.A. Unipersonal.
CIF A81948077.
C/Ribera del Loira, nº 60 28042 - Madrid.

DATOS DE LA FACTURA

Nº factura: [REDACTED]
Referencia: [REDACTED]
Fecha emisión factura: 29/08/2024
Periodo de facturación: del 22/07/2024 a 25/08/2024 (34 días)
Fecha de cargo: 05 de septiembre de 2024

[REDACTED]
[REDACTED]
[REDACTED]
[REDACTED]

RESUMEN DE LA FACTURA Y DATOS DE PAGO

Potencia	45,90 €
Energía	192,76 €
Descuentos	-46,27 €
Otros	1,73 €
Impuestos	30,25 €
Total	224,37 €

(Detalle de la factura en el reverso)

Forma de pago: Domiciliación bancaria
IBAN: [REDACTED]
Cod.Mandato: [REDACTED]
Versión: 0000
Su pago se justifica con el correspondiente apunte bancario

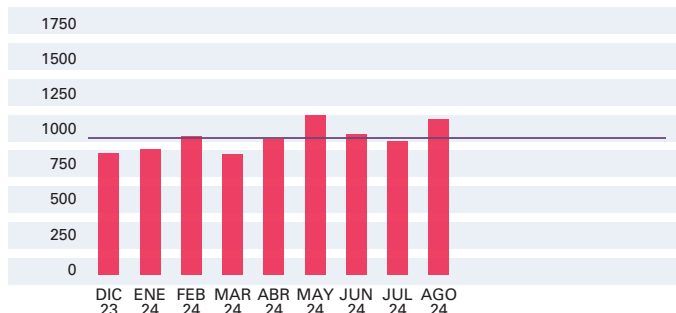
INFORMACIÓN DEL CONSUMO ELÉCTRICO

De 22/07/2024 a 25/08/2024 (34 días)

Consumo Total 1.112,537 kWh

En esta factura el consumo ha salido a 0.131681 €/kWh

kWh Evolución del consumo



Consumo Real
Media
Coste en esta factura 6,60 €/día
Coste últimos 14 meses 6,74 €/día
Consumo último año 8.802 kWh
Las potencias máximas demandadas en el último año han sido 4,000 kW en P1 (punta) y 3,400 kW en P3 (valle).
Esta información está disponible desde 01/06/2021
El consumo medio mensual de los consumidores que están en su mismo código postal y tienen potencias contratadas inferiores o iguales a 15 kW, para su periodo de facturación es de 262,480 kWh.

TU CONSUMO DICE MUCHO DE TI

¿sabes que este año llevas consumido 1694 kWh?



Entra en infoEnergía, tu herramienta de asesoramiento energético gratuita, y ahorra en tu factura.

Infórmate en endesa.com/infoenergia





DATOS DEL CONTRATO

Titular del contrato: [REDACTED]
NIF: [REDACTED]
Dirección de suministro: [REDACTED]
Contrato de mercado libre: Libre Endesa
Referencia de contrato de suministro: [REDACTED]
Potencias contratadas: punta 9,900 kW; valle 9,900 kW
Fin de contrato de suministro: 30/11/2024 (renovación anual automática)
Permanencia: No

CUPS: [REDACTED]
Distribuidora: EDISTRIBUCION REDES DIGITALES
Referencia del contrato de acceso: [REDACTED]
Peaje de transporte y distribución: 2.0TD
Segmento de cargos: 1
Nº contador: [REDACTED]



DETALLE DE LA FACTURA


Potencia	45,90 €
Pot. P1 9,900 kW x 0,102613 Eur/kW x 34 días	34,54 €
Pot. P3 9,900 kW x 0,033748 Eur/kW x 34 días	11,36 €
Energía	192,76 €
Facturación del Consumo 1.112,537 kWh x 0,173265 Eur/kWh	192,76 €
Descuentos	-46,27 €
Descuento Indefinido 192,76 Eur x -20 %	-38,55 €
Descuento Promocional 192,76 Eur x -2 %	-3,86 €
Descuento Promocional 192,76 Eur x -2 % DTO	-3,86 €
Varios	1,73 €
Financiación Bono Social 34 días x 0,006282 Eur/día	0,21 €
Alquiler del contador (34 días x 0,044590 Eur/día)	1,52 €
Impuestos	30,25 €
Impuesto electricidad (192,60 Eur X 5,1126963 %)	9,85 €
IVA normal 10 % s/ 203,97	20,40 €
TOTAL	224,37 €

Incluido en el importe facturado está el coste del peaje de transporte y distribución, que ha sido de 46,22 € (21,31 € potencia, 24,91 € por energía activa), y de los cargos, que ha sido de 31,26 € (2,93 € potencia, 28,33 € por energía activa). Los precios de peajes de transporte y distribución han sido publicados en la Resolución de 21 de diciembre de 2023 de la CNMC (BOE 25-12-2023) y los de los cargos en la Orden TED/113/2024 de 9 de febrero (BOE 14-02-2024). El precio del alquiler del contador ha sido publicado en la Orden IET 1491/2013 de 3 de agosto.



INFORMACIÓN PARA EL CONSUMIDOR

Código QR y enlace <https://comparador.cnmc.gob.es> para acceder al Comparador de Ofertas de la CNMC:



DESTINO DEL IMPORTE DE LA FACTURA

El importe total de su factura tiene este destino:

- 51,31% Energía. Incluye, entre otros, el coste de la energía en el mercado, los pagos por capacidad y la retribución al Operador del Sistema (REE) y al Operador de Mercado (OMIE).
- 0,68% Alquiler de contador
- 13,48% Impuestos
- 20,60% Peajes de transporte y distribución. Retribuyen las redes de transporte y distribución.
- 13,93% Cargos: Incluyen la retribución a las renovables, cogeneración y residuos (RECORE) 0,76%, las anualidades del déficit 71,00%, el sobrecoste de generación en TNP (territorios no peninsulares) 27,58% y otros 0,66%.



INFORMACIÓN DEL CONSUMO ELÉCTRICO

A efectos de facturación de los peajes y cargos

Periodo	22/07/2024 Lectura real	25/08/2024 Lectura real	Multipl.	Ajuste	Consumo
Energía					kWh
Punta	83.175,31	83.748,30	1,00	0,00	572,99
Llano	14.135,26	14.438,80	1,00	0,00	303,54
Valle	9.820,12	10.056,12	1,00	0,00	236,00

Puede consultar el detalle del consumo horario (CCH) desde nuestra web o desde la web de la distribuidora (<https://zonaprivada.edistribucion.com/areaprivada>)



INFORMACIÓN DE SU PRODUCTO

Con esta tarifa disfrutarás de un precio estable, con el que te despreocuparás de las oscilaciones del mercado.



ATENCIÓN AL CLIENTE



Atención / Reclamaciones

800760909 (tlf. gratuito, disponible 24h)
www.endesaclientes.com
atencionalcliente@endesaonline.com
C/ Ribera del Loira 60 - 28042 Madrid (solo correo postal)

Endesa Energía está adherida al Sistema Arbitral de Consumo. Para ampliar la información sobre las reclamaciones que pueden ser tratadas a través del arbitraje consultar www.endesaclientes.com.

Una vez realizada la reclamación ante la compañía eléctrica, y si persiste la discrepancia sobre el contacto de suministro o facturaciones, también estará disponible la Oficina Municipal de Información al Consumidor (O.M.I.C) de la localidad o, en su caso, la Dirección General de Consumo o de Industria de la comunidad autónoma.

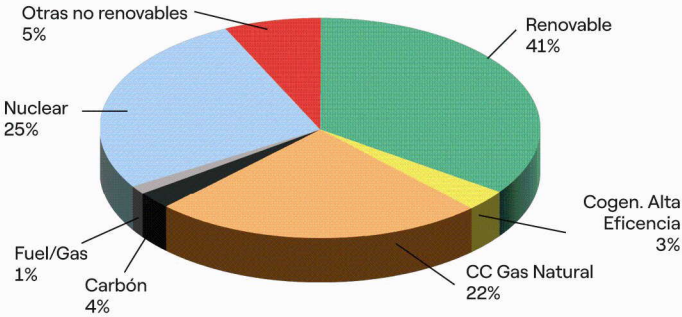


Averías / Urgencias distribuidora

900 85 08 40 - EDISTRIBUCION REDES DIGITALES

ORIGEN DE LA ELECTRICIDAD DE SU COMERCIALIZADORA. 2023.

Endesa Energía S.A.U



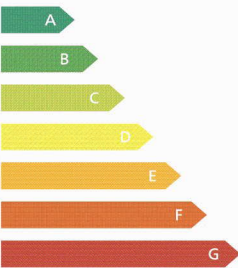
Origen	Endesa Energía S.A.U	Mix generación nacional
Renovable	40,5%	50,8%
Cogen. Alta Eficiencia	2,1%	2,6%
CC Gas Natural	22,4%	18,3%
Carbón	3,6%	1,5%
Fuel/Gas	1,4%	1,2%
Nuclear	24,7%	20,9%
Otras no renovables	5,3%	4,7%

IMPACTO AMBIENTAL DE SU COMERCIALIZADORA. 2023.

La letra 'A' corresponde al mínimo impacto ambiental, la 'D' a la media de generación nacional y la 'G' al máximo impacto ambiental.

Emisiones de CO₂ equivalente

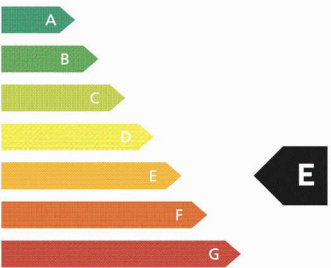
Endesa Energía S.A.U



Emisiones CO₂ eq. (g/kWh)
Media nacional (g/kWh)

Residuos Radioactivos Alta Actividad

Endesa Energía S.A.U



Residuos Radioactivos (µg/kWh)
Media nacional (µg/kWh)

Más información sobre el origen de su electricidad en <https://gdo.cnmc.es/>