



**Bem-vindo(a) a**  
**nossa equipe!**



# Olá!

Meu nome é Natália Aoki.

Estou aqui para te auxiliar no início da sua carreira aqui na nossa equipe.

Você consegue me achar assim: @nataliamarufuji

# Nosso projeto

O grifa é um software web de doações entre pessoas e instituições com o objetivo de facilitar o procedimento e transmitir maior transparência gerando maior empatia das pessoas para com as instituições.

“

Arte +

Design +

Estilo +

Inovação

=

GRIFA


# Nossa missão

é procurar atender à sociedade, indo além do suprimento das suas principais demandas, com atenção às necessidades mutantes de mercado, priorizando um produto que tenha na qualidade o seu diferencial e contribuir com o desenvolvimento tecnológico e social.

# Nossa visão

É contribuir com a aproximação entre as pessoas e instituições contribuindo para que ambos os lados se identifiquem como uma sociedade como um todo, gerando aumento de empatia e auxílio às instituições em retorno às suas contribuições com a população e desenvolvimento do país.

# Nossos valores



## Igualdade

De valor dos seres humanos e garantia de igualdade de direitos entre eles.

## Liberdade

De criação, de expressão do pensamento e de produção de conhecimento.

## Transparência

Ser sincero, direto e não ter medo de se expressar

## Ética

Agir de forma íntegra no seu relacionamento interno e externo, com respeito à políticas e normas de conduta estabelecidas pela instituição e sociedade.

## Inovação

Desenvolver tecnologias e soluções que ofereçam competitividade sustentável, do ponto de vista econômico e social.

## Qualidade

Seguir o nível de qualidade estabelecido pela organização. Qualidade é entregar o que o cliente necessita executado de maneira excelente.



# Descobriu algo **nov**o?

Você com certeza irá passar por situações novas ou descobrir coisas novas durante o andamento do nosso projeto, aqui nós incentivamos as descobertas com uma condição: COMPARTILHE!

Provavelmente alguém terá dificuldades com algo que você já passou e também teve dificuldades. Portanto repasse as informações, você pode estar ajudando algum colega a agilizar o processo e finalizar o produto com maior qualidade.



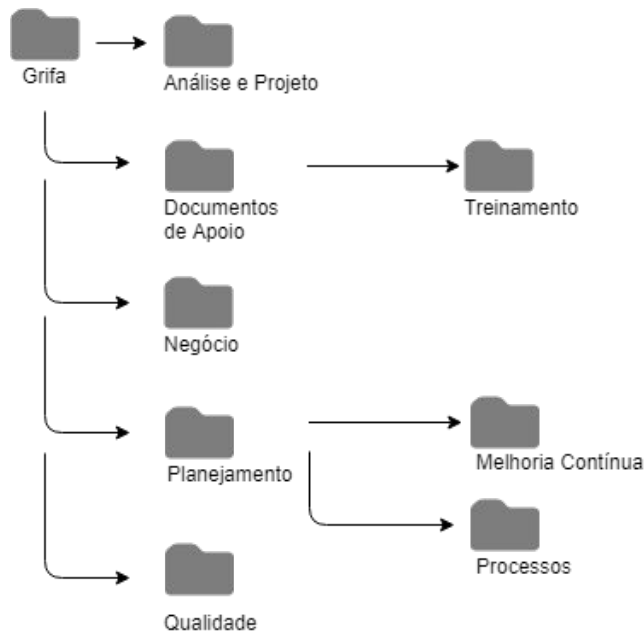
# Teve alguma **ideia** ?

- Não tenha medo de se expressar
- Compartilhe
- Ideias novas nunca são demais!

Seja em processos, implementações, aplicações, nos avise se pensar em outros meios mais eficientes de realizarmos nossas atividades.



# Aqui segue nossa **estrutura** do repositório



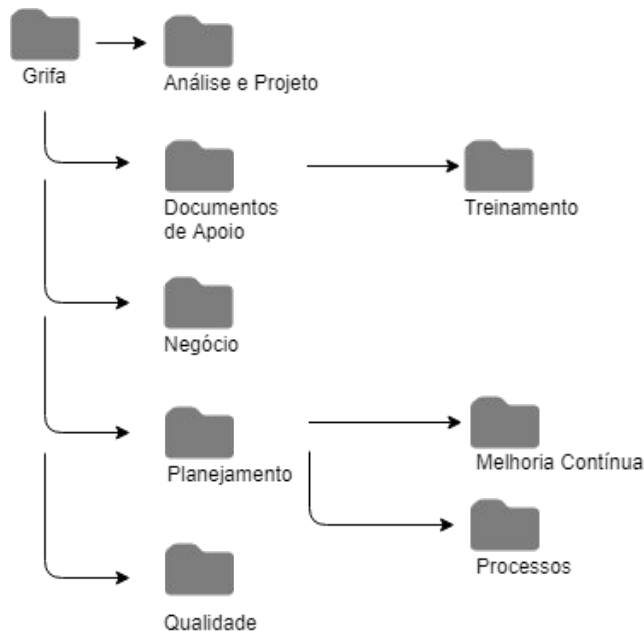
## Análise e Projeto

- Documentação e Implementação do projeto

## Documentos de apoio

- Treinamento
  - Slide e pdf de treinamento para novos membros
- Templates
  - Templates de documentos

# Aqui segue nossa **estrutura** do repositório



## Negócio


- Documentos referentes ao negócio, como pesquisa de mercado, bmg, vpd, etc.

## Planejamento

- Melhoria Contínua
  - Rastreabilidade de melhorias
  - Atas de discussões de melhorias
- Processo
  - Especificação dos processos

## Qualidade

- Checklist de qualidade
- Documento para cadastro de não conformidades



# O que **utilizamos** ?

## Desenvolvimento

- VisualStudio
- Firebase
- Angularjs
- Materialize


## Documentação

- Pacote Office
- Bizzagi

## Gerenciamento e Configuração

- Github
- Pacote Office

# Nosso processo é fácil



## Requisitos



### Elicitação

É feita o levantamento de requisitos conforme necessidade do cliente.



### Análise e Negociação

É feita a análise da necessidade do cliente e negociação de alguns itens, caso necessário



### Especificação


É feita a especificação dos requisitos finais definidos.



### Validação

É feita a validação técnica com a própria equipe de projetos e depois é feita validação com o cliente.

# Nosso processo é fácil



## Desenvolvimento



### Implementação

Implementação do código é feita



### Teste unitário

Os desenvolvedores devem realizar o teste unitário antes da entrega para o teste integrado.



### Teste integrado


O sistema é testado assim como todas suas funcionalidades, caso exista algum erro o processo inicia novamente,



### Validação

A validação é feita com o cliente para obter a aprovação final do produto.

# Nosso processo é fácil



## Manutenção



### Identificação

Identificação do erro ou da melhoria.



### Registro

Registrar o erro ou melhoria




### Direciona

Caso seja melhoria o fluxo principal se inicia, caso contrário o processo de construção se inicia



### Validação

Validação com o cliente e fechamento do registro



# Tem alguma dificuldade?

Temos treinamentos!

## Presenciais

Caso sinta necessidade, iremos alocar um especialista na área em que está com dificuldade e montaremos um treinamento especial.

## Online

Assinamos o Alura, um site com inúmeros cursos online, inclusive sobre as ferramentas e linguagens as quais trabalhamos, então foque-se nelas.

Seu gerente te encaminhará para os treinamentos conforme necessidade.



# Obrigada!

Ficou com dúvidas?

Você pode me encontrar em @nataliamarufuji &  
nataliamarufuji@gmail.com