

UNIVERSIDAD DON BOSCO



ESCUELA DE COMPUTACIÓN

Materia:

Diseño y Programación de Software Multiplataforma

Docente:

Ing. Karens Medrano

Grupo:

G01L

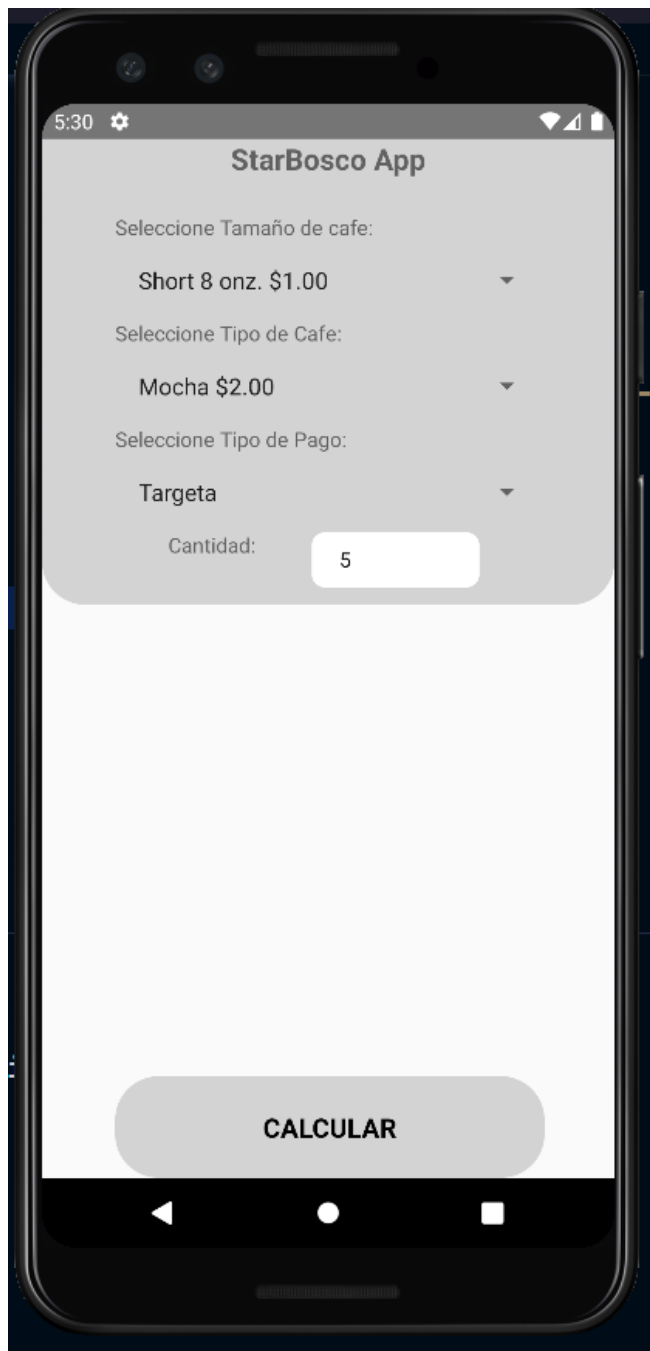
Título:

desafío Practico #2

Integrantes:

Apellidos, Nombres	Carne
Lemus Torres, Santos Ronaldo	LT191211

Ejercicio 1:



The image shows a smartphone screen displaying the 'StarBosco App'. The status bar at the top shows the time 5:30, a settings gear icon, and signal/battery indicators. The app title 'StarBosco App' is centered at the top of the content area. Below it, there are three dropdown menus for selection: 'Seleccione Tamaño de cafe:' with 'Short 8 onz. \$1.00' selected, 'Seleccione Tipo de Cafe:' with 'Mocha \$2.00' selected, and 'Seleccione Tipo de Pago:' with 'Targeta' selected. Each dropdown has a small downward arrow icon. Below these menus is a 'Cantidad:' label followed by a text input field containing the number '5'. At the bottom of the screen, there is a large, rounded rectangular button labeled 'CALCULAR'. The phone's navigation bar at the very bottom shows the back, home, and recent apps icons.

StarBosco App

Seleccione Tamaño de cafe:

Short 8 onz. \$1.00 ▼

Seleccione Tipo de Cafe:

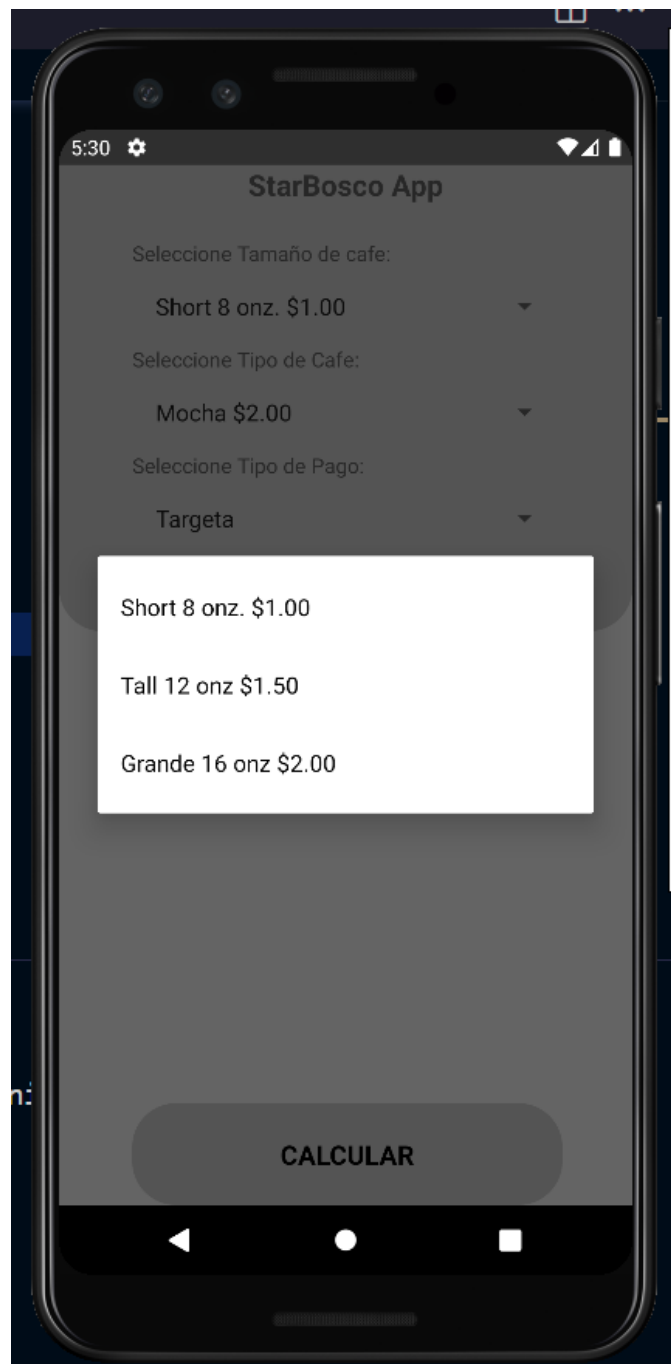
Mocha \$2.00 ▼

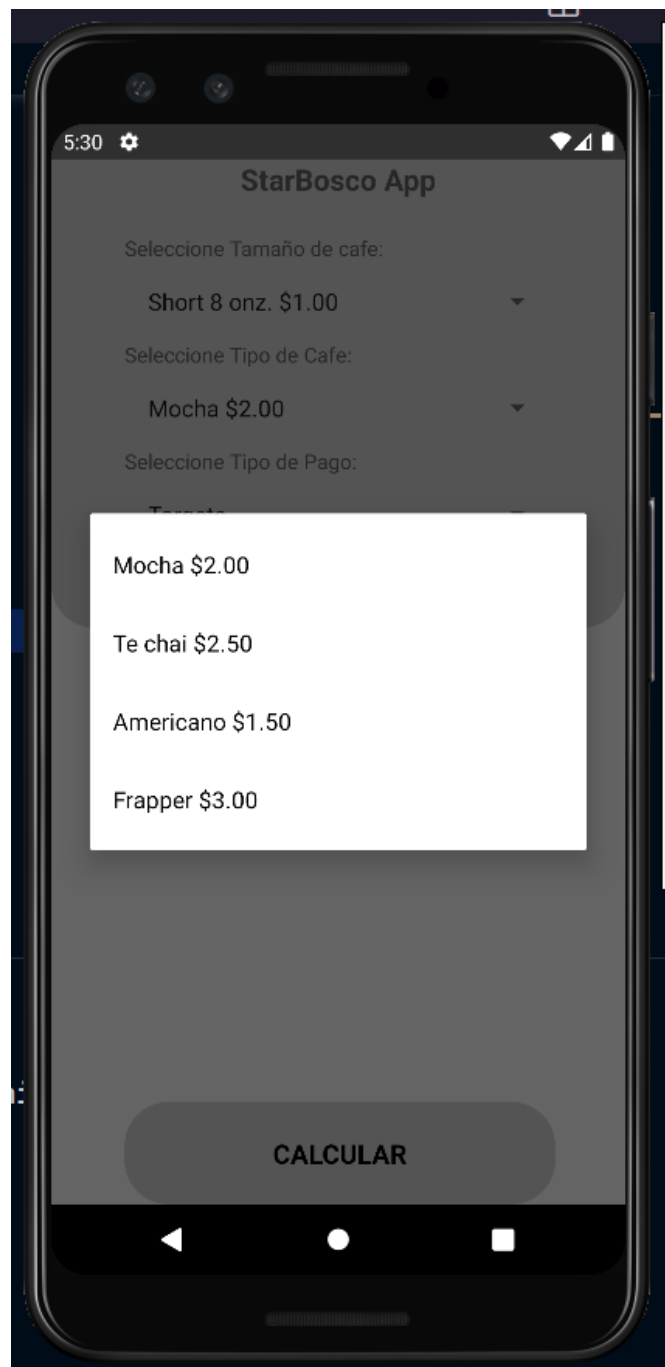
Seleccione Tipo de Pago:

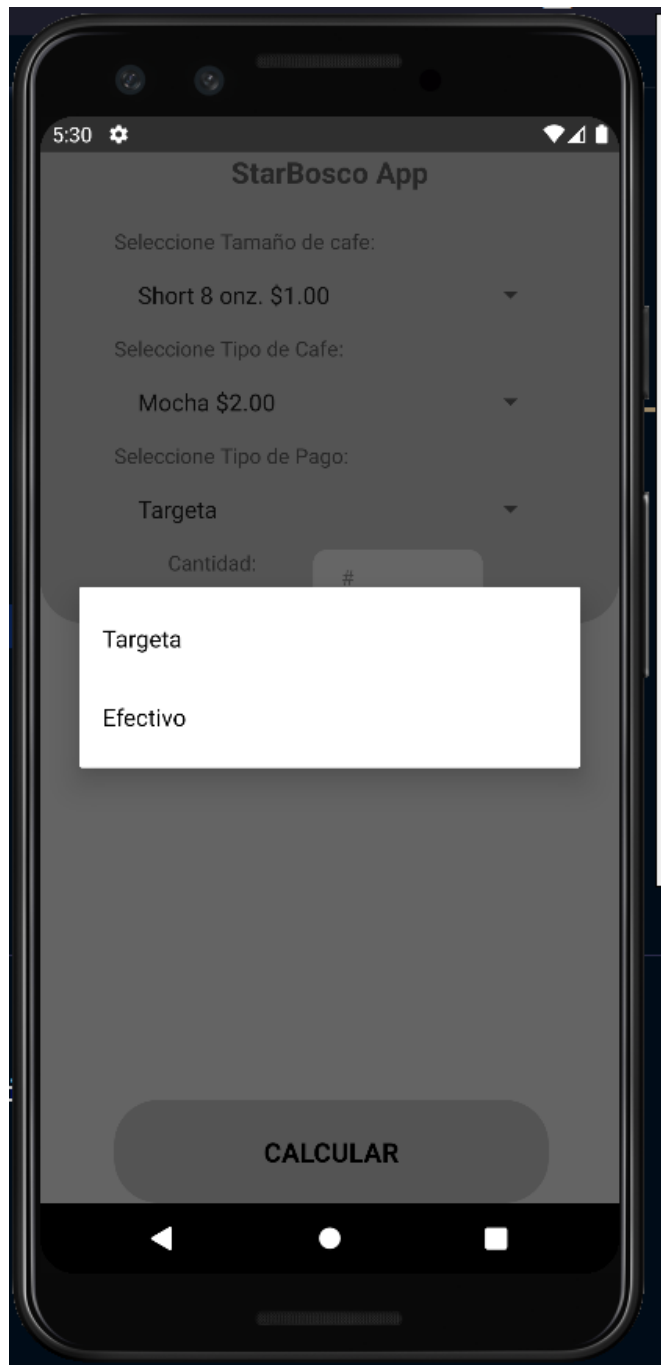
Targeta ▼

Cantidad: 5

CALCULAR







- Estimo que esta un 75% terminado con respecto a lo que se pedía en cuanto al diseño y funcionalidad.

Ejercicio 2:

Sin comentarios. 😞

0%