



React Native & Expo

# Suvnet 22 Diary App

Appen är Skapad med hjälp av React Native (RN), Expo och Typescript.

## **RN komponenter:**

SafeAreaView, ScrollView, StyleSheet, Text, Touchableopacity, View, TextInput, Button, Image, Calendar, Localconfig.


## **Expo SDK komponenter:**

StatusBar, Image, Camera, ImagePicker, AsyncStorage.

Appen har fyra sidor Home, Diary, DiaryShow, Calendar.

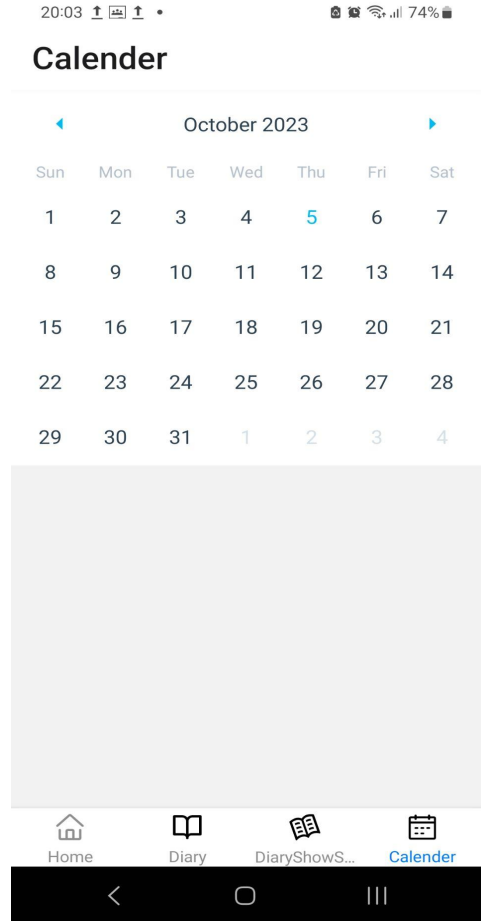
# Home

Just nu den är ganska tom det är bara appens namn och en bakgrund image som syns men tanken är att i den här sidan i framtiden ska vara inloggningssida också.



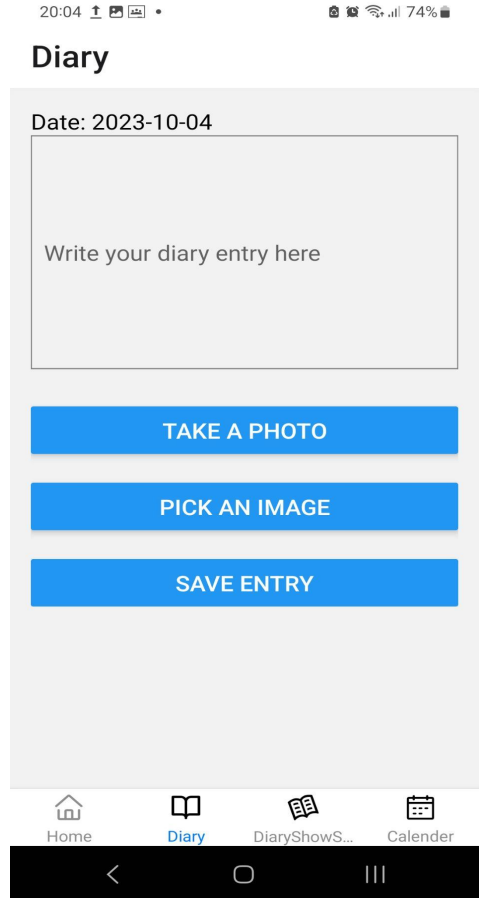
# Calendar

I den här sida går det att scrolla fram och tillbaka månader och när en specifik datum väljas så navigerar appen till Diary sidan med slected datum som retur.



# Diary

När en specifik datum väljas från Calendar sidan navigerar appen användaren till denna sidan som går att skriva dagbok text och att ta en bild med enhetens back kamera eller välja bild från gallery och sedan sparas allt som en objekt i enheten.



# Diary Screen Show

När man klickar på Get Diary alla diary som är sparat visas.

