



THE **WORLD** LEADER IN
AUTOMOTIVE HYDRAULIC
FUNCTIONS

BONTAZ

Exchange – Guide de migration

I) Vérification des licences Microsoft Office 365	3
II) Vérification de la taille des boîtes mails/d'archives en ligne et de boîtes mails partagées.....	4
1) Présence d'archive	4
2) Taille de la boîte mail	5
3) Boîtes mails partagées.....	6
III) Migration des boîtes mails	6
1) Etapes pour lancer la/les migration(s)	8
2) Migration des boîtes mails avec PST	12
3) Mise à jour du dossier Excel	13

I) Vérification des licences Microsoft Office 365

Dans un premier, il faut **identifier les utilisateurs possédant une licence Microsoft Office 365**. Pour cela, il faut aller vérifier dans le dossier Excel créer à cet effet (Connect > Parc Info > Migration Exchange Online)

Fichier Accueil Insertion Mise en page Formules Données Révision Affichage Dites-nous ce que v

Couper Copier Reproduire la mise en forme Presse-papiers

Arial 10 A⁺ A⁻

Police Alignement

C1122

Récupération de docu...
Excel a récupéré les fichiers suivants.
Enregistrez ceux que vous souhaitez conserver.

Fichiers disponibles

Parc Info.xlsx [Original]
Version créée lors du derni...
23/01/2023 11:18

	A	B	C	D
1	Name	Mail	Pays	Enable
2	Abdallah Aridhi	Abdallah.Aridhi@bontaz.com	Tunisia	True
3	Abdallah Ghomrasni	Abdallah.Ghomrasni@bontaz.cc	Tunisia	True
4	Abdelfattah Berrahal	Abdelfattah.Berrahal@bontaz.cc	Morocco	True
5	Abdelghafour Della	Abdelghafour.Della@bontaz.com	Morocco	True
6	Abdelghani Ben Jaaiba	Abdelghani.Ben-Jaaiba@bontaz.com	Morocco	True
7	Abdelhakim El Mouim	Abdelhakim.El-Mouim@bontaz.com	Morocco	True
8	Abdelhakim Nasser	Abdelhakim.Nasser@bontaz.com	Tunisia	True
9	Abdelhalim Miroud	Abdelhalim.Miroud@bontaz.com	France	True
10	Abdelkader Baqass	Abdelkader.Baqass@bontaz.com	Morocco	True
11	Abdelmouin Nebli	Abdelmouin.Nebli@bontaz.com	Tunisia	True
12	Abdelmounaim Fakhou	Abdelmounaim.Fakhouri@bontaz.com	Morocco	True
13	Abderrahmane Ammar	Abderrahmane.Ammar@bontaz.com	Tunisia	True
14	Abderrazak Marzoug	Abderrazak.Marzoug@bontaz.com	Morocco	False
15	Abderrazak Zouhair	Abderrazak.Zouhair@bontaz.com	Morocco	True
16	Abdessalem Saidi	Abdessalem.Saidi@bontaz.com	Tunisia	True
17	Abel Yanez Rey	Abel.Yanez-Rey@bontaz.com	France	True
18	Mohammed Mouimi	Achraf.Mouimi@bontaz.com	Morocco	True
19	Achref Maachaoui	Achref.Maachaoui@bontaz.com	Tunisia	True
20	Adel Amri	Adel.Amri@bontaz.com	France	True
21	Adem Rouissi	Adem.Rouissi@bontaz.com	France	True
22	Admexch	Admexch@bontaz.com		True
23	Adnan Bulanik	Adnan.Bulanik@bontaz.com	France	True
24	Adnane Bouchareb	Adnane.Bouchareb@bontaz.com	Morocco	True
25	Adrien Lavittola	Adrien.Lavittola@bontaz.com	France	True
26	Adrien Mercelat	Adrien.Mercelat@bontaz.com	France	True
27	Adrien Noyere	Adrien.Noyere@bontaz.com	France	False
28	Adrien Perret	Adrien.Perret@bontaz.com	France	True
29	Adrien Pleuhs	Adrien.Pleuhs@bontaz.com	France	True
30	Adrien Sevilla	Adrien.Sevilla@bontaz.com	France	True
31	Afez Fadhlou	Afez.Fadhlou@bontaz.com	Tunisia	True
32	Afez Hamdani	Afez.Hamdani@bontaz.com	Tunisia	True
33	Ahlem Jendoubi	Ahlem.Jendoubi@bontaz.com	France	True
34	Ahlem Mahmoud	Ahlem.Mahmoud@bontaz.com	Tunisia	True
35	Ahmed Ghazzi	Ahmed.Ghazzi@bontaz.com	Tunisia	True
36	Ahmed Riahi	Ahmed.Riahi@bontaz.com	Tunisia	True
37	Ahmed Sbei	Ahmed.Sbei@bontaz.com	Tunisia	True
38	Naoual Aizi	Aizi.Naoual@bontaz.com	Morocco	True
39	Akshath Kaup Surendra	Akshath-Kaup.Surendra@ext-bontaz.com		True
40	Akshitha M	Akshitha.M@ext-bontaz.com		False
41	Alaa Ayachi	Alaa.Ayachi@bontaz.com	Tunisia	True
42	Alaeddine Brinsi	Alaeddine.Brinsi@bontaz.com	France	True
43	Alaeddine Trabelsi	Alaeddine.Trabelsi@bontaz.com	Tunisia	False
44	Alena Hutrova	Alena.Hutrova@bontaz.com	Czech Republic	True
45	Alerte	Alerte@bontaz.com	France	False
46	Alexa Brouard	Alexa.Brouard@bontaz.com	France	True
47	Alexandra Pavan	Alexandra.Pavan@bontaz.com	France	False
48	Alexandre Barbosa	Alexandre.Barbosa@bontaz.com	France	True
49	Alexandre Bobillier	Alexandre.Bobillier@bontaz.com	France	True
50	Alexandre Delpech	Alexandre.Delpech@viveris.fr		True
51	Alexandre Pais	Alexandre.Pais@bontaz.com	Portugal	True
52	Alexandre Rabin	Alexandre.Rabin@bontaz.com	France	True
53	Alexandre Sermet	Alexandre.Sermet@bontaz.com	France	False
54	Alexia Damaut	Alexia.Poinas@bontaz.com	France	True
55	Alexia Trannoy	Alexia.Trannoy@bontaz.com	United States	False
56	Alf Yang	Alf.Yang@bontaz.com	China	True
57	Alison Bruni	Alison.Bruni@bontaz.com	France	True
58	Allan Cally	Allan.Cally@bontaz.com	France	True
59	Alphonso Soria	Alphonso.Soria@bontaz.com	France	True
60	Alvaro Ferreira	Alvaro.Ferreira@bontaz.com	Portugal	True
61	Amal Blanco	Amal.Blanco@bontaz.com	Tunisia	True
62	Amandine Caspar	Amandine.Caspar@bontaz.com	France	False
63	Amandine Vaudaux Ru	Amandine.Vaudaux-Ruth@bontaz.com	France	True
64	Ameni Werghemmi	Ameni.Werghemmi@bontaz.com	Tunisia	True
65	Amine Oubelkheir	Amine.Oubelkheir@bontaz.com	Morocco	True
66	Amine Salhi	Amine.Salhi@bontaz.com	Morocco	True

Quel fichier enregistrer ? Fermer

Migration Exchange Online PC PC Filiales Entrées So

trêt

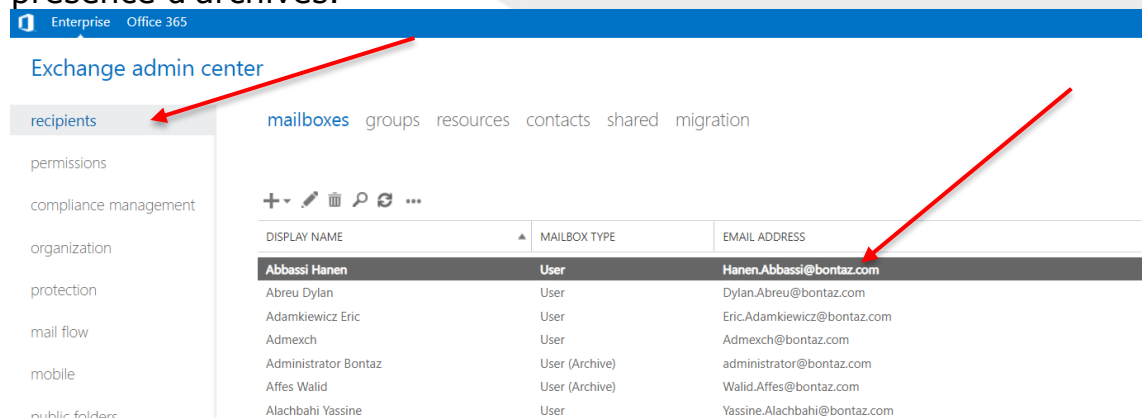
2°C

II) Vérification de la taille des boîtes mails/d'archives en ligne et de boîtes mails partagées

Pour avoir plus de renseignement sur les boîtes des utilisateurs, les boîtes partagées, ainsi que les archives, il vous faut vous rendre sur le lien suivant: <https://outlook.bontaz.com/ecp> , ensuite:

1) Présence d'archive

Ce menu, vous permet d'aller vérifier la taille des boîtes mails et la présence des archives des utilisateurs. En allant sur le menu: "recipients" pour la présence d'archives.

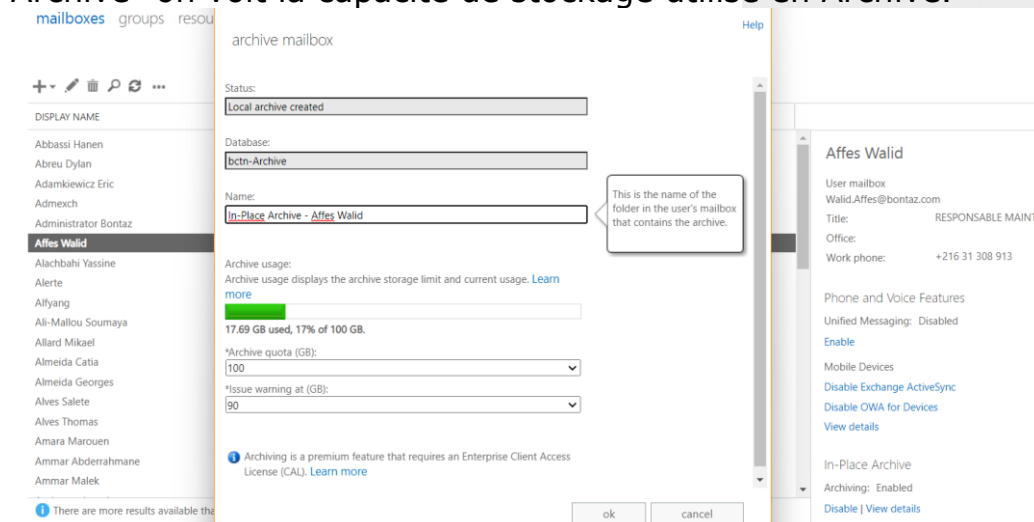


Exchange admin center

recipients mailboxes groups resources contacts shared migration

DISPLAY NAME	MAILBOX TYPE	EMAIL ADDRESS
Abbassi Hanen	User	Hanen.Abbassi@bontaz.com
Abreu Dylan	User	Dylan.Abreu@bontaz.com
Adamkiewicz Eric	User	Eric.Adamkiewicz@bontaz.com
Admexch	User	Admexch@bontaz.com
Administrator Bontaz	User (Archive)	administrator@bontaz.com
Affes Walid	User (Archive)	Walid.Affes@bontaz.com
Alachbahi Yassine	User	Yassine.Alachbahi@bontaz.com

Et en faisant un double-clic sur le nom et View details dans "In-Place Archive" on voit la capacité de stockage utilisé en Archive.



archive mailbox

Status: Local archive created

Database: bctn-Archive

Name: In-Place Archive - Affes Walid

Archive usage: 17.69 GB used, 17% of 100 GB.

*Archive quota (GB): 100

*Issue warning at (GB): 90

Archiving is a premium feature that requires an Enterprise Client Access License (CAL). [Learn more](#)

This is the name of the folder in the user's mailbox that contains the archive.

Affes Walid

User mailbox: Walid.Affes@bontaz.com

Title: RESPONSABLE MAINTENANCE

Office: +216 31 308 913

Work phone: +216 31 308 913

Phone and Voice Features

Unified Messaging: Disabled

Enable

Mobile Devices

Disable Exchange ActiveSync

Disable OWA for Devices

View details

In-Place Archive

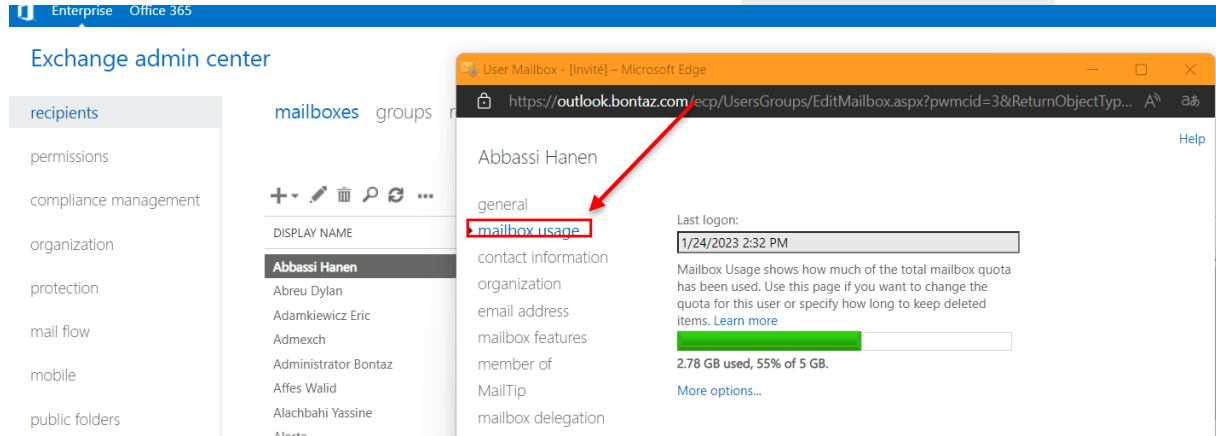
Archiving: Enabled

Disable | View details

2) Taille de la boîte mail

Pour connaître la taille de(s) boîte(s) mail(s), il suffit de faire:

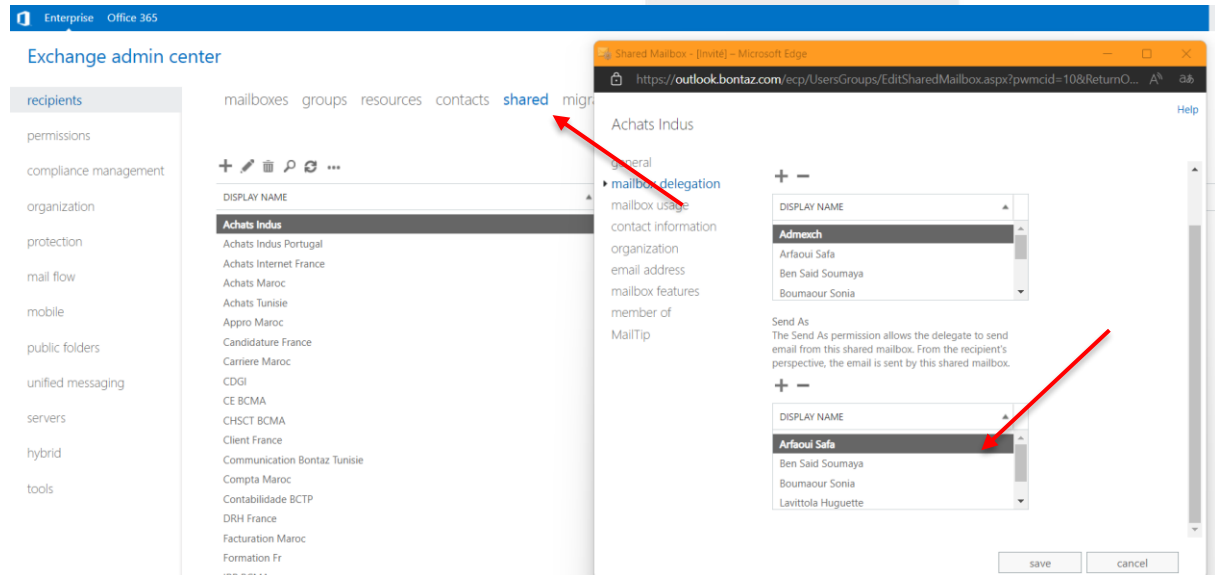
- un double clique sur l'utilisateur → "mailbox usage" et on peut voir la taille de cette dernière:



Remarques: La taille de la boîte mail + celle de l'archive ne doit pas dépasser les 40 Gigats !! Si c'est le cas, alors il faut faire un fichier PST (se rendre dans la 2 ème partie du Grand III du sommaire)

3) Boîtes mails partagées

- Aller sur "recipients" → "shared" → double clique sur le nom de la boîte → "mailbox delegation"



Ou sinon se rendre sur le document Excel présent sur: Connect > Parc Info > SharedMailbox

48	PMO	BONTAZ\Adrien.Mercelat	
49	PMO	BONTAZ\Axel.Fontarive	
50	Achats Indus Portugal	BONTAZ\Catia.Almeida	
51	Team EDI	BONTAZ\Jean-Marc.Tupin	

< > ☰ Migration Exchange Online < SharedMailbox

III) Migration des boîtes mails

Il suffit de rentrer ses identifiants Microsoft Office 365 en cliquant sur ce lien: <https://login.microsoftonline.com>



Se connecter

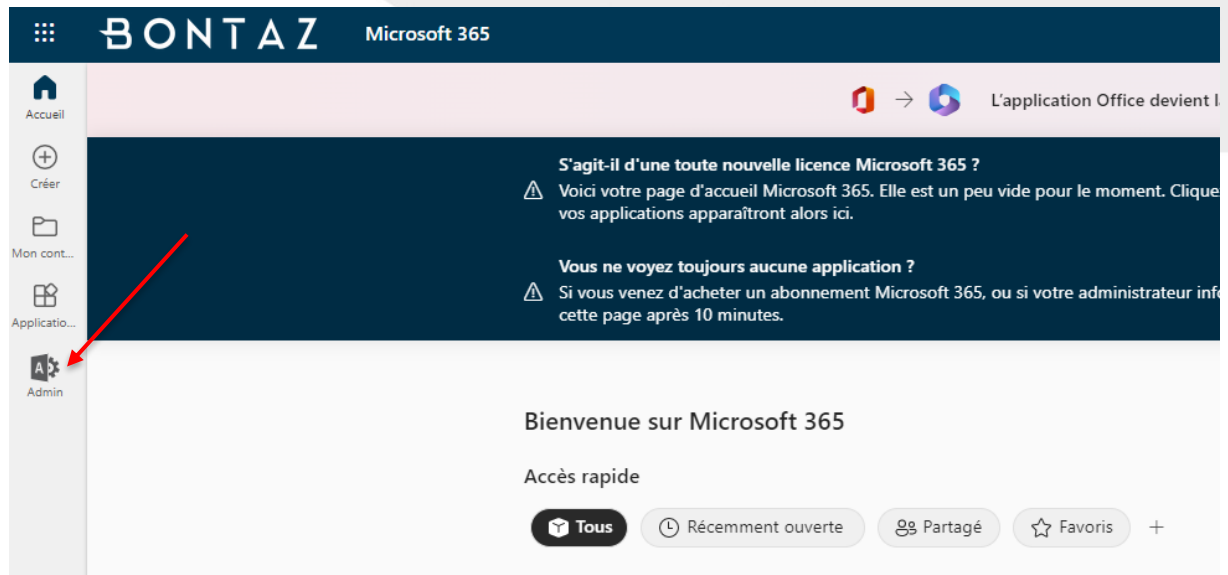
E-mail ou téléphone

[Votre compte n'est pas accessible ?](#)

Retour

Suivant

Une fois arrivé sur la page d'accueil, cliquer sur Admin.



1) Etapes pour lancer la/les migration(s)

Avant toutes choses, prévenir la ou les personne(s) concerné(s) de la migration de leur boîte(s) mail(s) !!

Une fois arrivé sur le centre d'administration Exchange, cliquer sur **"Migration" → "Ajouter un lots de migration"**

Centre d'administration Exchange

Accueil > Lots de migration

Lots de migration

Créez des lots de migration pour déplacer plusieurs boîtes aux lettres vers Microsoft 365 ou Office 365. [En savoir plus sur la migration de plusieurs comptes](#)

[Ajouter un lot de migration](#) [Actualiser](#)

<input type="checkbox"/>	Nom	État	Score de cohérence des d...	Pourcentage de synchroni...	Total	Synchronisé	Finalisation	Échec
<input type="checkbox"/>	resitest	Completed	Perfect	100	1		1	
<input type="checkbox"/>	Migration service info	Completed	Good	100	1		1	
<input type="checkbox"/>	Migration Service Info bis	Completed	Good	100	2		2	

Attribuer un nom censé à votre migration et dans le chemin de migration sélectionner **"Migration vers Exchange Online"**

Ajouter un lot de migration

Chemin de migration

- Chemin de migration
- Type de migration
- Conditions préalables
- Point de terminaison de la migration
- Ajouter des utilisateurs
- Configuration
- Planification

Ajouter un lot de migration

Sélectionnez une option de migration de boîte aux lettres et nommez le lot.

Attribuer un nom unique au lot de migration *

MigrationTest1

Sélectionner le chemin de migration des boîtes aux lettres *

Migration vers Exchange Online

Dans la sélection du type de migration, sélectionner **"Migration à distance"**

Ajouter un lot de migration

- Chemin de migration
- Type de migration**
- Conditions préalables
- Point de terminaison de la migration
- Ajouter des utilisateurs
- Configuration
- Planification

Sélectionner le type de migration

Le type de migration que vous choisissez pour ce lot dépend de votre système de messagerie existant. Choisissez le type de migration qui correspond le mieux aux besoins de votre équipe.
[En savoir plus sur les options de type de migration](#)

Sélectionnez le type de migration *

Migration à distance

REMARQUE : Cette option migre le contenu des boîtes aux lettres à partir d'Exchange local vers Exchange Online. Vous pouvez migrer des lots de boîtes aux lettres jusqu'à la migration de toutes les boîtes aux lettres vers le cloud.

Cette migration est prise en charge par Exchange Server 2010 et versions ultérieures.

Ajouter un lot de migration

- Chemin de migration
- Type de migration
- Conditions préalables**
- Point de terminaison de la migration
- Ajouter des utilisateurs
- Configuration
- Planification

Conditions préalables à la migration à distance

Avant de commencer, lisez la procédure pour [préparer une migration à distance](#).

Pour achever la migration à distance :

- Durée estimée : 10 minutes pour configurer le lot de migration, mais la durée totale d'exécution de la migration dépend du nombre de boîtes aux lettres incluses dans chaque lot de migration.
- Vous devez recevoir des autorisations pour pouvoir effectuer cette procédure
- Le déploiement hybride est configuré entre vos organisations locales et Exchange Online
- Si vous exécutez Exchange 2013, assurez-vous que le service proxy de réplique de boîte aux lettres (MRSPProxy) est activé sur vos serveurs locaux d'accès au client Exchange 2013

Dans l'étape "Définir un point de terminaison de la migration", choisir **"Sélectionner le point de terminaison de migration"** et un seul choix s'offre à vous.

Ajouter un lot de migration

- ☒ Chemin de migration
- ☒ Type de migration
- ☒ Conditions préalables
- ☒ Point de terminaison de la migration
- ☐ Ajouter des utilisateurs
- ☐ Configuration
- ☐ Planification

Définir un point de terminaison de la migration

Les points de terminaison de migration sont des paramètres de connexion pour le serveur à partir duquel ou vers lequel vous voulez migrer des utilisateurs. Ils peuvent être associés à n'importe quel lot de migration. Sélectionnez ou créez le point de terminaison de migration décrivant la connexion à l'environnement distant.

[En savoir plus sur les points de terminaison de la migration](#)

- ☒ Sélectionner le point de terminaison de migration

Hybrid Migration Endpoint - EW... ▾
- ☐ Créer un point de terminaison de migration

Pour l'ajout des boîtes des utilisateurs, choisissez l'option :

- **Ajouter manuellement les utilisateurs à migrer.**

Ajouter un lot de migration

- ☒ Chemin de migration
- ☒ Type de migration
- ☒ Conditions préalables
- ☒ Point de terminaison de la migration
- ☒ Ajouter des utilisateurs
- ☐ Configuration
- ☐ Planification

Ajouter des boîtes aux lettres utilisateur

Migrez les boîtes aux lettres utilisateur en chargeant un fichier CSV ou en entrant manuellement les adresses e-mail des utilisateurs. [En savoir plus](#)

- ☐ Migrer à partir d'un fichier CSV

Importer un fichier CSV
- ☒ Ajoutez manuellement les utilisateurs à migrer

Entrez les noms d'affichage des boîtes aux lettres que vous souhaitez migrer

×

 ×

☐ Autoriser les colonnes inconnues dans le fichier CSV

Remarques: Vous pouvez choisir de migrer un seul utilisateur, ou alors plusieurs en même temps en faisant un lot. C'est également dans cette partie qu'on rajoute les boîtes partagées si besoins (**Si on migre une boîte partagée, alors on doit également migrer ces occupant en même temps**).

Dans l'étape de la configuration de la migration, il n'y a qu'un seul domaine de disponible, et ce-dernier est celui de Bontaz (bontazcentre.mail.onmicrosoft.com), **sélectionner le.**

Ajouter un lot de migration

- ✓ Chemin de migration
- ✓ Type de migration
- ✓ Conditions préalables
- ✓ Point de terminaison de la migration
- ✓ Ajouter des utilisateurs
- Configuration**
- Planification

Configuration de la migration

Ces paramètres de configuration seront appliqués au nouveau lot. [En savoir plus](#)

Domaine de remise cible *①

bontazcentre.mail.onmicrosoft.cor

Dans cette étape, il faut adresser le(s) mail(s) de la / des personne(s) qui recevront le(s) messages d'erreur(s) ou de succès de la migration. On peut choisir de démarrer automatiquement la migration ou alors de la planifier à une date et heure précise.

Ajouter un lot de migration

- ✓ Chemin de migration
- ✓ Type de migration
- ✓ Conditions préalables
- ✓ Point de terminaison de la migration
- ✓ Ajouter des utilisateurs
- ✓ Configuration
- Planification**

Planifier la migration par lots

Un nouveau lot de migration sera créé une fois que vous aurez cliqué sur Enregistrer. Le lot sera mis en file d'attente et traité en quelques heures. [En savoir plus](#)

Une fois le lot terminé, un rapport sera envoyé aux destinataires suivants. Vous devez sélectionner au moins un destinataire de ce rapport. *

Support Mailing List X Rechercher un nom ou une adresse e-mail

Démarrer le lot de migration avant *

☐ Démarrer manuellement le lot plus tard (en le sélectionnant dans le tableau de bord de migration, puis en cliquant sur Démarrer).

☒ Démarrer le lot automatiquement

☐ Démarrer le lot automatiquement après : ①

1/24/2023 - 11:30 PM

Terminer le lot de migration avant *

☒ Compléter le lot manuellement plus tard (en cliquant sur le lien « Terminer ce lot de migration » dans le volet de droite une fois le lien activé).

☐ Terminer automatiquement le lot de migration

☐ Terminer le lot automatiquement après : ①

1/24/2023 - 11:30 PM

Sélectionner le fuseau horaire *①

UTC

Ajouter un lot de migration

- ✓ Chemin de migration
- ✓ Type de migration
- ✓ Conditions préalables
- ✓ Point de terminaison de la migration
- ✓ Ajouter des utilisateurs
- ✓ Configuration
- ✓ Planification

État

✓ La création du lot a réussi.

Sur cette page, on peut voir l'avancement de la migration.

BONTAZ

Centre d'administration Exchange

Recherche (préversion)

Accueil

Destinataires

Flux de courrier

Rôles

Migration

Mobile

Rapports

Informations

Organisation

Dossiers publics

Paramètres

Autres fonctionnalités

Accueil

>

Lots de migration

Lots de migration

Créez des lots de migration pour déplacer plusieurs boîtes aux lettres vers Microsoft 365 ou Office 365. [En savoir plus sur la migration de plusieurs comptes](#)

Ajouter un lot de migration

Actualiser

<input type="checkbox"/>	Nom	État	Score de cohérence des d...	Pourcentage de synchroni...	Total	Synchronisé	Finalisation
<input type="checkbox"/>	resitest	Completed	Perfect	100	1		1
<input type="checkbox"/>	Migration service info	Completed	Good	100	1		1
<input type="checkbox"/>	Migration Service Info bis	Completed	Good	100	2		2
<input type="checkbox"/>	MigrationTest1	Stopped			2		

2) Migration des boîtes mails avec PST

12

3) Mise à jour du dossier Excel

Toujours mettre à jour le document Excel après une migration.

Recupération de docu...

Excel a récupéré les fichiers suivants. Enregistrez ceux que vous souhaitez conserver.

Fichiers disponibles

☒ Parc info.xlsx [Original]
Version créée lors du derni...
23/01/2023 11:18

Quel fichier enregistrer ?

Fermer

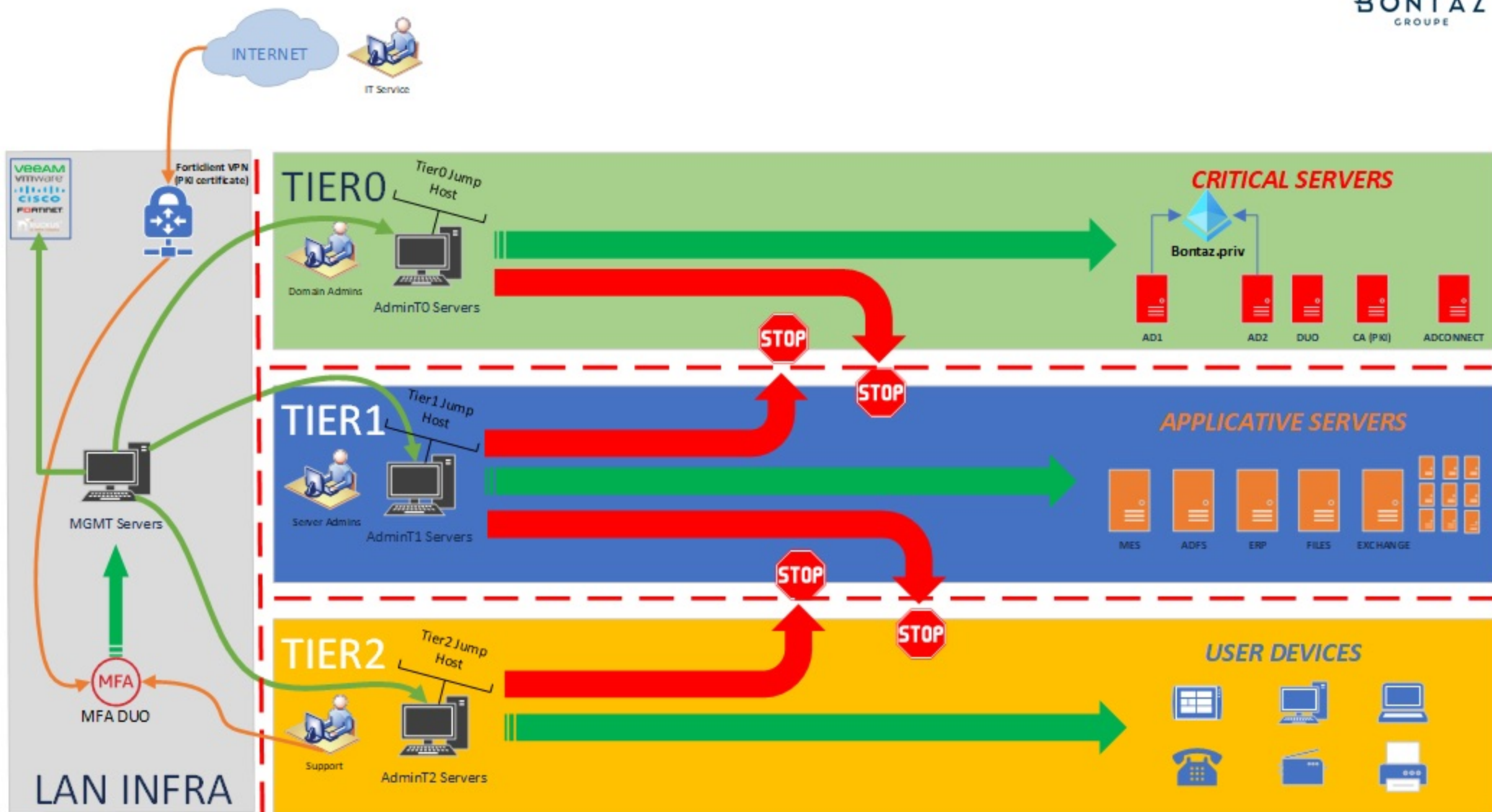
Name	Mail	Pays	Enabled
Abdallah Aridhi	Abdallah.Aridhi@bontaz.com	Tunisia	True
Abdallah Ghomrasni	Abdallah.Ghomrasni@bontaz.cc	Tunisia	True
Abdelfattah Berrahal	Abdelfattah.Berrahal@bontaz.cc	Morocco	True
Abdelghafour Della	Abdelghafour.Della@bontaz.com	Morocco	True
Abdelghani Ben Jaaba	Abdelghani.Ben-Jaaba@bontaz	Morocco	True
Abdelhakim El Mouim	Abdelhakim.El-Mouim@bontaz.i	Morocco	True
Abdelhakim Nasser	Abdelhakim.Nasser@bontaz.coi	Tunisia	True
Abdelhalim Miroud	Abdelhalim.Miroud@bontaz.com	France	True
Abdelkader Baqass	Abdelkader.Baqass@bontaz.coi	Morocco	True
Abdelmouin Nebli	Abdelmouin.Nebli@bontaz.com	Tunisia	True
Abdelmounaim Fakhou	Abdelmounaim.Fakhouri@bonta	Morocco	True
Abderrahmane Ammar	Abderrahmane.Ammar@bontaz	Tunisia	True
Abderrazak Marzoug	Abderrazak.Marzoug@bontaz.ci	Morocco	False
Abderrazak Zouhair	Abderrazak.Zouhair@bontaz.coi	Morocco	True
Abdessalem Saidi	Abdessalem.Saidi@bontaz.com	Tunisia	True
Abel Yanez Rey	Abel.Yanez-Rey@bontaz.com	France	True
Mohammed Mouimi	Achraf.Mouimi@bontaz.com	Morocco	True
Achref Machaoui	Achref.Machaoui@bontaz.com	Tunisia	True
Adel Amri	Adel.Amri@bontaz.com	France	True
Adem Rouissi	Adem.Rouissi@bontaz.com	France	True
Admexch	Admexch@bontaz.com	True	True
Adnan Bulnik	Adnan.Bulnik@bontaz.com	France	True
Adnane Bouchareb	Adnane.Bouchareb@bontaz.cor	Morocco	True
Adrien Lavittola	Adrien.Lavittola@bontaz.com	France	True
Adrien Mercelat	Adrien.Mercelat@bontaz.com	France	True
Adrien Noyere	Adrien.Noyere@bontaz.com	France	False
Adrien Perret	Adrien.Perret@bontaz.com	France	True
Adrien Pleuhs	Adrien.Pleuhs@bontaz.com	France	True
Adrien Sevilla	Adrien.Sevilla@bontaz.com	France	True
Afef Fadilaoui	Afef.Fadilaoui@bontaz.com	Tunisia	True
Afef Hamdani	Afef.Hamdani@bontaz.com	Tunisia	True
Ahlem Jendoubi	Ahlem.Jendoubi@bontaz.com	France	True
Ahlem Mahmoud	Ahlem.Mahmoud@bontaz.com	Tunisia	True
Ahmed Ghazzi	Ahmed.Ghazzi@bontaz.com	Tunisia	True
Ahmed Riahi	Ahmed.Riahi@bontaz.com	Tunisia	True
Ahmed Sbei	Ahmed.Sbei@bontaz.com	Tunisia	True
Naoual Aizi	Aizi.Naoual@bontaz.com	Morocco	True
Akshath Kaup Surendr	Akshath-Kaup.Surendra@ext-bontaz.com	True	True
Akshitha M	Akshitha.M@ext-bontaz.com	False	True
Alaa Ayachi	Alaa.Ayachi@bontaz.com	Tunisia	True
Alaeddine Brinsi	Alaeddine.Brinsi@bontaz.com	France	True
Alaeddine Trabelsi	Alaeddine.Trabelsi@bontaz.com	Tunisia	False
Alena Hutrova	Alena.Hutrova@bontaz.com	Czech Republi	True
Alerte	Alerte@bontaz.com	France	False
Alexia Brouard	Alexia.Brouard@bontaz.com	France	True
Alexandra Pavan	Alexandra.Pavan@bontaz.com	France	False
Alexandre Barbosa	Alexandre.Barbosa@bontaz.cor	France	True
Alexandre Bobillier	Alexandre.Bobillier@bontaz.com	France	True
Alexandre Delpech	Alexandre.Delpech@iveris.fr	France	True
Alexandre Pais	Alexandre.Pais@bontaz.com	Portugal	True
Alexandre Rabin	Alexandre.Rabin@bontaz.com	France	True
Alexandre Sermet	Alexandre.Sermet@bontaz.com	France	False
Alexia Damaut	Alexia.Poinas@bontaz.com	France	True
Alexia Tranoy	Alexia.Tranoy@bontaz.com	United States	False
Alf Yang	Alf.Yang@bontaz.com	China	True
Alison Bruni	Alison.Bruni@bontaz.com	France	True
Allan Cally	Allan.Cally@bontaz.com	France	True
Alphonso Soria	Alphonso.Soria@bontaz.com	France	True
Alvaro Ferreira	Alvaro.Ferreira@bontaz.com	Portugal	True
Amal Blanco	Amal.Blanco@bontaz.com	Tunisia	True
Amandine Caspar	Amandine.Caspar@bontaz.com	France	False
Amandine Vaudaux Ru	Amandine.Vaudaux-Ru@bontz	France	True
Ameni Werghemmi	Ameni.Werghemmi@bontaz.cor	Tunisia	True
Amine Oubelkheir	Amine.Oubelkheir@bontaz.com	Morocco	True
Amine Salhi	Amine.Salhi@bontaz.com	Morocco	True

Migration Exchange Online PC PC Filiales Entrées So

Name	Mail	Pays	Enabled
Indir Taïndzic	Indir.Taïndzic@bontaz.com	France	True

O	P
Migration OK / KO	Date de migration
OK	24/01/2023





Fortigate Firewall
(Network Segmentation)