

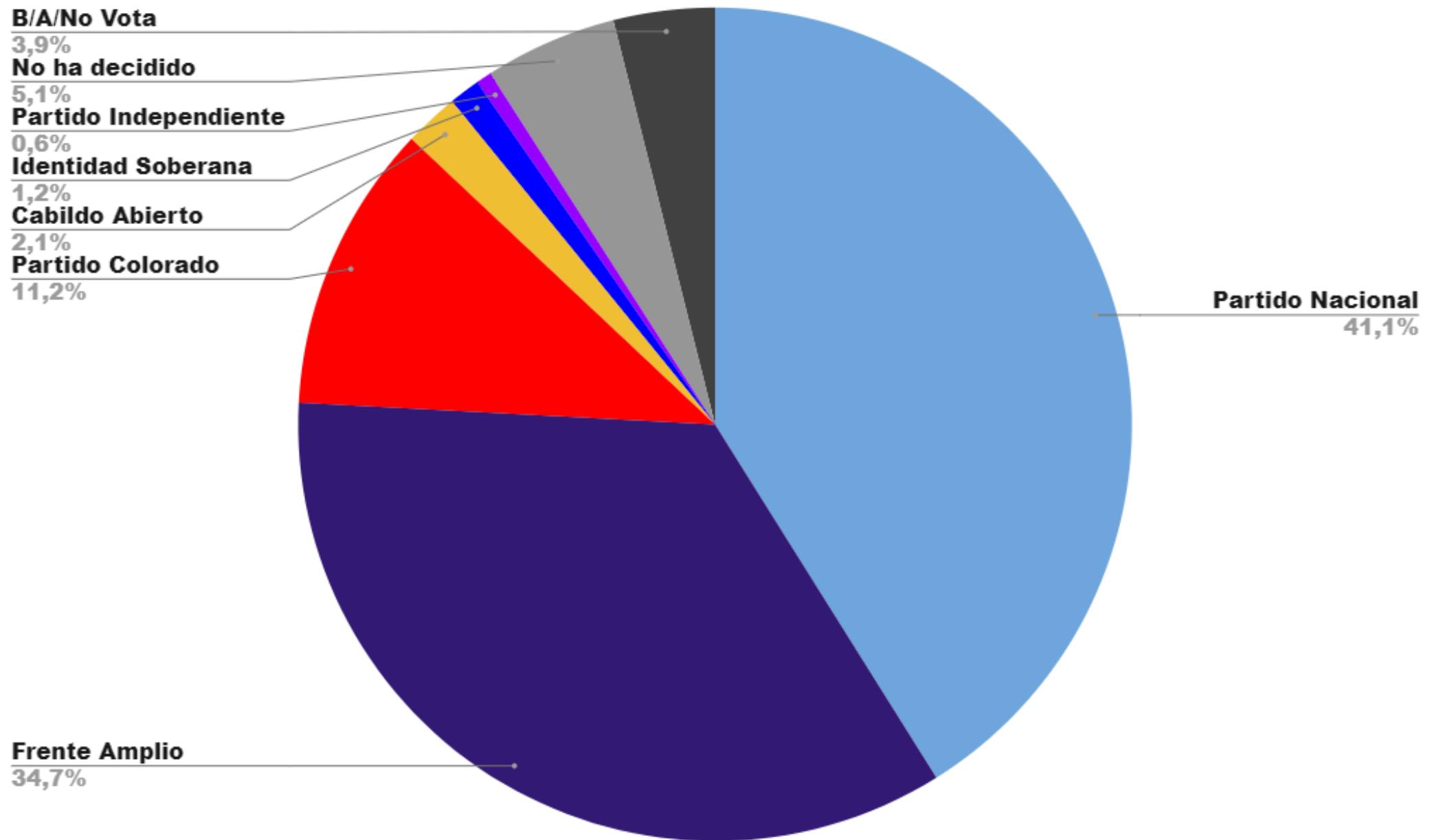
Ficha Metodológica Encuesta Lavalleja Agosto 2024

Encuesta realizada desde el 10-08-2024 al 12-08-2024 a través de móviles, utilizando la publicidad pagada de Meta en Facebook e Instagram de forma aleatoria a un total de 331 personas de todo Lavalleja, incluidas zonas rurales. Empleamos una estrategia de estratificación mediante micro-segmentación por localidad, género y edad para estratificar la muestra.

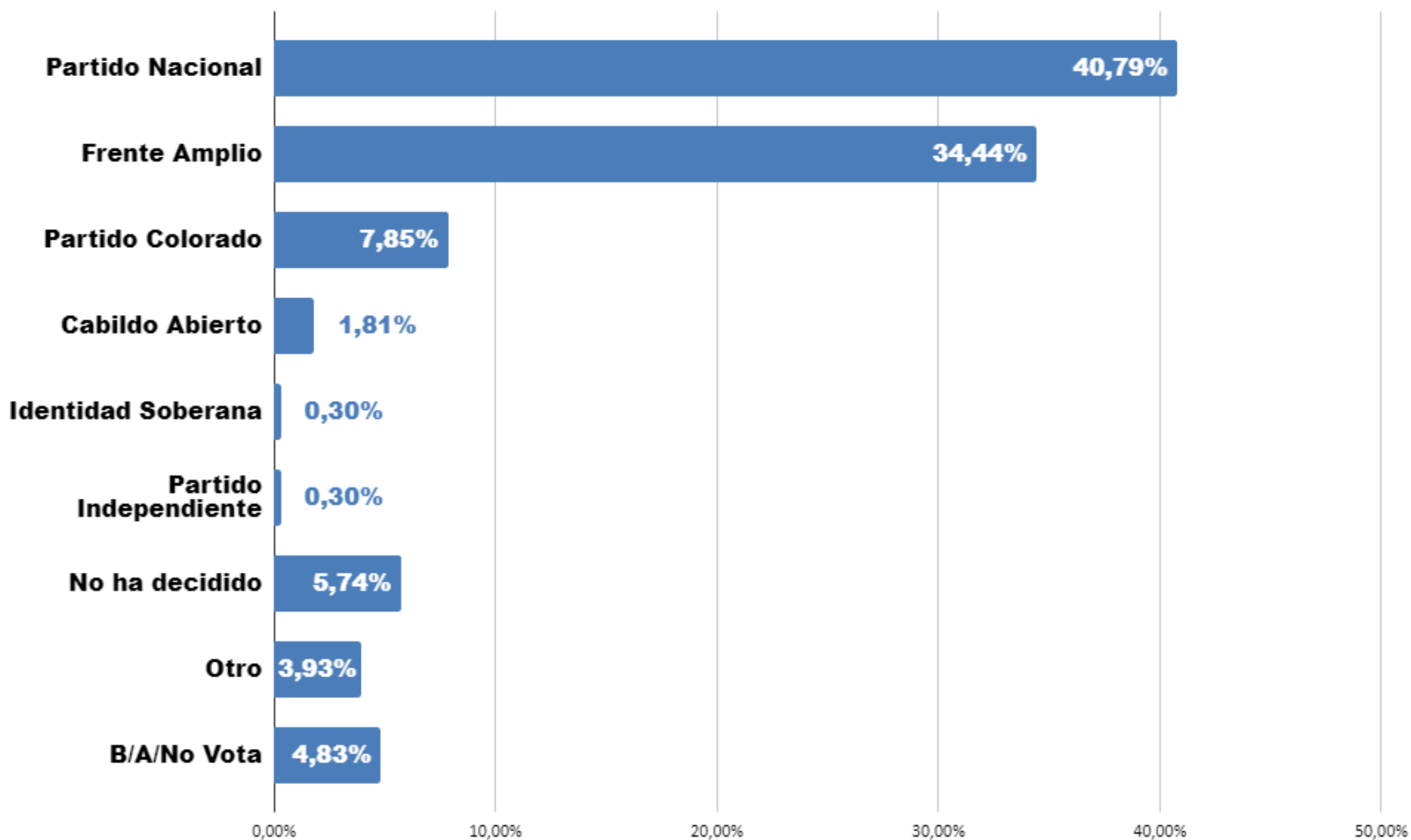
Si bien es una encuesta de tipo autoadministrada y por lo tanto, no es posible en términos probabilísticos calcular un margen de error y nivel de confianza, se puede aplicar un criterio “as if”, es decir, “como si fuera”, para estimar como se comportaría en términos de probabilidades. Dado que es una muestra de tipo “finita”(menor a 100 mil personas en el universo de votantes), el error esperado para una confianza de 95% sería de 5,37%



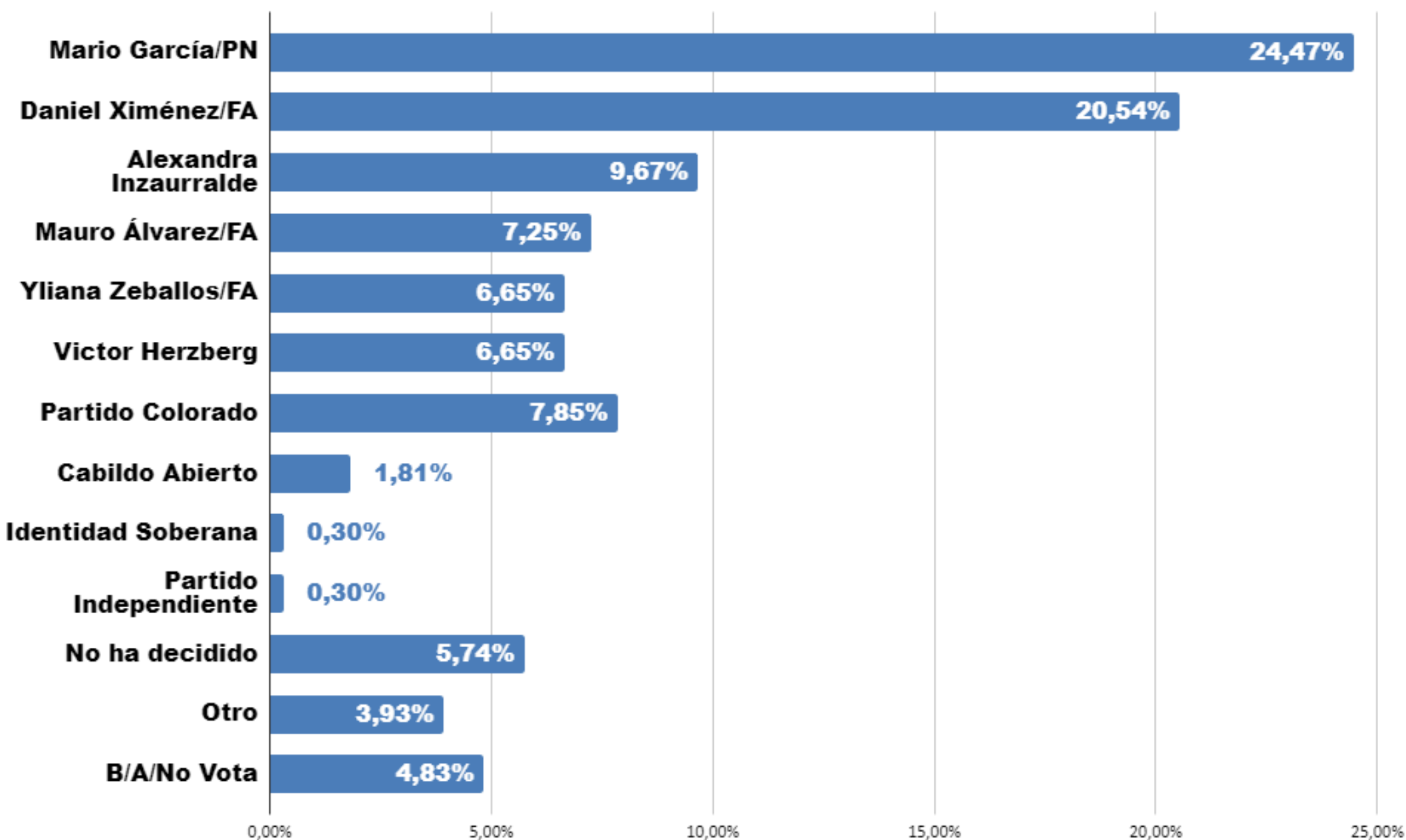
Intención de Voto Nacionales



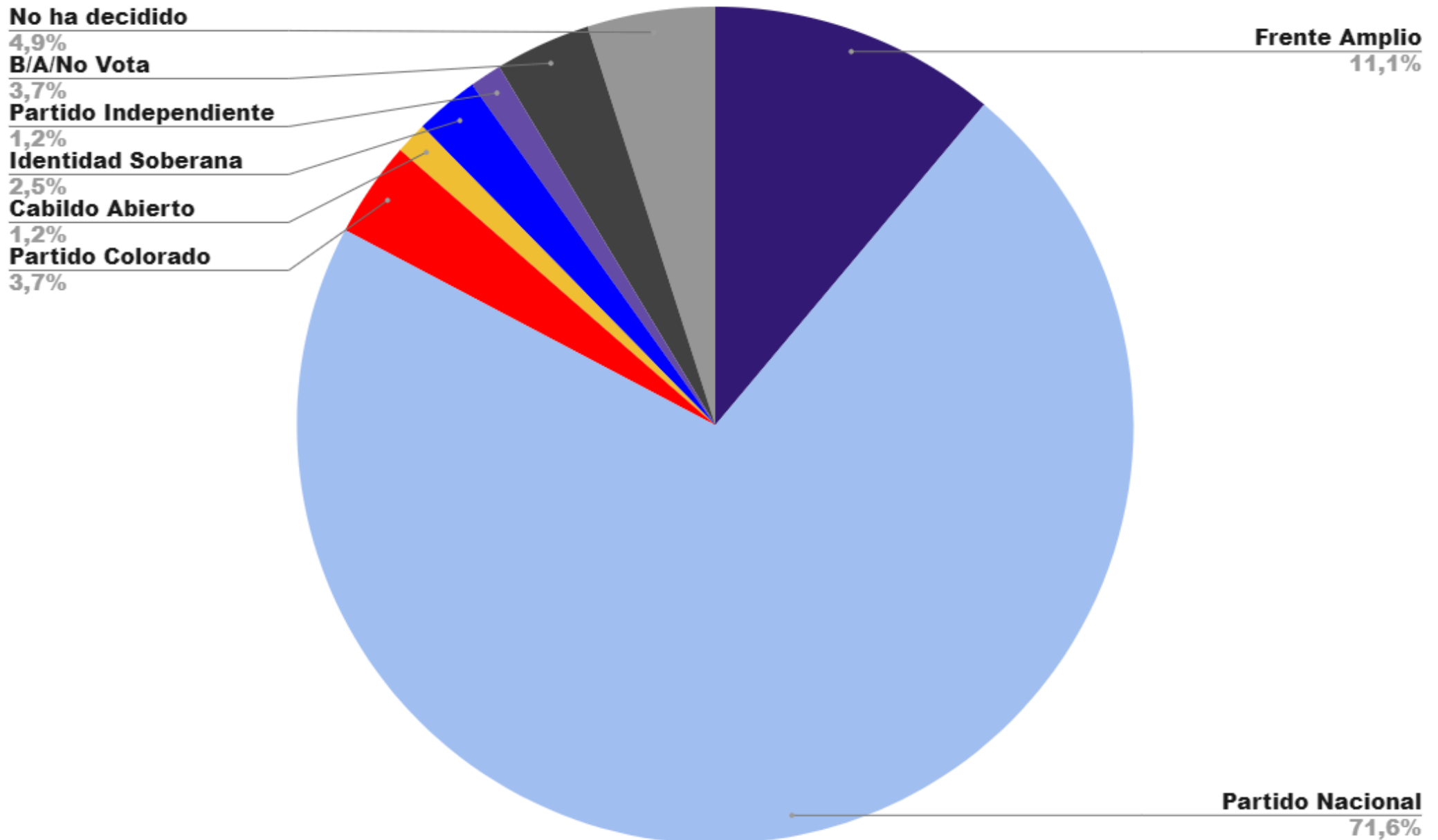
Intención de Voto Departamentales



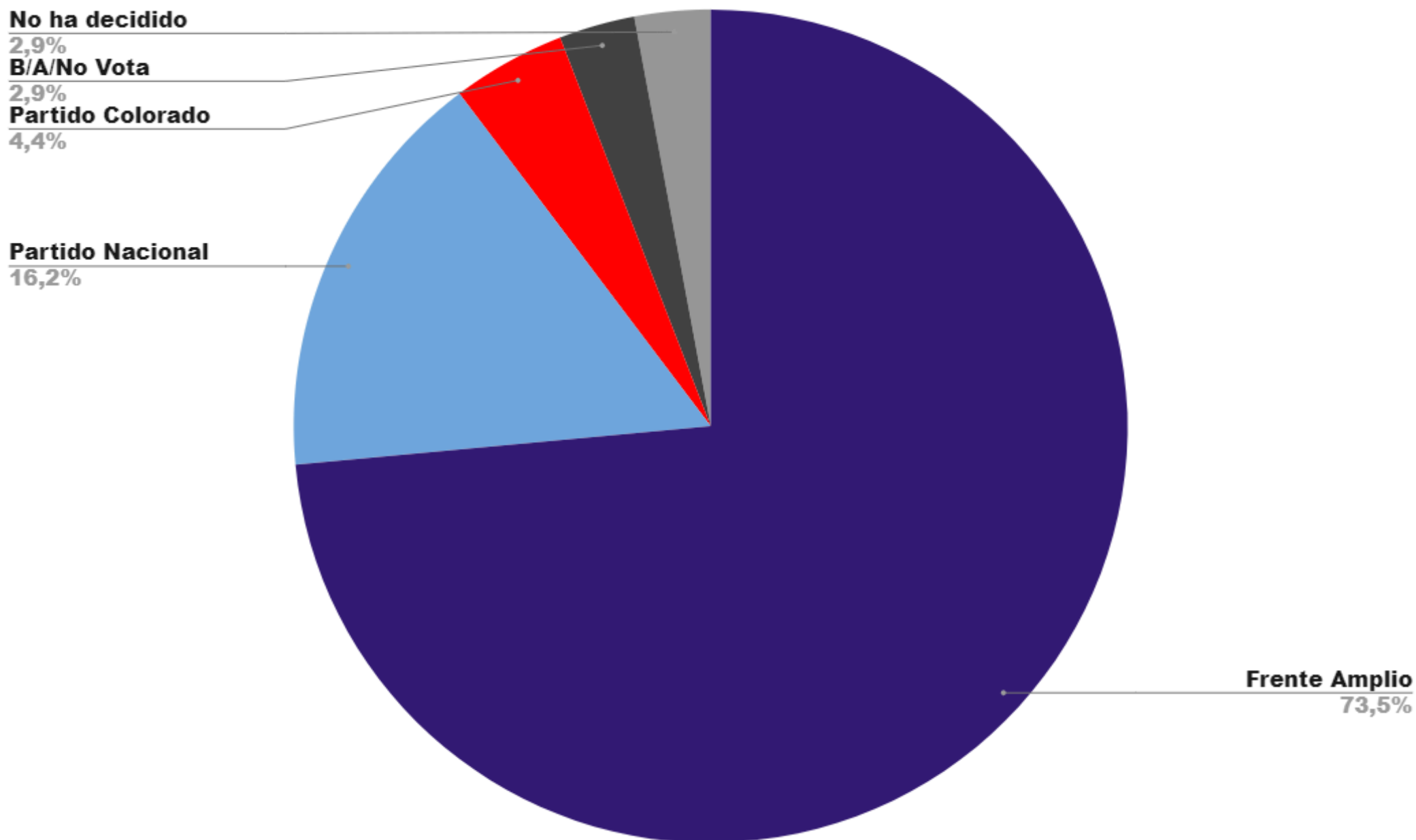
Intención de Voto Candidatos Lavalleja



Procedencia Votantes Mario García



Procedencia Votantes Daniel Ximénez



Apuntes Analíticos

En comparación con la última encuesta realizada en junio de 2024, el Partido Nacional ha experimentado una disminución en su intención de voto, pasando del 44,34% al 40,79%, lo que representa una caída de 3,55 puntos porcentuales. Esta tendencia a la baja marca una alerta para el partido, que ha visto reducido su apoyo en el departamento, similar a lo que pasa en todo el país.

Por otro lado, el Frente Amplio ha registrado un aumento en su intención de voto, subiendo del 31,72% al 34,44%, lo que implica un crecimiento de 2,72 puntos porcentuales. Este resultado es especialmente significativo, ya que representa el nivel de apoyo más alto para el Frente Amplio en Lavalleja desde 2019, según encuestas previas realizadas por Laboratorio Demoscópico.

El Partido Colorado también ha mostrado un avance notable, pasando de un 8,41% en junio a un 11,2% en agosto, lo que equivale a un incremento de 2,79 puntos porcentuales. Este crecimiento sugiere una reactivación del partido en el departamento, posiblemente captando votantes indecisos o descontentos con otras opciones.

Un dato interesante se observa en el caso de Daniel Ximénez, potencial candidato a la Intendencia de Lavalleja (IDL) por el FA. El 16,2% de sus posibles votantes provienen del Partido Nacional, lo que representa un 7,53% del total de votantes que, en principio, se inclinarían por el Partido Nacional en las elecciones de octubre. Además, un 4,4% de quienes consideran votar por Ximénez provienen del Partido Colorado, lo que corresponde a un 8,1% de los votantes colorados proyectados para octubre. Estos números indican que Ximénez está logrando captar un apoyo transversal, atrayendo a votantes de diferentes partidos.



