

Manuel d'utilisation

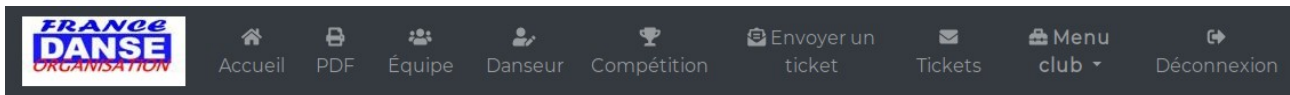
Sommaire

1 Navigation.....	3
1.1 Pour les utilisateurs.....	3
1.2 Pour les administrateurs.....	3
2 Profil.....	3
2.1 Détails du profil.....	3
2.2 Modifications du profil.....	4
2.3 Suppression du profil.....	5
3 Documents/règlements.....	6
3.1 Liste des documents et des règlements.....	6
3.2 Ajouter un document (administrateur).....	7
3.3 Suppression d'un document (administrateur).....	8
4 Danseur.....	8
4.1 Pour les utilisateurs.....	8
4.1.1 Ajouter un danseur.....	8
4.1.2 Supprimer un danseur.....	9
4.1.3 Détails d'un danseur.....	9
4.2 Pour les administrateurs.....	11
4.2.1 Gestion des danseurs.....	11
5 Équipe.....	17
5.1 Pour les utilisateurs.....	17
5.1.1 Ajouter une équipe.....	17
5.1.2 Supprimer une équipe.....	18
5.1.3 Détails d'une équipe.....	18
5.2 Pour les administrateurs.....	20
5.2.1 Gestion des équipes.....	20
6 Compétition.....	22
6.1 Liste des compétitions.....	22
6.2 Inscrire une équipe à une compétition.....	26
6.3 Création d'une compétition (administrateur).....	26
6.4 Modifier une compétition (administrateur).....	29
6.5 Supprimer une compétition (administrateur).....	31
7 Boîte de réception.....	33
7.1 Pour les utilisateurs.....	33
7.1.1 Liste des tickets.....	33
7.1.2 Envoyer un ticket à l'administrateur.....	33
7.1.3 Détails d'un ticket.....	34
7.1.4 Modifier un ticket.....	34
7.1.5 Supprimer un ticket.....	35
7.2 Pour les administrateurs.....	35
7.2.1 Liste des tickets.....	35
7.2.2 Détails d'un ticket.....	36
7.2.3 Changer le statut d'un ticket.....	37
7.2.4 Supprimer un ticket.....	37
8 Dossards d'équipe.....	38
8.1 Imprimer un dossard.....	38
9 Annuaire.....	39
9.1 Liste des clubs.....	39
9.2 Détails d'un club.....	40
10 Juge.....	41
10.1 Liste des juges.....	41
10.2 Ajouter des juges (administrateur).....	42
10.3 Supprimer un juge (administrateur).....	43
10.4 Modifier un juge (administrateur).....	43
11 Base de données (administrateur).....	44
11.1 Export et télécharger la base de données.....	44

1 Navigation

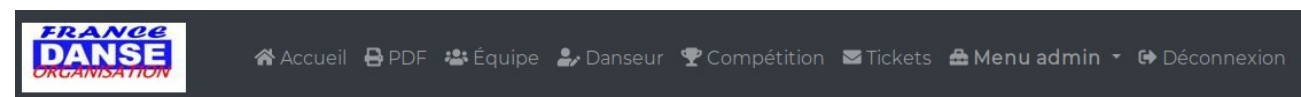
1.1 Pour les utilisateurs

Pour naviguer sur le site de la FDO vous pourrez vous aider de la barre de navigation comme présentée ci-dessous :



1.2 Pour les administrateurs

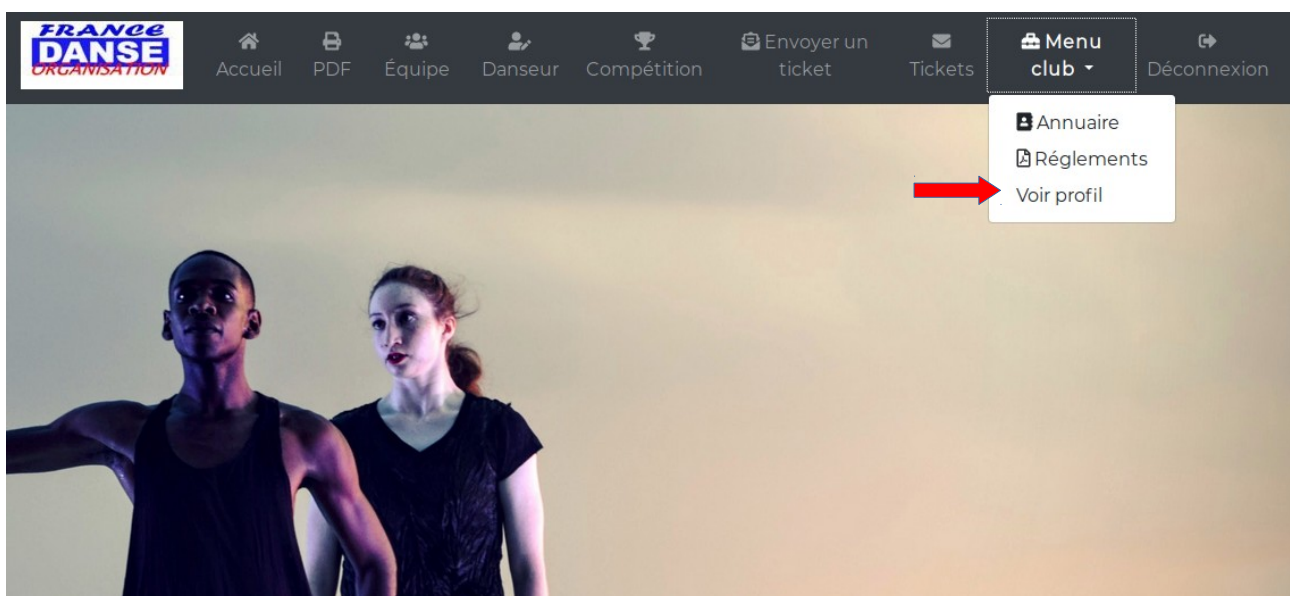
Pour naviguer sur le site de la FDO vous pourrez vous aider de la barre de navigation comme présentée ci-dessous :

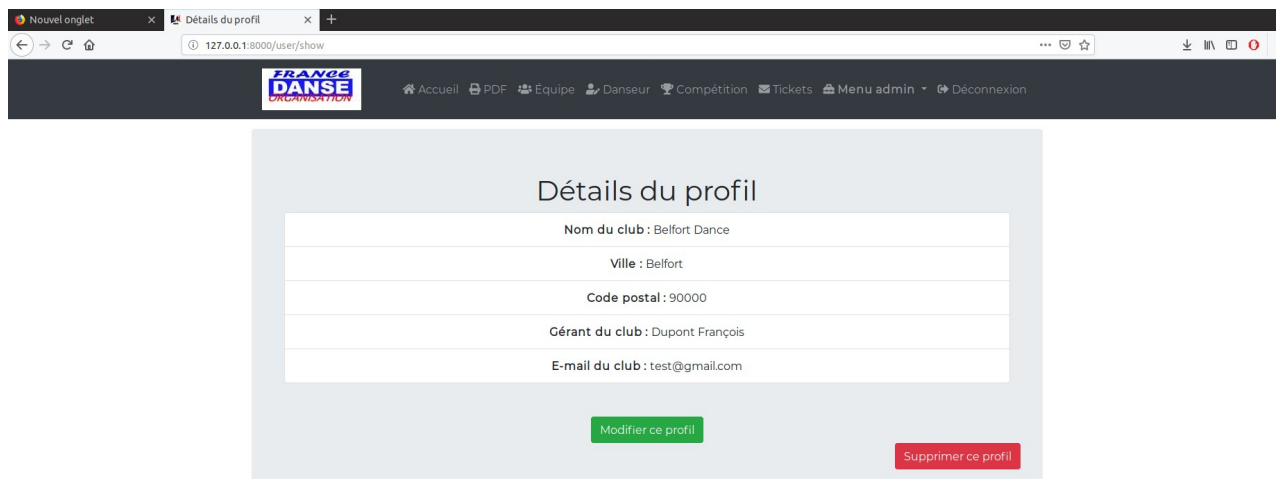


2 Profil

2.1 Détails du profil

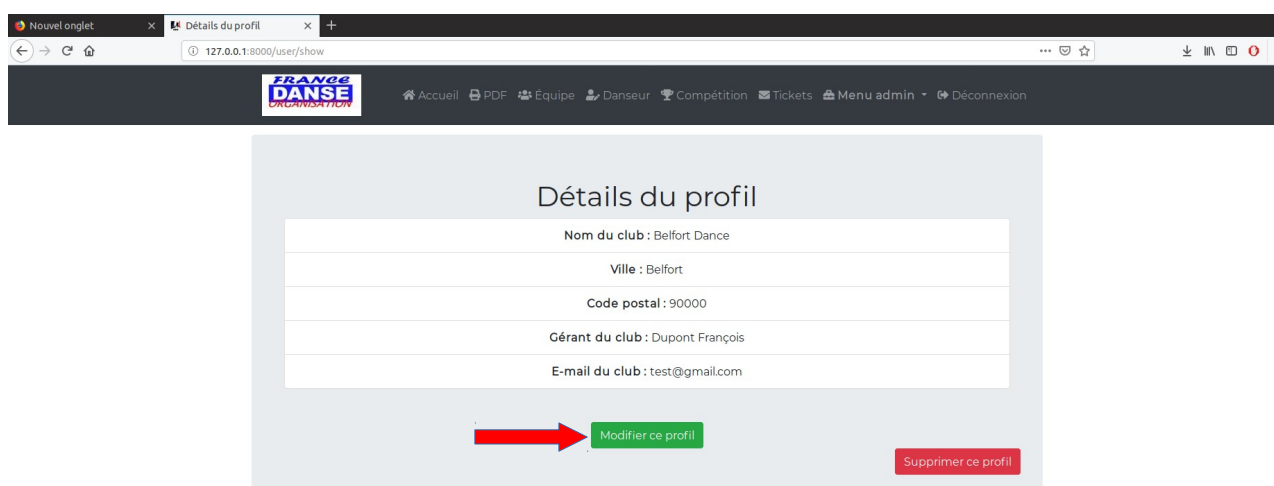
Lorsque vous êtes connecté sur le site de la FDO vous pouvez consulter les informations de votre profil en allant sur : Menu club/Menu admin => Voir profil





2.2 Modifications du profil

Vous pouvez éditer votre profil en allant sur : Menu club/Menu admin => Voir profil => Modifier ce profil



The screenshot shows a web browser window with the 'FRANCE DANSE ORGANISATION' logo in the top left. The navigation bar includes links for 'Accueil', 'PDF', 'Équipe', 'Danseur', 'Compétition', 'Tickets', 'Menu admin', and 'Déconnexion'. The main content area displays a registration form with the following fields:

Nom du club	Belfort Dance
Nom du gérant	Dupont François
Ville	Belfort
Code postal	90000
Numéro de téléphone	0652280924
E-mail	test@gmail.com
Mot de passe
Confirmation	confirmer le mot de passe

A green 'Valider' button is located at the bottom right of the form.

2.3 Suppression du profil

Vous pouvez supprimer votre profil en allant sur : Menu club/Menu admin => Voir profil => Supprimer ce profil

The screenshot shows a web browser window with the 'FRANCE DANSE ORGANISATION' logo in the top left. The navigation bar includes links for 'Accueil', 'PDF', 'Équipe', 'Danseur', 'Compétition', 'Tickets', 'Menu admin', and 'Déconnexion'. The main content area displays the 'Détails du profil' page with the following information:

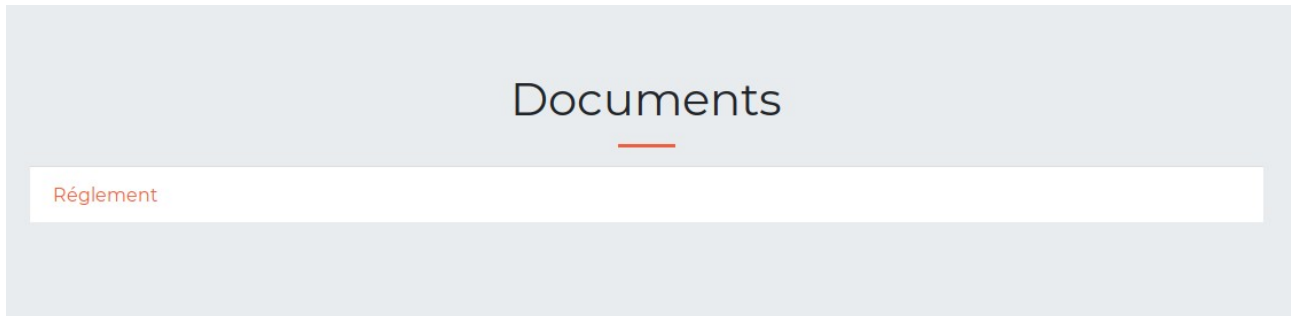
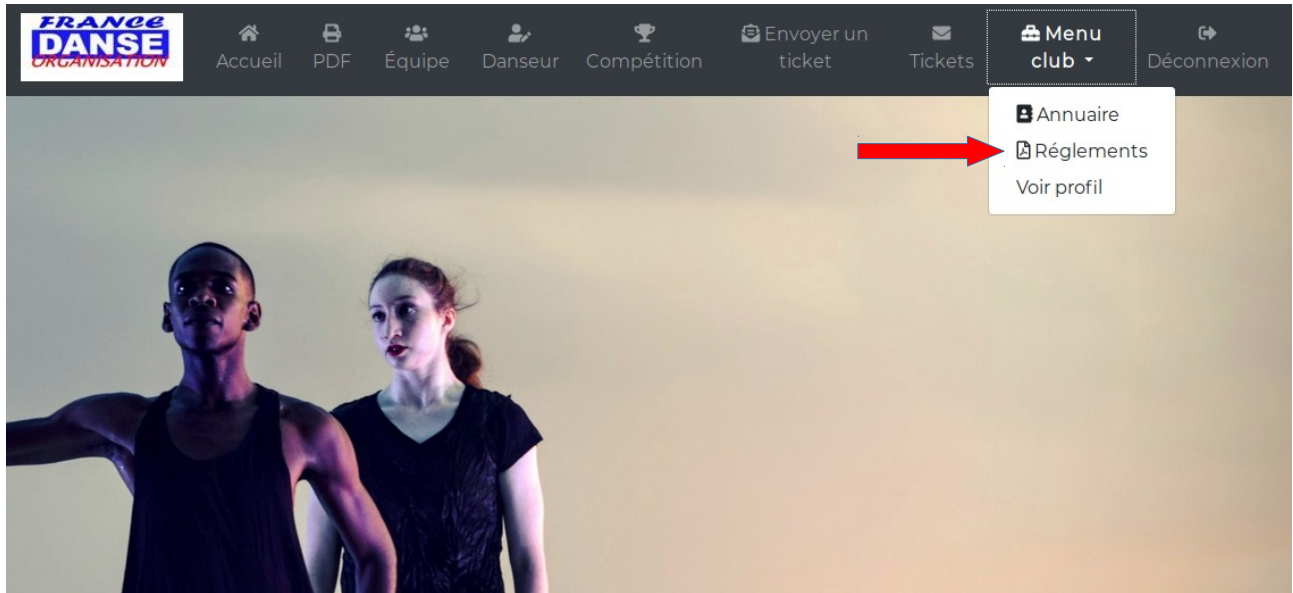
Nom du club : Belfort Dance
Ville : Belfort
Code postal : 90000
Gérant du club : Dupont François
E-mail du club : test@gmail.com

At the bottom of the page, there are two buttons: 'Modifier ce profil' (green) and 'Supprimer ce profil' (red). A red arrow points from the 'Modifier ce profil' button to the 'Supprimer ce profil' button.

3 Documents/règlements

3.1 Liste des documents et des règlements

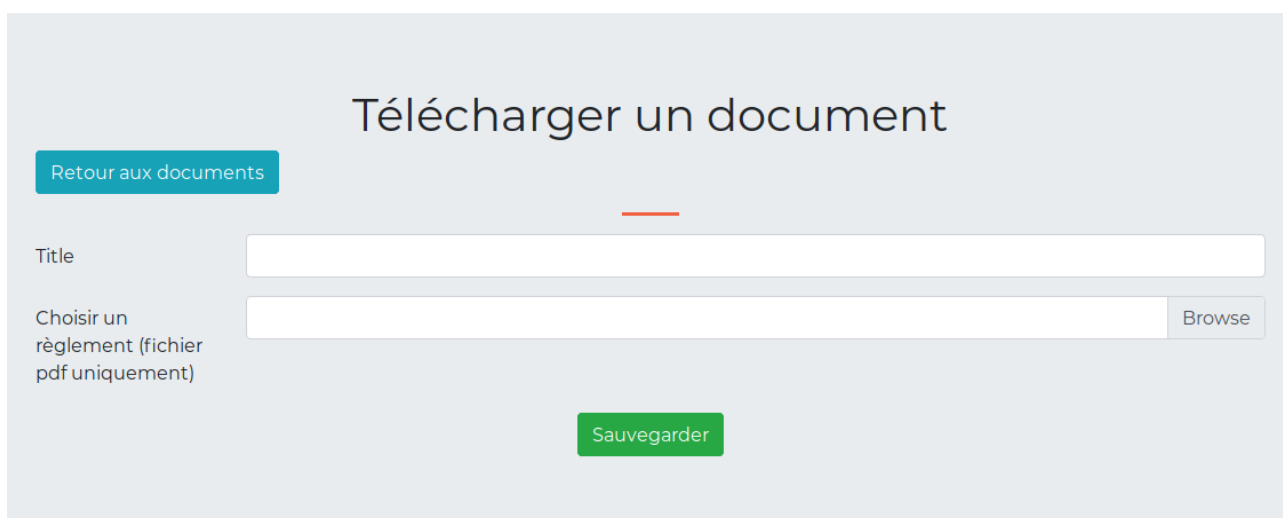
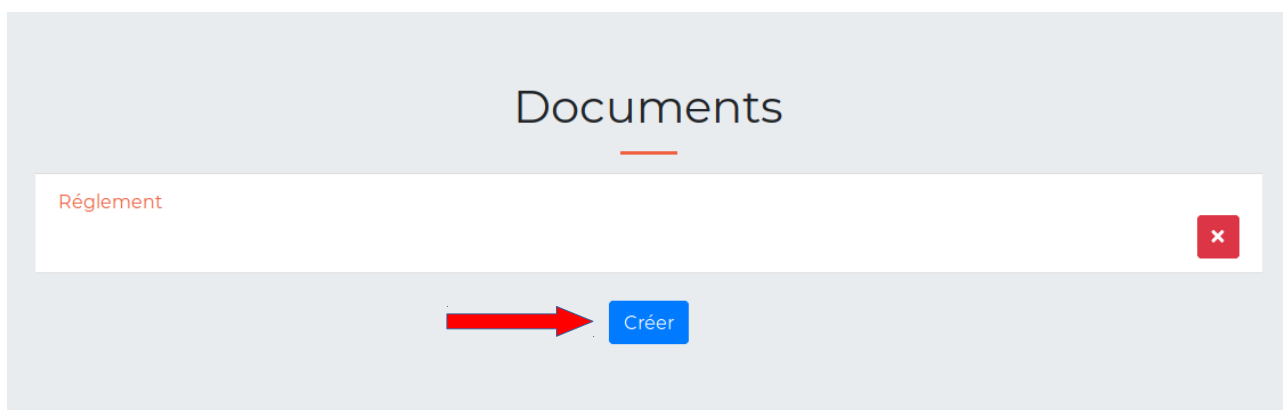
Vous pouvez visualiser la liste des documents ainsi que la liste des règlements en allant sur : Menu club/Menu admin => Règlements



3.2 Ajouter un document (administrateur)

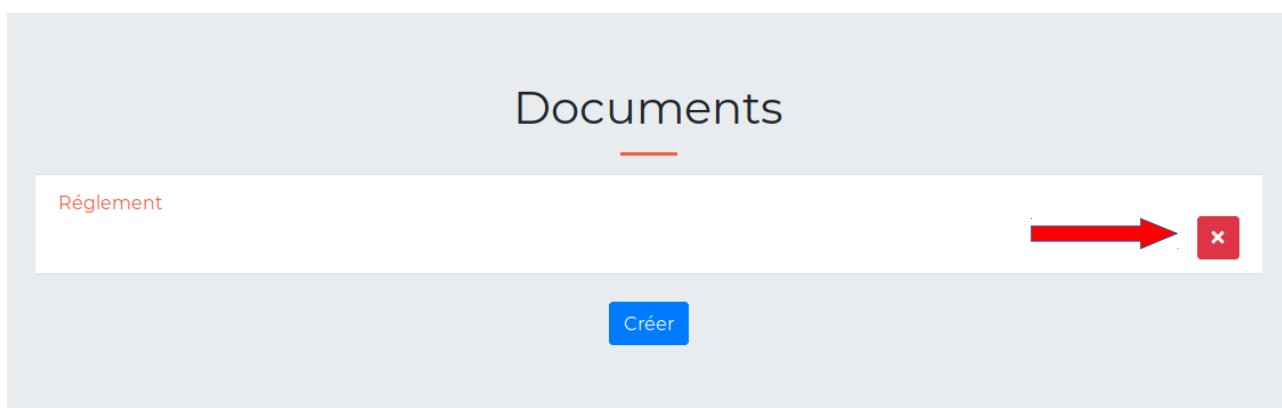
Vous pouvez ajouter un document ou un règlements en allant sur : Menu club/Menu admin => Règlements =>Créer.

Puis remplissez le formulaire avant de cliquer sur « Sauvegarder ». Seuls les documents PDF sont autorisés.



3.3 Suppression d'un document (administrateur)

Vous pouvez supprimer un document en allant sur : Menu club/Menu admin => Règlements puis cliquer sur la croix rouge de suppression.



4 Danseur

4.1 Pour les utilisateurs

4.1.1 Ajouter un danseur

Afin d'ajouter un danseur à votre club vous allez devoir vous rendre sur : Danseur => Ajouter un danseur

Liste des danseurs

 [Ajouter un danseur](#)

Nom	Prénom	Date de naissance	Club	Action
Dupont	François	06-12-2009	Belfort Dance	Voir Supprimer
Dupond	Nathan	06-12-1999	Belfort Dance	Voir Supprimer

La couleur des lignes signifie l'état du joueur (si il est ou non validé par un administrateur).

Gestion des danseurs x +

127.0.0.1:8000/dancer/create

FRANCE DANSE ORGANISATION

Accueil PDF Equipe Danseur Compétition Tickets Menu admin Déconnexion

Liste des danseurs

[Ajouter un danseur](#)

Nom

Heitzmann

Drey

Nom

Prénom

Date de naissance

Adresse e-mail

Valider

© 2018 Copyright: F. SALFRANC, Mattéo

4.1.2 Supprimer un danseur

Vous pouvez supprimer un danseur en allant sur : Danseur => Supprimer (du danseur correspondant)

Liste des danseurs

Ajouter un danseur

Nom	Prénom	Date de naissance	Club	Action
Dupont	François	06-12-2009	Belfort Dance	 Supprimer
Dupond	Nathan	06-12-1999	Belfort Dance	Voir Supprimer

4.1.3 Détails d'un danseur

Vous pouvez consulter les détails d'un danseur en allant sur : Danseur => Voir (du danseur correspondant)

Liste des danseurs

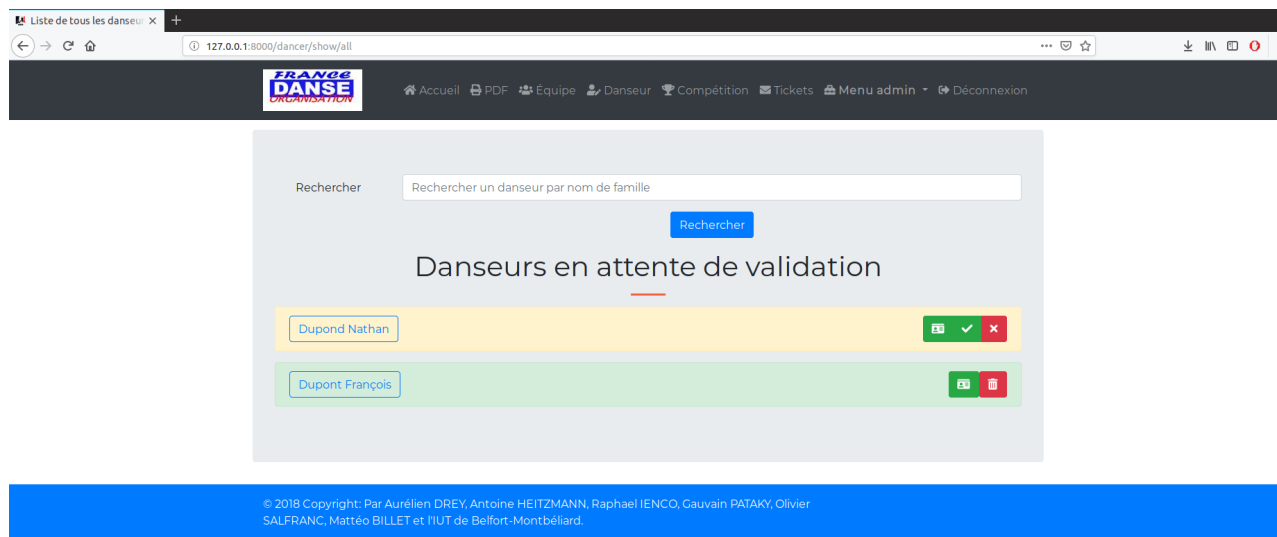
Ajouter un danseur

Nom	Prénom	Date de naissance	Club	Action
Dupont	François	06-12-2009	Belfort Dance	 Voir Supprimer
Dupond	Nathan	06-12-1999	Belfort Dance	Voir Supprimer

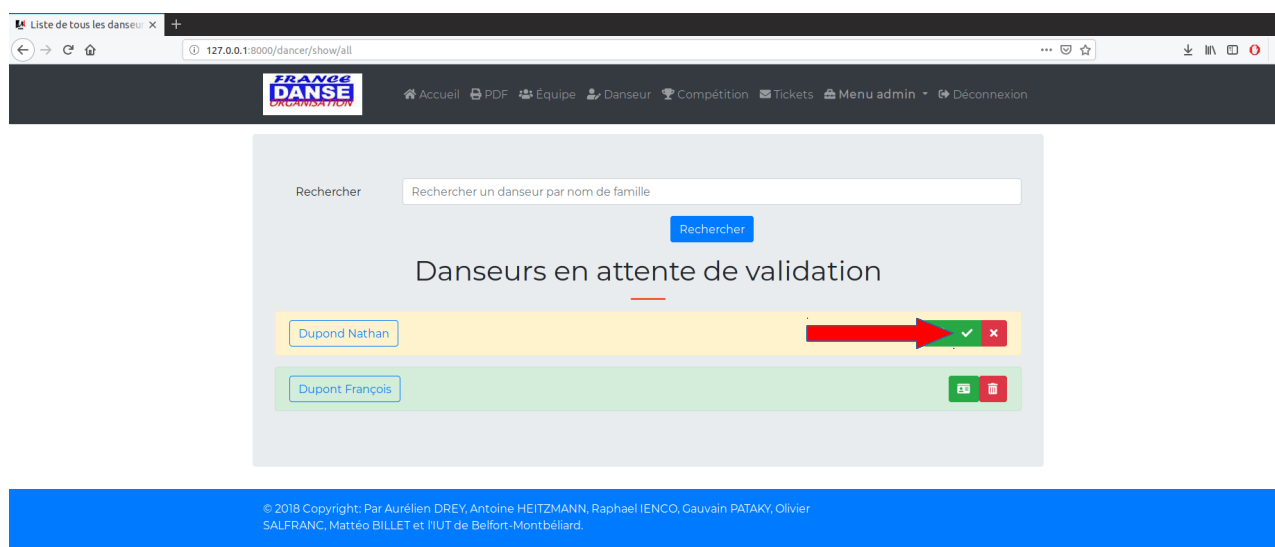
4.2 Pour les administrateurs

4.2.1 Gestion des danseurs

En tant qu'administrateur vous devez valider ou non les danseurs inscrits par les différents clubs. Afin de visualiser la liste de tous les danseurs inscrits vous devez aller sur : Menu admin => Tous les danseurs



Pour valider un danseur cliquer sur le bouton de validation :



Pour ne pas valider un danseur cliquer sur la croix rouge :

The screenshot shows a web browser window with the URL `127.0.0.1:8000/dancer/show/all`. The page title is 'Liste de tous les danseur'. The navigation bar includes links for 'Accueil', 'PDF', 'Equipe', 'Danseur', 'Compétition', 'Tickets', 'Menu admin', and 'Déconnexion'. The main content area is titled 'Danseurs en attente de validation' and features a search bar with the placeholder 'Rechercher un danseur par nom de famille' and a 'Rechercher' button. Below the title, there are two rows of dancer information. The first row, 'Dupond Nathan', is highlighted in yellow and has a red arrow pointing to a red 'X' icon. The second row, 'Dupont François', is highlighted in green and has a green checkmark icon and a red 'X' icon.

© 2018 Copyright: Par Aurélien DREY, Antoine HEITZMANN, Raphael IENCO, Gauvain PATAKY, Olivier SALFRANC, Mattéo BILLET et IUT de Belfort-Montbéliard.

Pour modifier un danseurs cliquer sur l'icône de « carte » :

The screenshot shows the same web browser window as the previous one. The page title is 'Liste de tous les danseur'. The navigation bar is the same. The main content area is titled 'Danseurs en attente de validation'. Below the title, there are two rows of dancer information. The first row, 'Dupond Nathan', is highlighted in yellow and has a red arrow pointing to a 'carte' icon. The second row, 'Dupont François', is highlighted in green and has a green checkmark icon and a red 'X' icon.

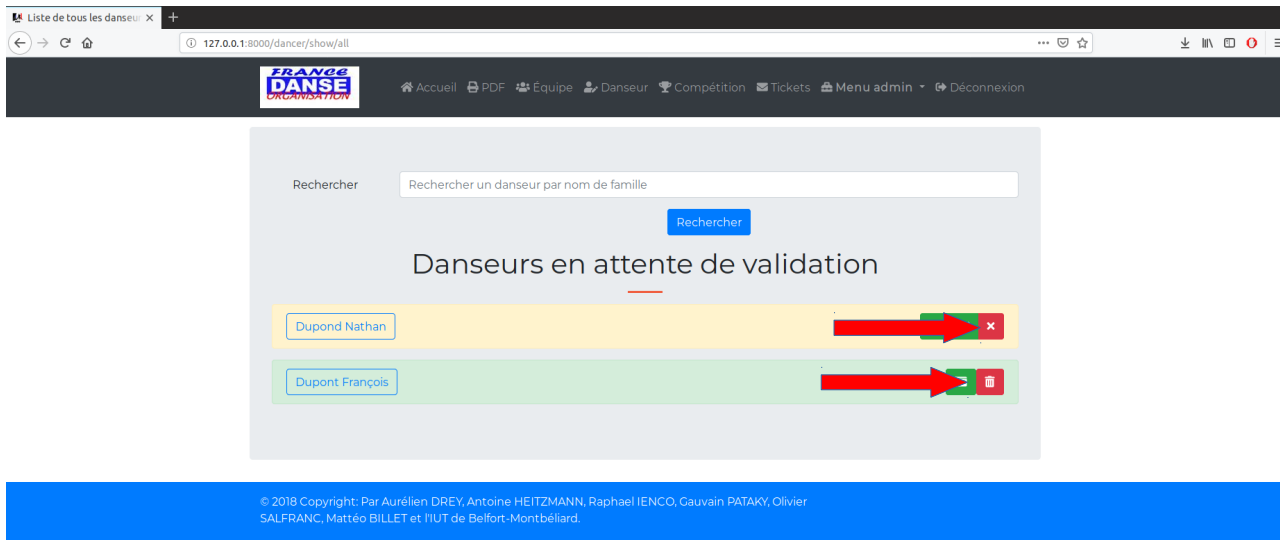
© 2018 Copyright: Par Aurélien DREY, Antoine HEITZMANN, Raphael IENCO, Gauvain PATAKY, Olivier SALFRANC, Mattéo BILLET et IUT de Belfort-Montbéliard.

Pour voir les détails du danseur cliquer sur son nom :

The screenshot shows the same web browser window as the previous ones. The page title is 'Liste de tous les danseur'. The navigation bar is the same. The main content area is titled 'Danseurs en attente de validation'. Below the title, there are two rows of dancer information. A red arrow points to the name 'Dupond Nathan' in the first row. The second row, 'Dupont François', is highlighted in green and has a green checkmark icon and a red 'X' icon.

© 2018 Copyright: Par Aurélien DREY, Antoine HEITZMANN, Raphael IENCO, Gauvain PATAKY, Olivier SALFRANC, Mattéo BILLET et IUT de Belfort-Montbéliard.

Pour supprimer un danseur cliquer sur l'icône de corbeille ou sur la croix rouge :



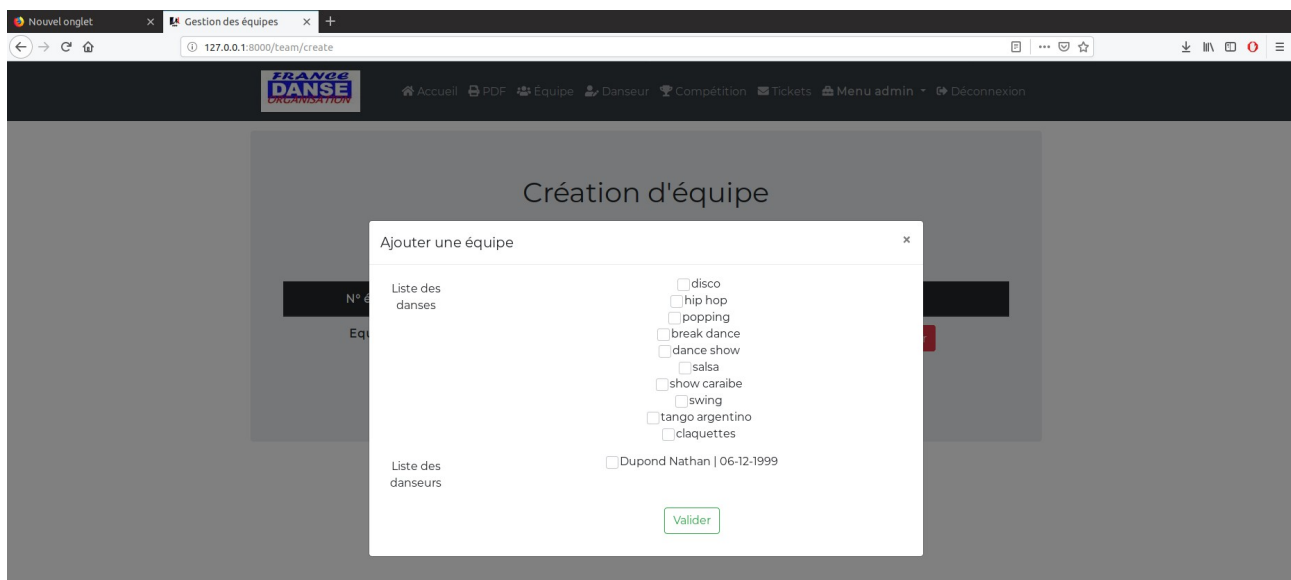
5 Équipe

5.1 Pour les utilisateurs

5.1.1 Ajouter une équipe

Afin d'ajouter une équipe à votre club vous allez devoir vous rendre sur : Équipe=> Ajouter une équipe





5.1.2 Supprimer une équipe

Vous pouvez supprimer une équipe en allant sur : Équipe => Supprimer (de l'équipe correspondante)



5.1.3 Détails d'une équipe

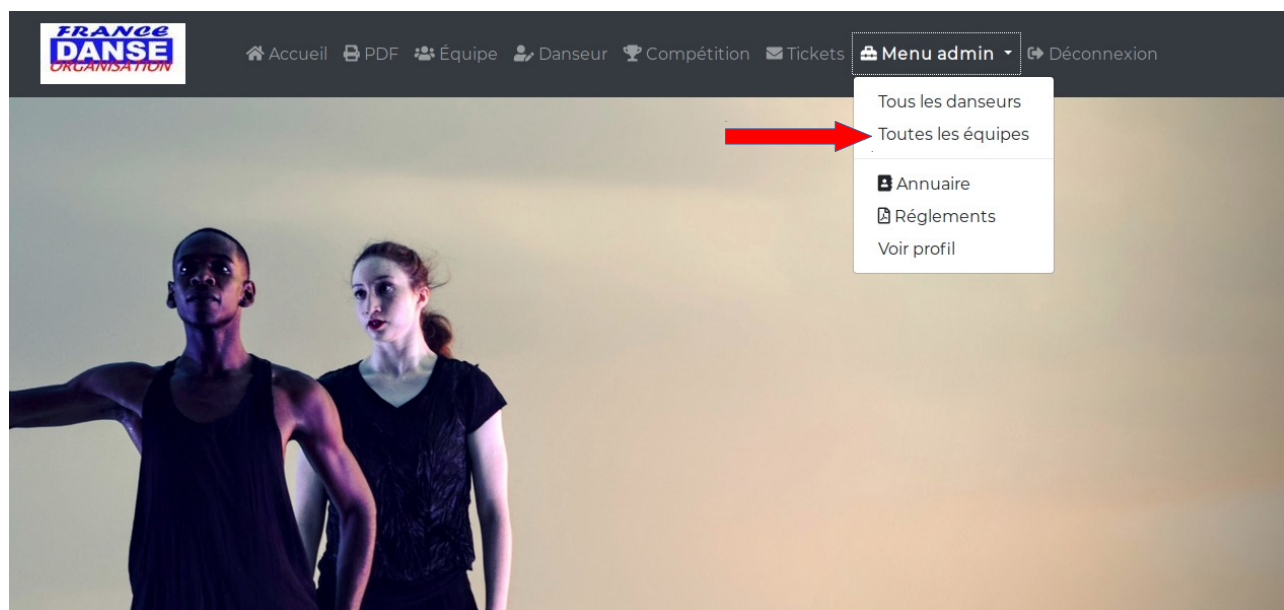
Vous pouvez consulter les détails d'une équipe en allant sur : Équipe => Voir (de l'équipe correspondante)

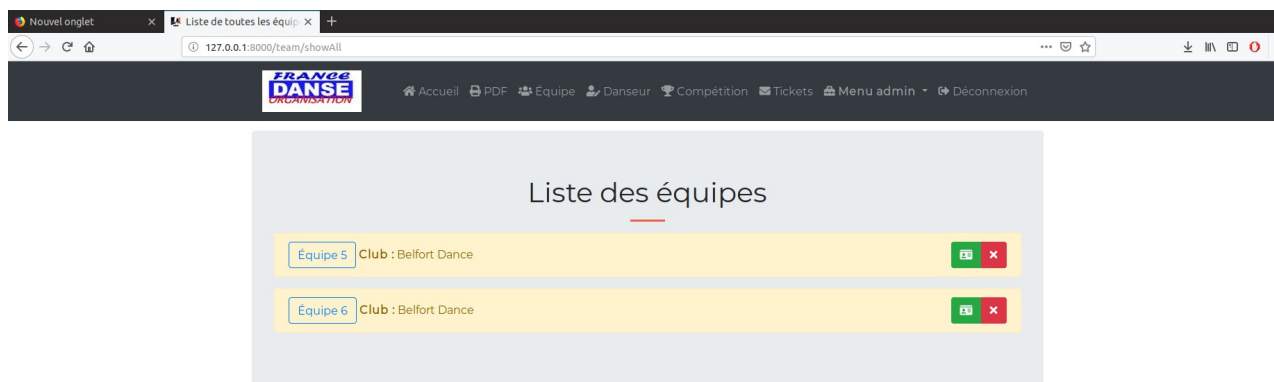


5.2 Pour les administrateurs

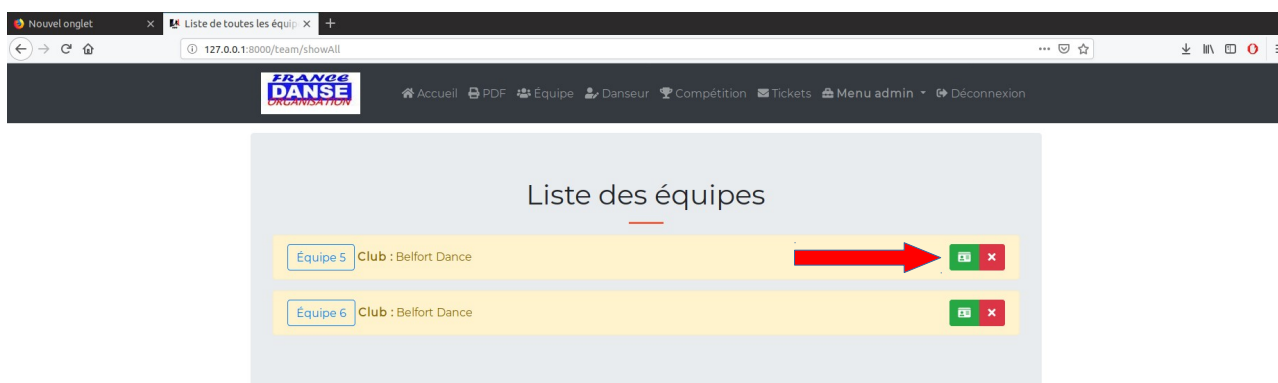
5.2.1 Gestion des équipes

Afin de visualiser la liste de toutes les équipes de tous les clubs vous devez aller sur : Menu admin => Toutes les équipes

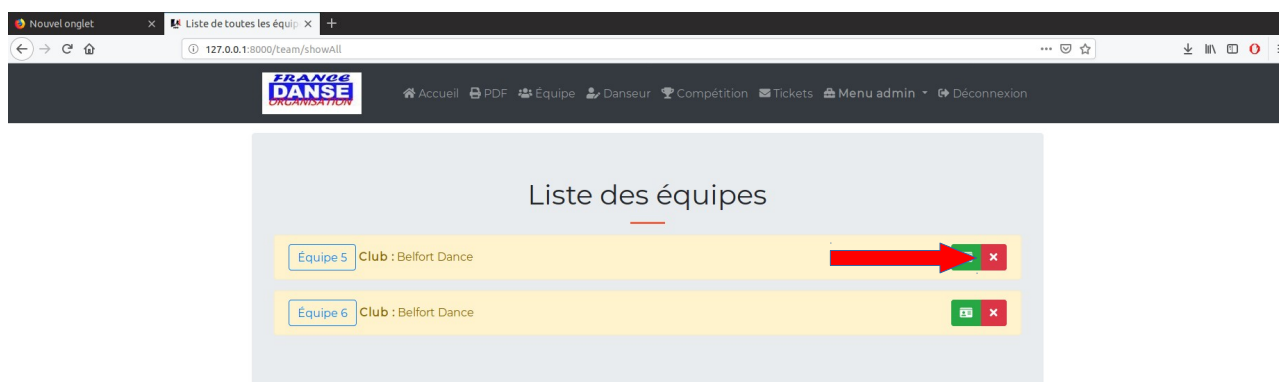




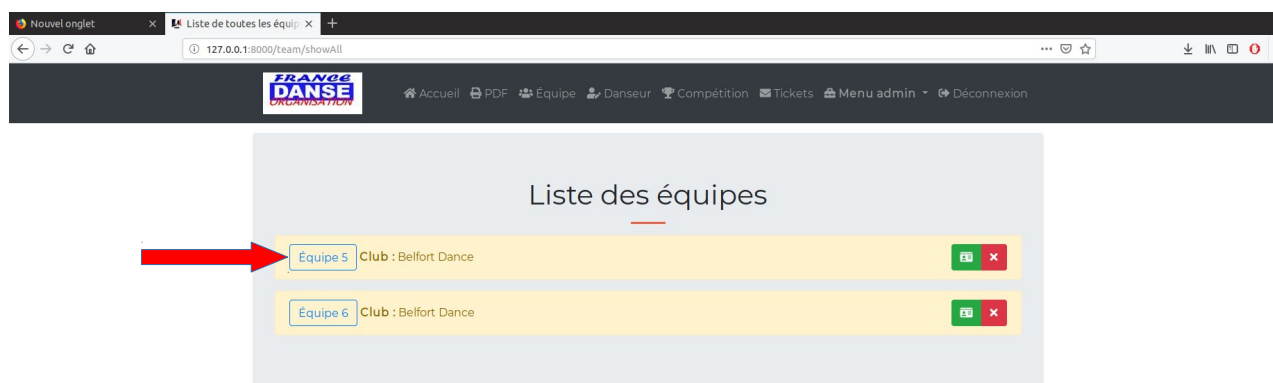
L'administrateur est le seul à pouvoir modifier une équipe. Pour modifier une équipe vous devez cliquer sur l'icône de « carte » :



Pour supprimer une équipe vous devez cliquer sur la croix rouge :



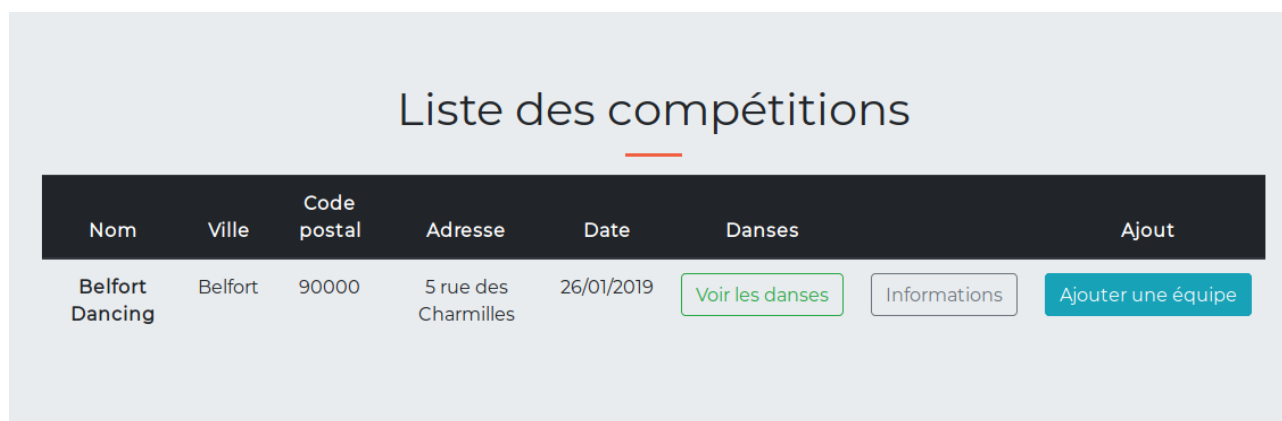
Afin de consulter les détails d'une équipe vous devez cliquer sur le numéro de l'équipe en question :



6 Compétition

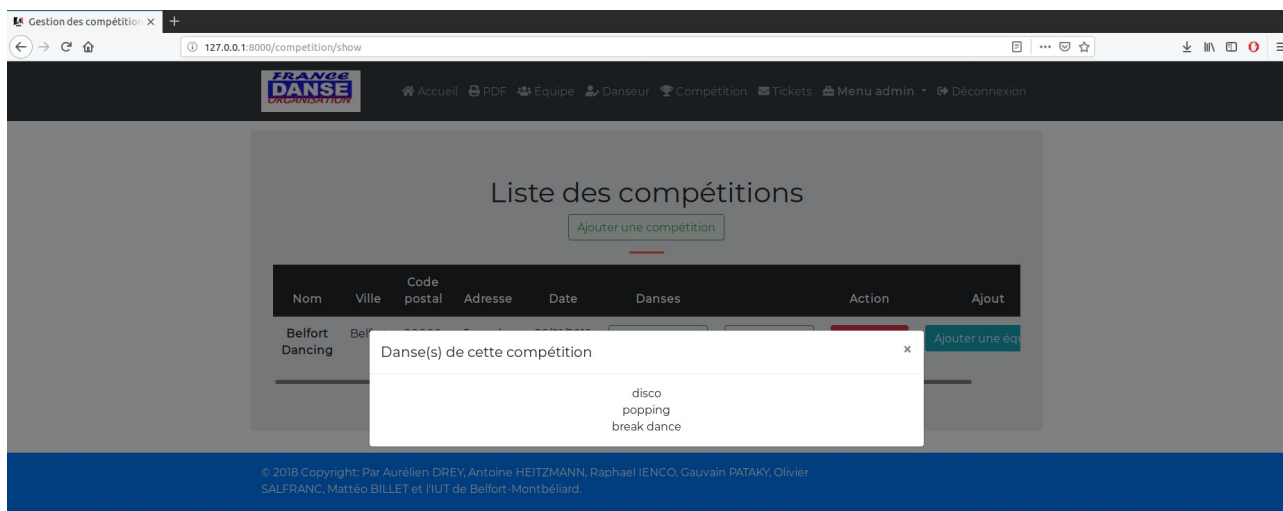
6.1 Liste des compétitions

Vous pouvez visualiser la liste des compétitions en allant sur : Compétition

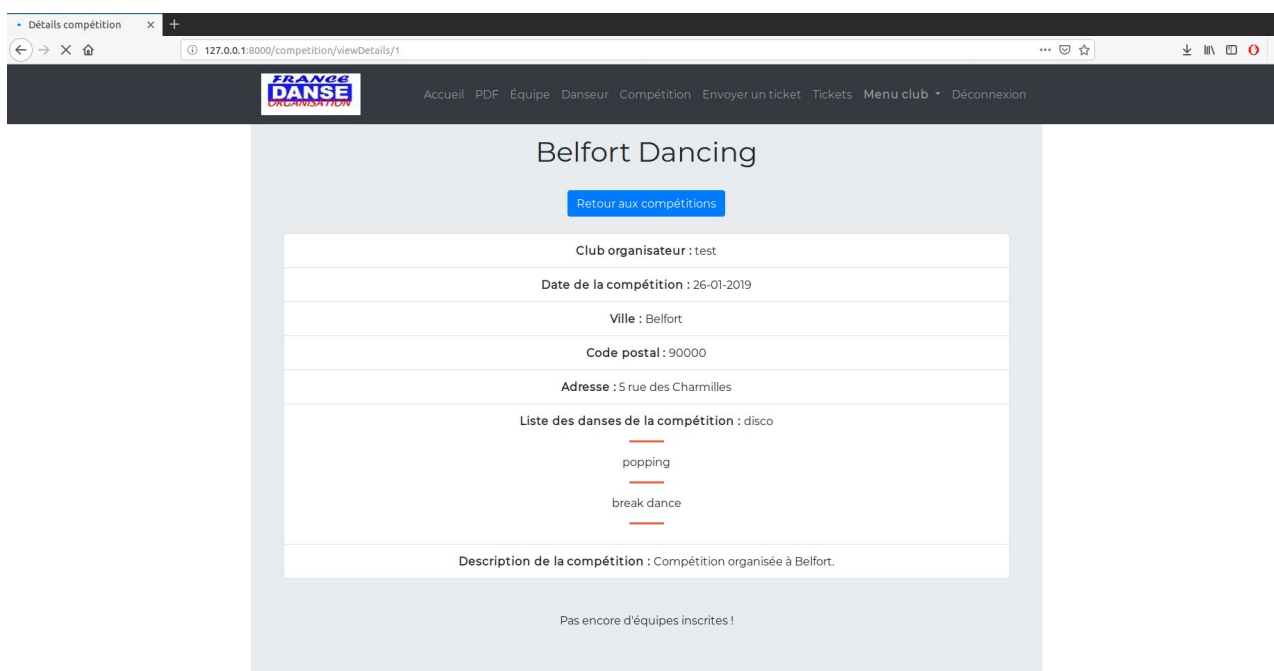


Vous pouvez voir le détails des danses proposées à une compétition en cliquant sur : Voir les danses





Vous pouvez voir le détail complet de la compétition (avec la liste des équipes inscrites) en cliquant sur : Informations



6.2 Inscrire une équipe à une compétition

Afin d'inscrire une de vos équipes à une compétition vous devez aller sur : Compétition => Ajouter une équipe => Inscrire cette équipe (de l'équipe correspondante). Les équipes affichées ne seront que les équipes ayant une danse en commun avec la compétition.

Liste des compétitions

Nom	Ville	Code postal	Adresse	Date	Danses	Ajout
Belfort Dancing	Belfort	90000	5 rue des Charmilles	26/01/2019	Voir les danses	Ajouter une équipe

Enfant

Équipe 4

[Inscrire cette équipe](#) [Voir](#)

disco
popping
salsa

6.3 Création d'une compétition (administrateur)

Vous pouvez créer une compétition en allant sur : Compétition => Ajouter une compétition

Liste des compétitions

[Ajouter une compétition](#)

Nom	Ville	Code postal	Adresse	Date	Danses	Action	Ajout
Belfort Dancing	Belfort	90000	5 rue des Charmilles	26/01/2019	Voir les danses	Informations Supprimer	Ajouter une équipe

Créer une compétition

Nom de la compétition

Date de la compétition

Ville

Adresse

Code postal

Liste des danses

Club organisateur

Nombre d'équipes maximum

Description de la compétition

Valider

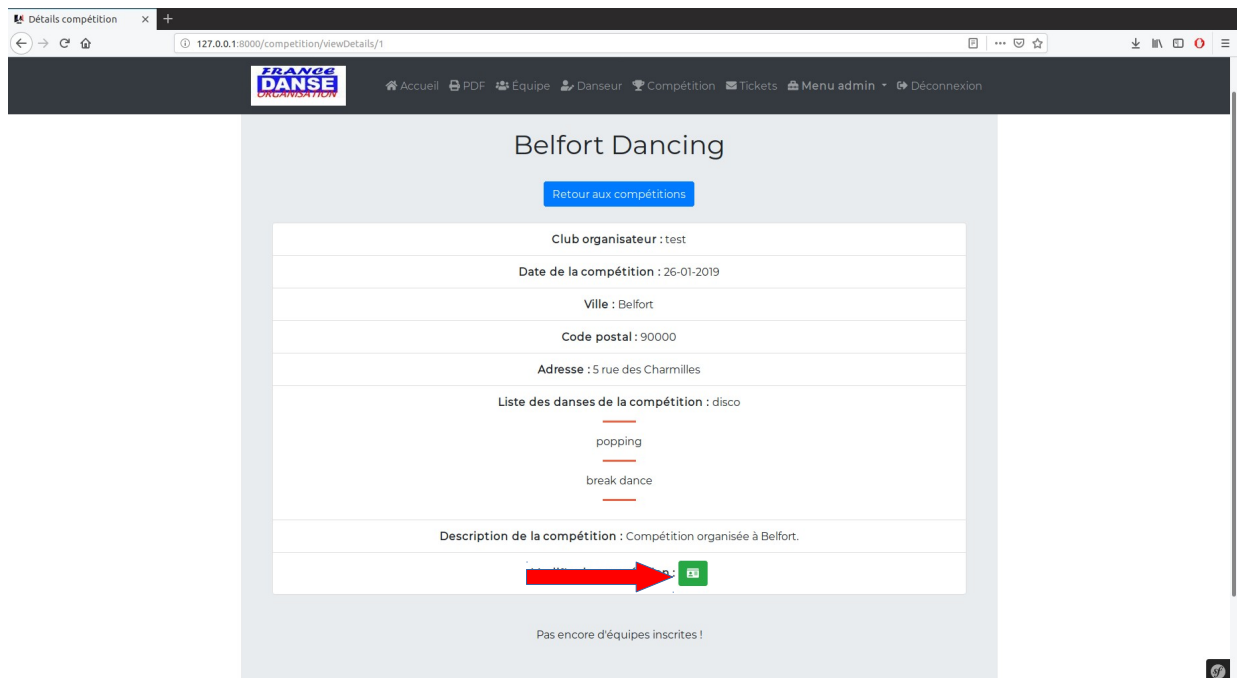
6.4 Modifier une compétition (administrateur)

Vous pouvez modifier les informations d'une compétition, vous devez aller sur :
Compétition => Informations => cliquer sur l'icône de « carte »

Liste des compétitions

Ajouter une compétition

Nom	Ville	Code postal	Adresse	Date	Danses	Action	Ajout
Belfort Dancing	Belfort	90000	5 rue des Charmilles	26/01/2019	<div>Voir les danses</div>	<div>Informations</div> <div>Supprimer</div>	<div>Ajouter une équipe</div>



6.5 Supprimer une compétition (administrateur)

Vous pouvez supprimer une compétition en allant sur : Compétition => Supprimer (de la compétition correspondante)













7 Boîte de réception

7.1 Pour les utilisateurs

7.1.1 Liste des tickets

Pour accéder à la liste de vos tickets aller sur : Tickets



 Accueil
  PDF
  Équipe
  Danseur
  Compétition
  ticket
  Tickets
  Menu club
  Déconnexion

Liste des tickets

État	Titre	Message	Date d'envoi	Actions
attente	Message	Un message.	2018-12-19 18:31	<div>Détails</div> <div>Modifier</div> <div>Supprimer</div>

7.1.2 Envoyer un ticket à l'administrateur

Si vous avez une demande particulière ou des problèmes d'utilisation du site, vous pouvez envoyer un message à l'administrateur en allant sur : [Envoyer un ticket](#)

FRANCE
DANSE
ORGANISATION

Accueil

PDF

Équipe

Danseur

Compétition

Envoyer un ticket

Tickets

Menu club

Déconnexion

Écrire un nouveau ticket

Titre du message :

Message :

✂

📄

📅

📅

📅

↶

↷

ABC

🔗

🗣

🚩

🖼

📊

☰

Ω

🔄

📄 Source

B

I

S

I_x

≡

≡

≡

≡

“ ”

Styles

▼

Format


▼

?

Valider

7.1.3 Détails d'un ticket


Vous pouvez visualiser les détails d'un ticket en allant sur : Tickets => Détails

Liste des tickets				
État	Titre	Message	Date d'envoi	Actions
attente	Message	Un message.	2018-12-19 18:31	 Détails Modifier Supprimer

Ticket	
Club	test
État	attente
Titre	Message
Message	Un message.
Date de création	2018-12-19 18:31:55
Retourner à la liste Modifier	

7.1.4 Modifier un ticket

Vous pouvez modifier un ticket en allant sur : Tickets => modifier ou Tickets => Détails => Modifier

Liste des tickets				
État	Titre	Message	Date d'envoi	Actions
attente	Message	Un message.	2018-12-19 18:31	 Modifier Supprimer

7.1.5 Supprimer un ticket


Vous pouvez supprimer un ticket en allant sur : Tickets => Supprimer

Liste des tickets				
État	Titre	Message	Date d'envoi	Actions
attente	Message	Un message.	2018-12-19 18:31	<div>Détails</div> <div>Modifier</div> <div>Supprimer</div>

7.2 Pour les administrateurs

7.2.1 Liste des tickets

Vous pouvez visualiser tous les tickets qui ont été envoyés à l'administrateur en allant sur : Tickets

	Accueil	PDF	Équipe	Danseur	Tickets	Menu admin	Déconnexion
---	-------------------------	---------------------	------------------------	-------------------------	-------------------------	----------------------------	-----------------------------


Liste des tickets

Club	État	Titre	Message	Date d'envoi	Actions
test	attente	Message	Un message.	2018-12-19 18:31	<div>Détails</div> <div>Supprimer</div> <div>En attente</div> <div>Valider</div>

7.2.2 Détails d'un ticket

Vous pouvez voir les détails d'un ticket qui a été envoyé à l'administrateur en allant sur :
Tickets => Détails

Liste des tickets

Club	État	Titre	Message	Date d'envoi	Actions
test	attente	Message	Un message.	2018-12-19 18:31	<div><div>Détails Supprimer En attente ▾ Valider</div></div>

Ticket

Club	test
État	attente
Titre	Message
Message	Un message.
Date de création	2018-12-19 18:31:55

[Retourner à la liste](#)

7.2.3 Changer le statut d'un ticket

En tant qu'administrateur vous pouvez gérer les tickets en affichant à l'émetteur du ticket si son message a été traité ou non en allant sur : Tickets => liste déroulante des statuts => Valider

La couleur du ticket changera en fonction de son statut : vert => validé, jaune => en attente, rouge => refusé

Liste des tickets

Club	État	Titre	Message	Date d'envoi	Actions
test	attente	Message	Un message.	2018-12-19 18:31	<div><div>Détails</div><div>Supprimer</div><div>En attente ▾</div><div>Valider</div></div>

7.2.4 Supprimer un ticket

Vous pouvez supprimer les tickets reçus (cela le supprimera également chez l'émetteur du ticket) en allant sur : Tickets => Supprimer

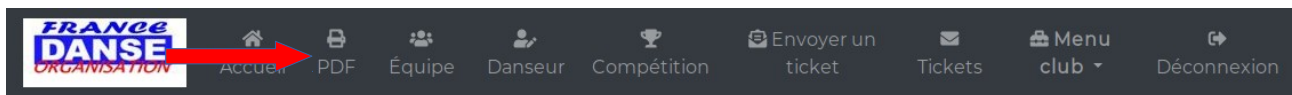
Liste des tickets

Club	État	Titre	Message	Date d'envoi	Actions
test	attente	Message	Un message.	2018-12-19 18:31	<div><div>Détails</div><div>Supprimer</div><div>En attente ▾</div><div>Valider</div></div>

8 Dossards d'équipe

8.1 Imprimer un dossard

Vous pouvez imprimer et générer directement les dossards d'une équipe en allant sur : PDF
=> Dossard de l'équipe => cliquer sur une des danses (les dossards sont les mêmes peu importe la danse)



Dossards des équipes

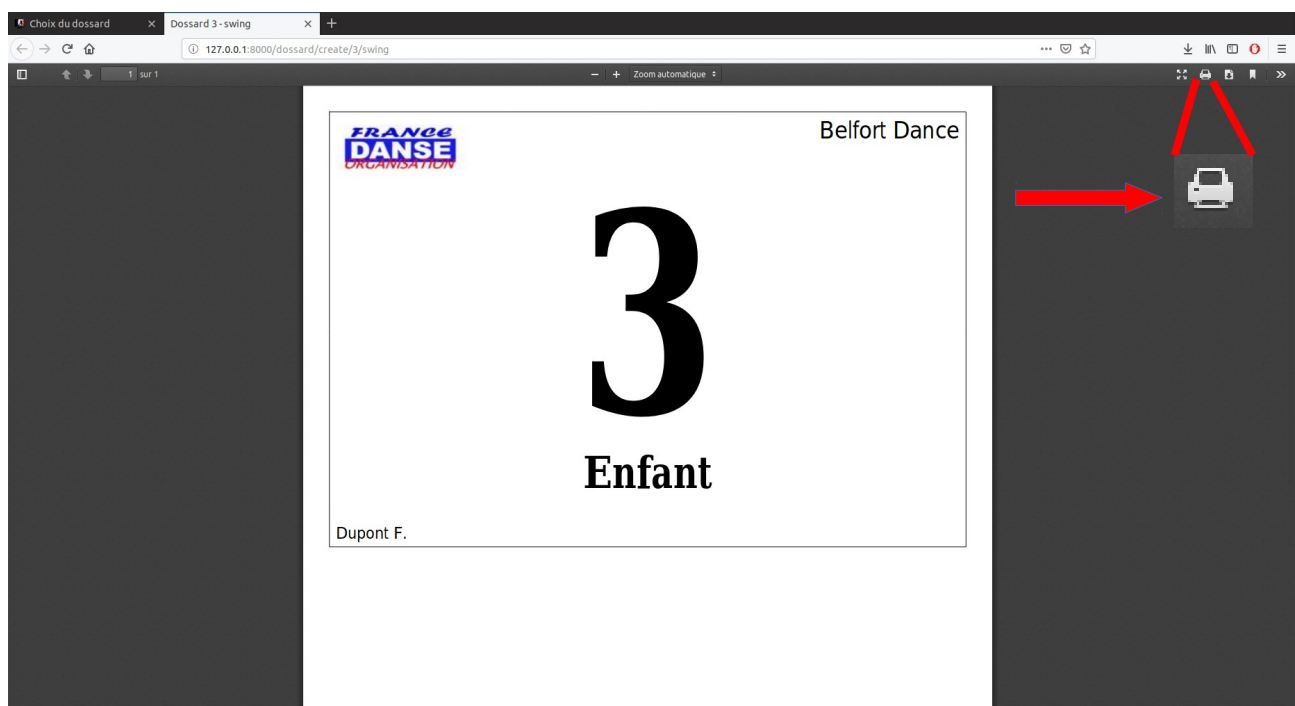
Dossards de l'équipe : 1

Choix du dossard à imprimer

disco

salsa

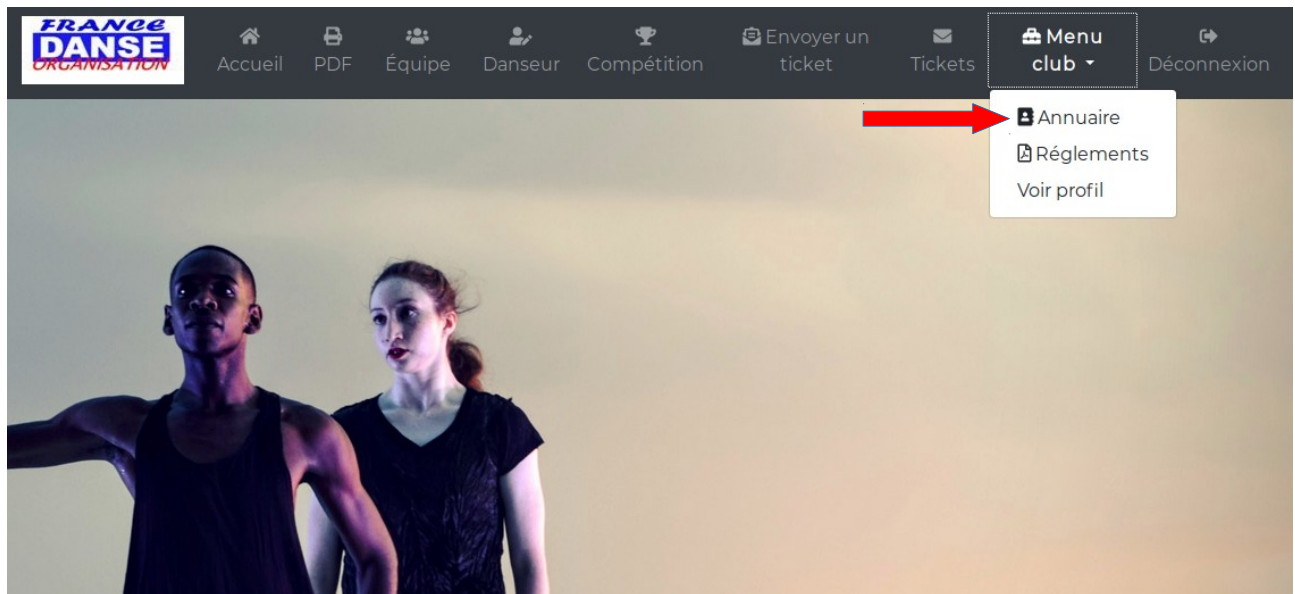
show caraïbe



9 Annuaire

9.1 Liste des clubs

Vous pouvez accéder à la liste des clubs en allant sur : Menu club/Menu admin => Annuaire



Bienvenue dans l'annuaire des clubs.

Belfort Dance

Dupont François
2 danseur(s) inscrit(s)
0 compétition(s) organisée(s)



Mulhouse Club

Dupond Nathan
0 danseur(s) inscrit(s)
1 compétition(s) organisée(s)



9.2 Détails d'un club

Vous pouvez visualiser les détails d'un club en allant sur : Menu club/Menu admin => Annuaire => cliquer sur les détails

Bienvenue dans l'annuaire des clubs.

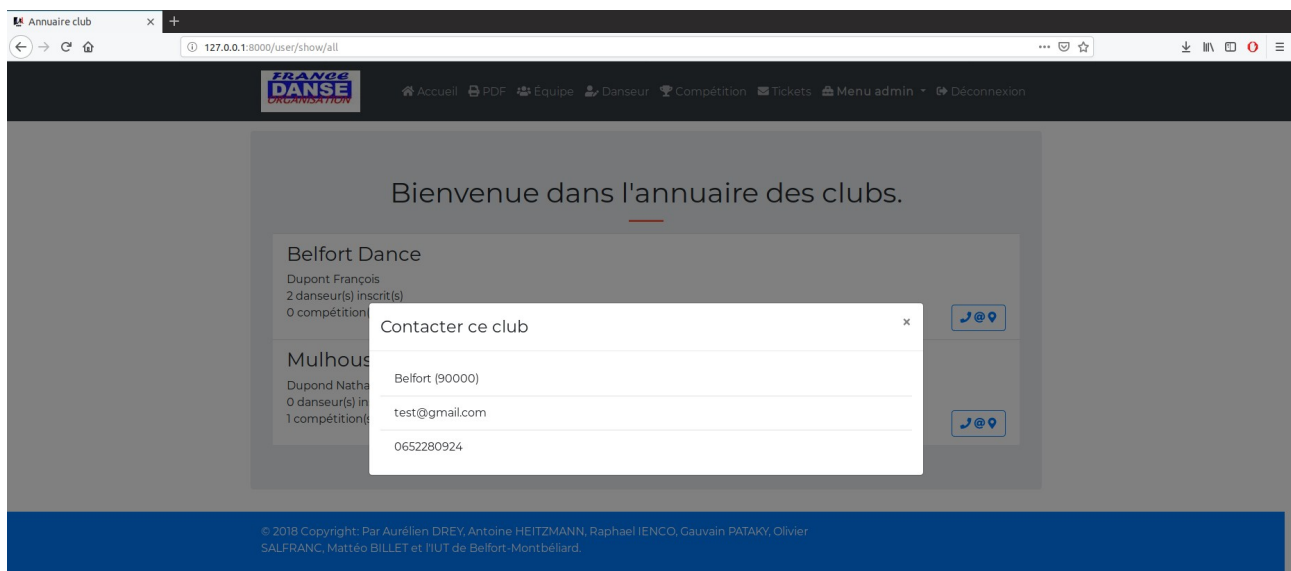
Belfort Dance

Dupont François
2 danseur(s) inscrit(s)
0 compétition(s) organisée(s)



Mulhouse Club

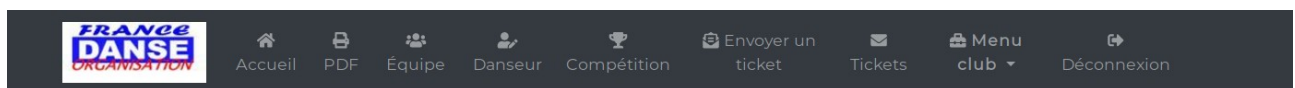
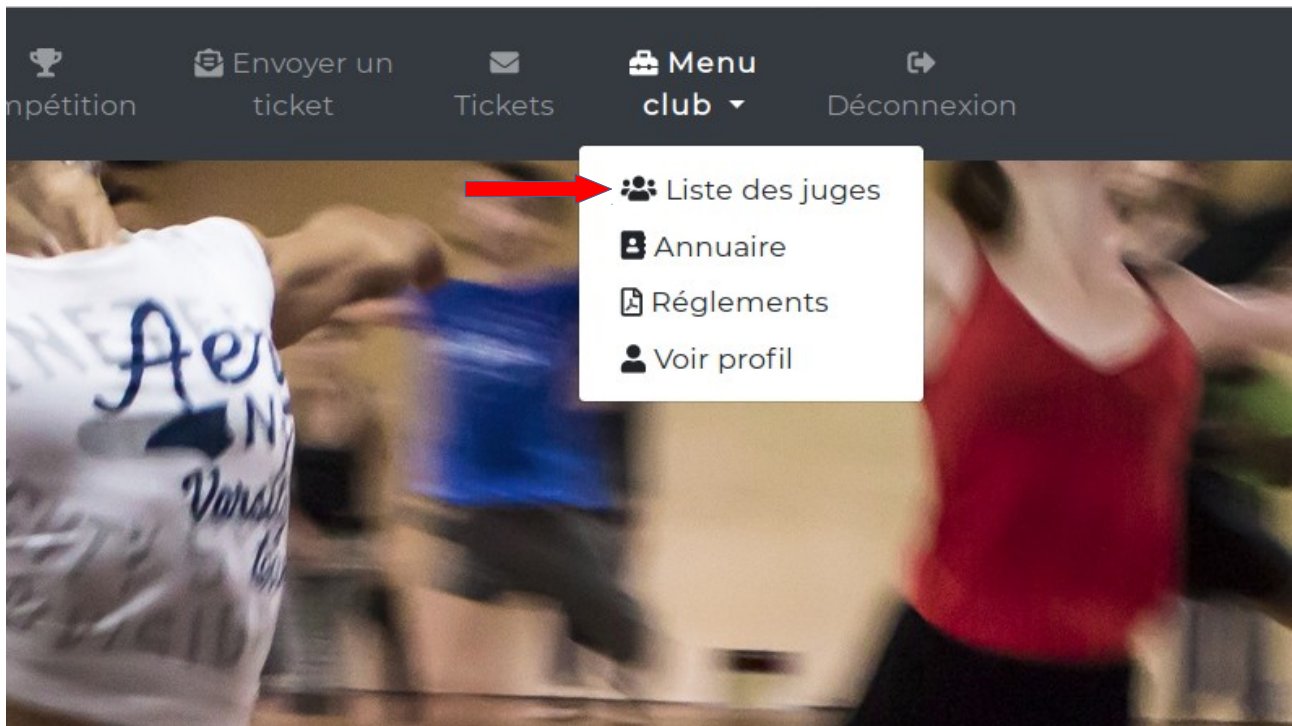
Dupond Nathan
0 danseur(s) inscrit(s)
1 compétition(s) organisée(s)



10 Juge

10.1 Liste des juges

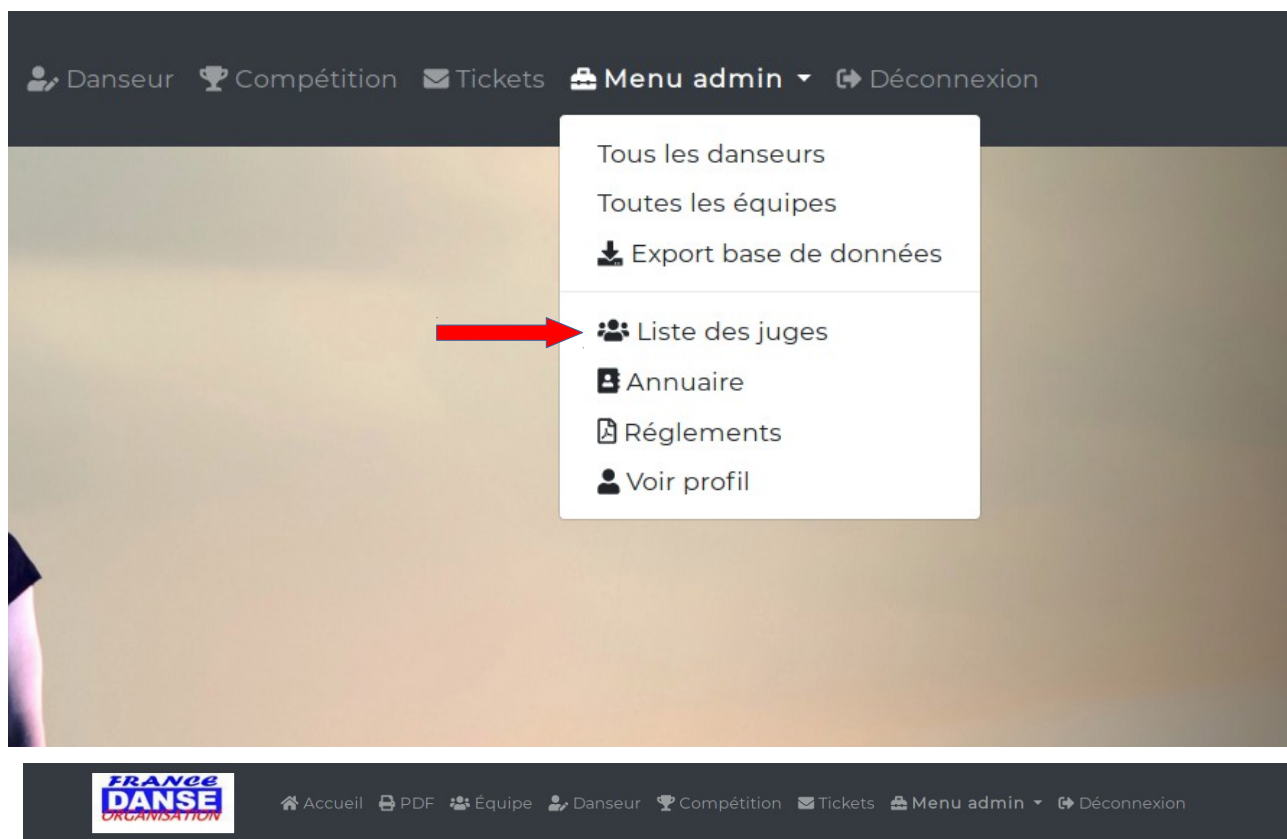
Vous pouvez consulter la liste des juges en allant sur : Menu Club/Menu Admin => Liste des juges



Liste des juges		
N° de juge	Nom	Prénom
5	Dupond	Martin
6	Dupont	Nicolas


10.2 Ajouter des juges (administrateur)

Vous pouvez ajouter des juges en allant sur : Menu Admin => Liste des juges => Ajouter un juge









10.3 Supprimer un juge (administrateur)

Vous pouvez supprimer un juge en allant sur : Menu Admin => Liste des juges => bouton de suppression

Accueil PDF Équipe Danseur Compétition Tickets Menu admin Déconnexion


Liste des juges

Ajouter un juge

N° de juge	Nom	Prénom	Action
5	Dupond	Martin	  
6	Dupont	Nicolas	  







10.4 Modifier un juge (administrateur)

Vous pouvez modifier un juge en allant sur : Menu Admin => Liste des juges => bouton de modification

Accueil PDF Équipe Danseur Compétition Tickets Menu admin Déconnexion

Liste des juges

Ajouter un juge

N° de juge	Nom	Prénom	Action
5	Dupond	Martin	  
6	Dupont	Nicolas	  

11 Base de données (administrateur)

11.1 Export et télécharger la base de données

Vous pouvez exporter et télécharger la base de données en allant sur : Menu Admin => Export base de données

