

Universidad Don Bosco



Diseño y Programación de Software Mutiplataforma DPS104

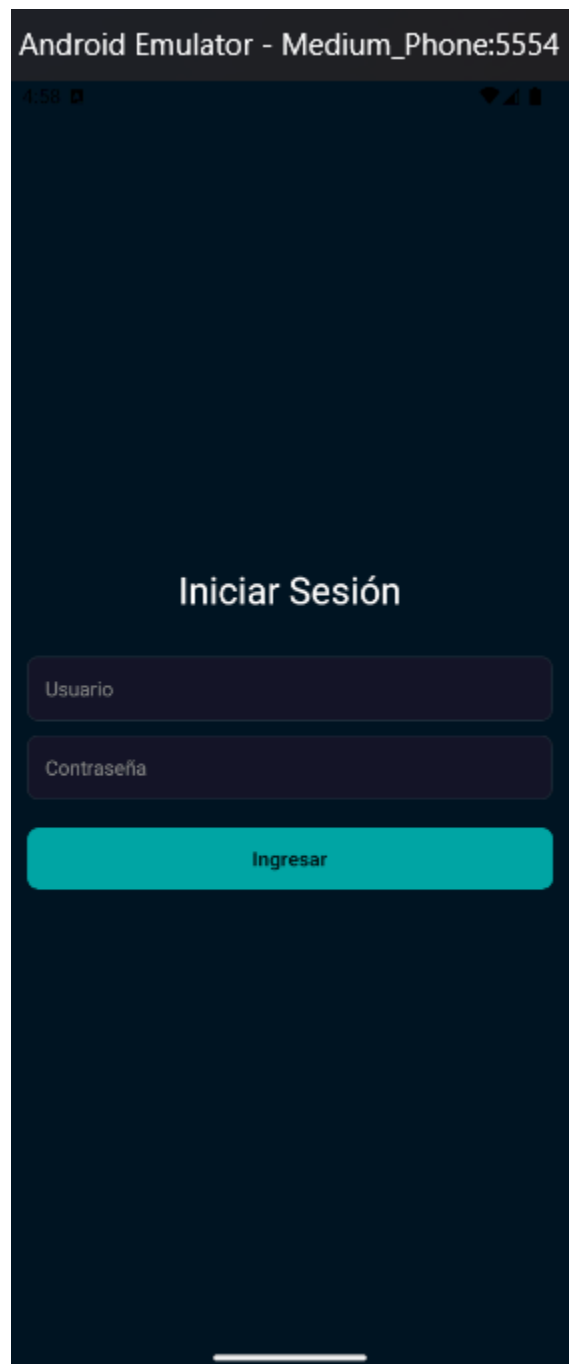
Desafío Práctico #3

Integrantes:

Nombre	Carnet
Nelson Steven Rivas Tobar	RT221664
César Daniel Guzmán Ramírez	GR220295

Porcentaje que se alcanzó: 100%

Al cargar la aplicación lo primero que sale es la pantalla del login:



Si ingresa un usuario o contraseña incorrecto no deja iniciar sesión:

Iniciar Sesión

usuario

Ingresar



Iniciar Sesión

Error

Usuario no encontrado

OK

Ingresar



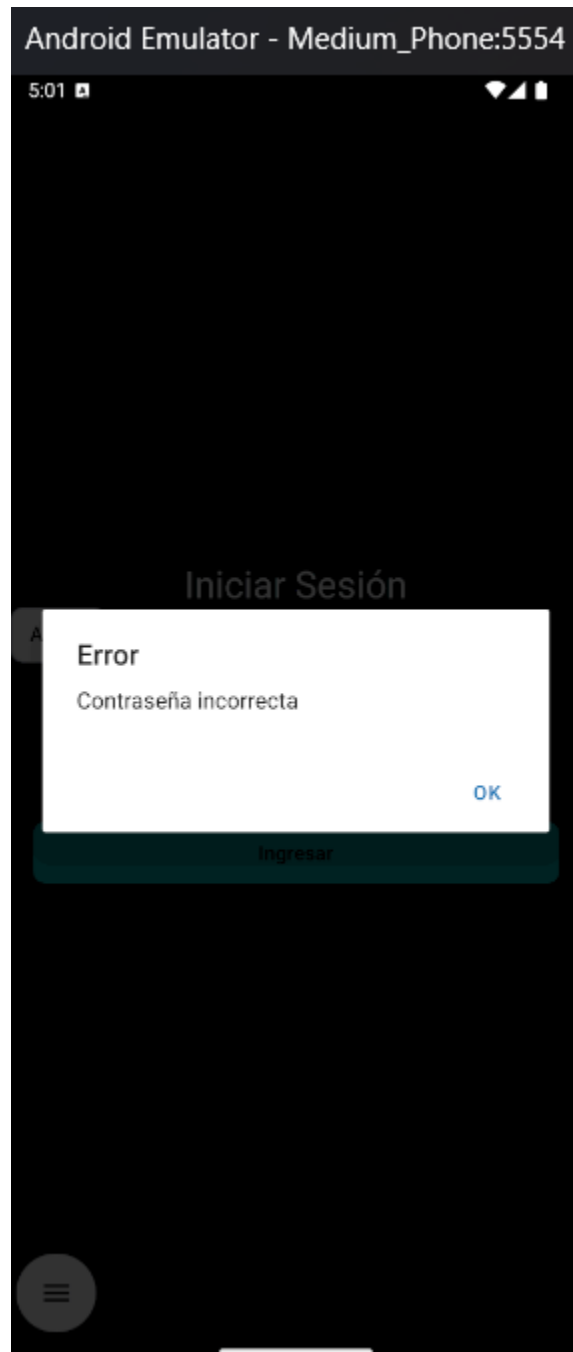
Iniciar Sesión

Admin

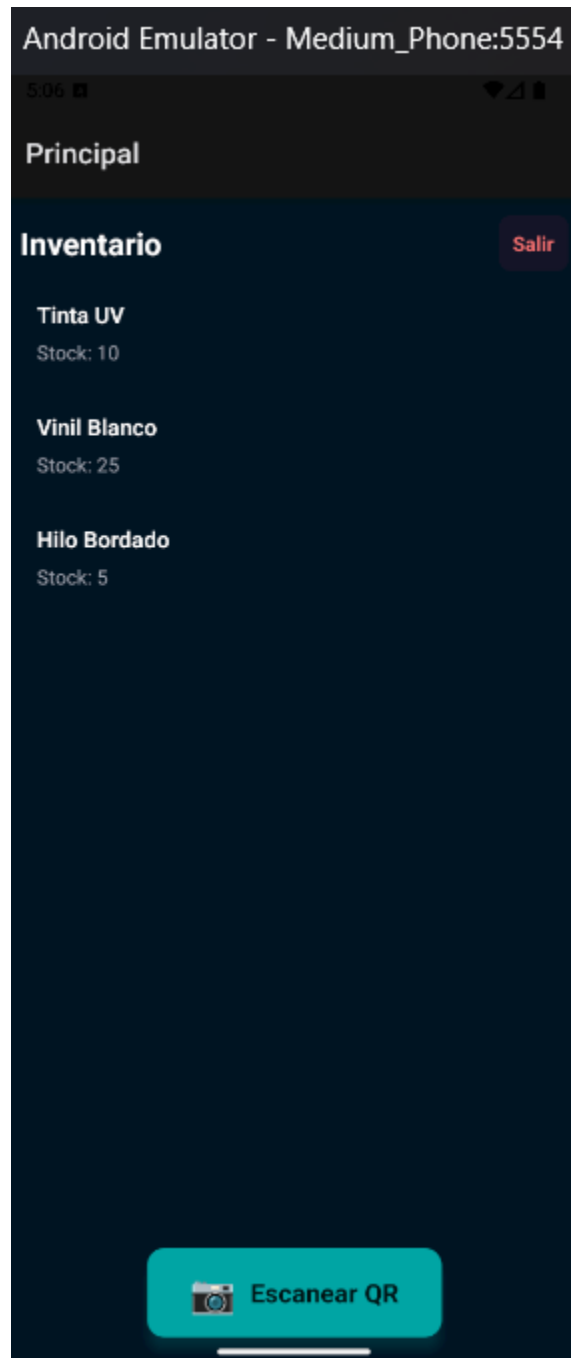
admin

Ingresar





Al ingresar las credenciales correctas da paso al inventario:




Si da click al botón de escanear QR abre la cámara y solicita permisos:

En el caso del emulador como es una cámara virtual añadimos el QR a la pared para poderlo escanear, los QR deben contener los números que usamos como id, en este caso al tener tres productos puede elegir entre el 1-3.

Android Emulator - Medium_Phone:5554

3:08



← Escaner



Apunta al código QR del producto

Cancelar

5:11



← Producto

Vinil Blanco

Stock actual: 25

Introduzca la cantidad solicitada:

Actualizar



5:12



← Producto

Vinil Blanco

Stock actual: 25

Introduzca la cantidad solicitada:

Actualizar



5:12



← Producto

Vinil Blanco

Stock actual: 18

Introduzca la cantidad solicitada:

7

Actualizar

Stock actualizado

Nuevo stock: 18

OK



5:12



← Producto

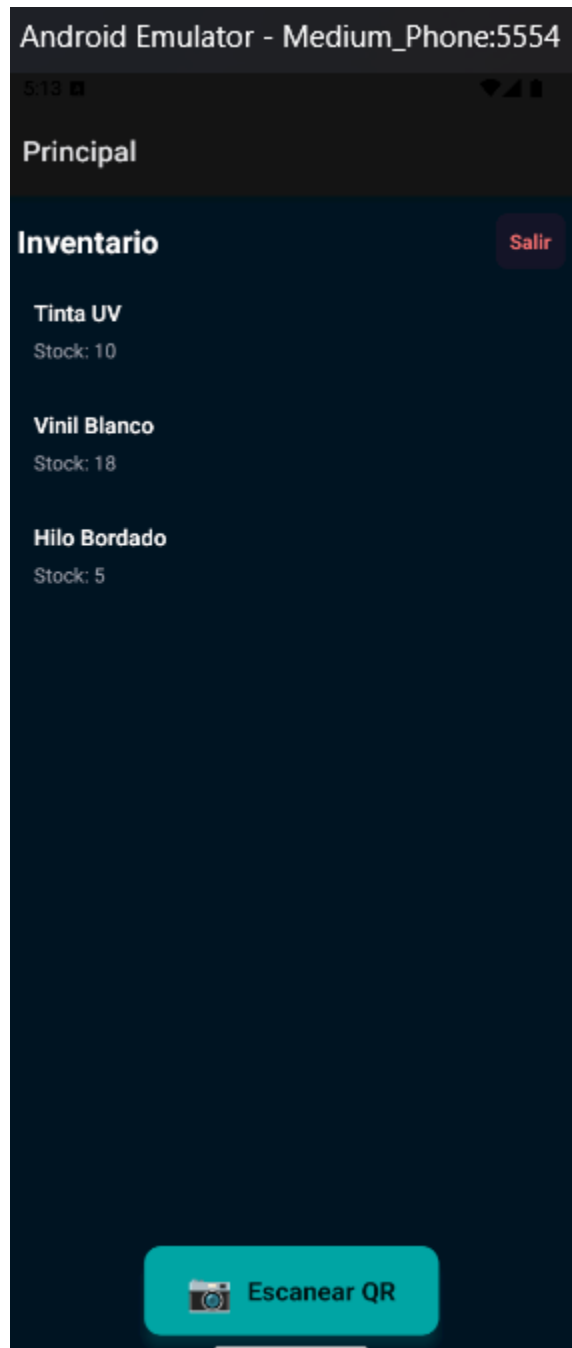
Vinil Blanco

Stock actual: 18

Introduzca la cantidad solicitada:

Actualizar





Al hacer click en el botón de salir, cierra sesión y regresa a la pantalla del login.

Iniciar Sesión

Usuario

Contraseña

Ingresar