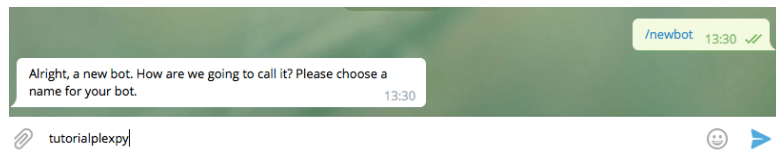


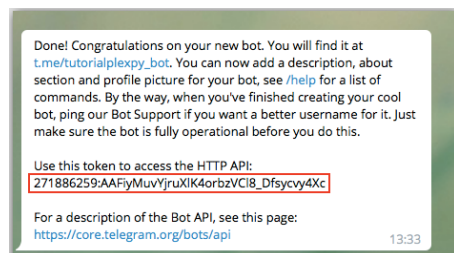
NOTIFICACIONES TELEGRAM EN PLEXPY

Por @zesick

Bueno una vez instalado Plexpy os voy a explicar como configurarlo para recibir notificaciones en telegram. En primer lugar tendremos que crear un bot en telegram, abrimos una conversación con @botfather y le escribimos /newbot



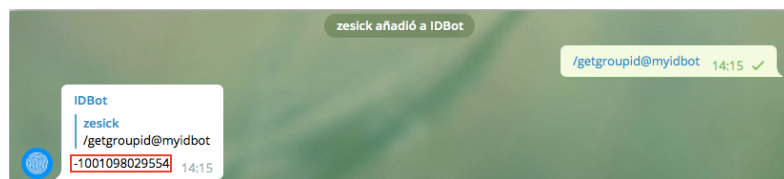
nos indica que le pongamos un nombre, yo le he puesto *tutorialplexy*, luego nos indica que le pongamos nombre acabado en bot o _bot, el mío *tutorialplexy_bot*. Nos dará el primer dato que nos hace falta, el bot token.



Ahora vamos por el Id, aquí ya es al gusto del consumidor, dependiendo de si quieres las notificaciones solo para ti, para crear un grupo, o como el que yo voy a explicar para un supergrupo. Para mí es el más completo ya que el administrador tiene más poder sobre el grupo, como eliminar mensajes, más cantidad de miembros, etc...

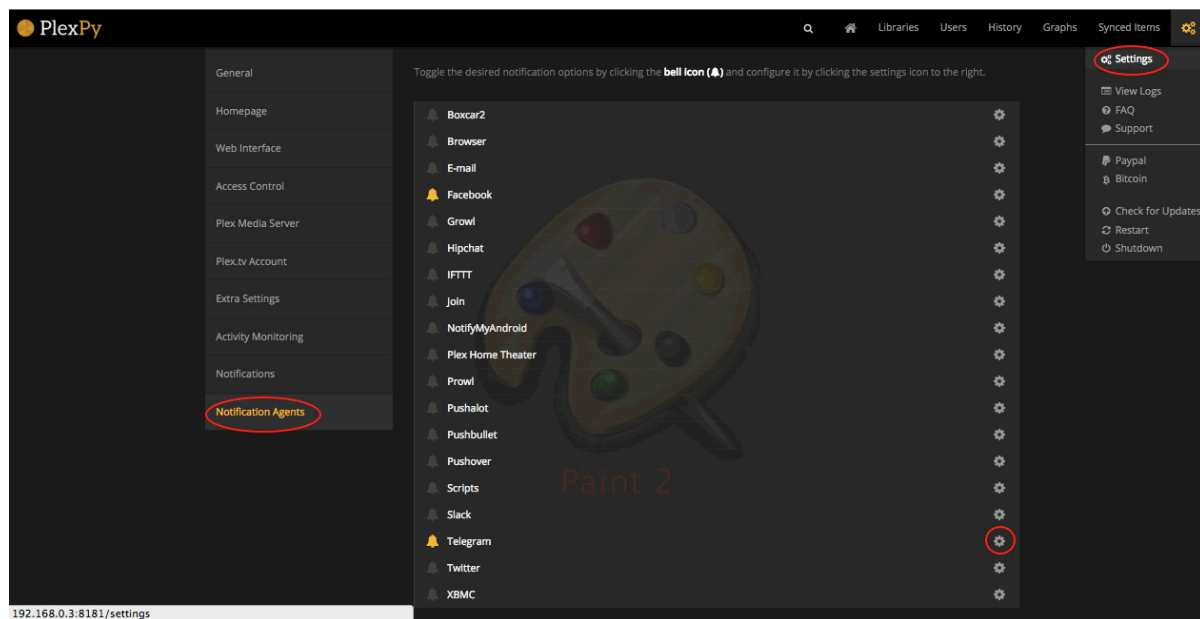
Creemos un supergrupo. Para ello primero se crea un grupo y una vez creado nos metemos en opciones del mismo y le damos a *convertir en supergrupo*.

Una vez creado metemos en el supergrupo al bot que hemos creado en mi caso @tutorialplexy_bot y al bot @myidbot. Ahora ponemos en nuestro supergrupo /getgroupid, nos dará esto. Ese es nuestro Id



Ya tenemos todo lo que nos hace falta.

Ahora a Plexpy. Clickamos en Settings/Notifications Agents /Telegram a la parte del engranaje



Ponemos nuestro Bot token y el Id, así:

Telegram Settings

Telegram Bot Token

271886259:AAFyMuvVjru0K4orbzVCi8_Dfsycy4

Your Telegram bot token. Contact @BotFather on Telegram to get one.

Telegram Chat ID, Group ID, or Channel Username

-1001098029554

Your Telegram Chat ID, Group ID, or @channelusername. Contact @myidbot on Telegram to get an ID.

☐ Include Poster Image

Include a poster with the notifications.

☒ Include Subject Line

Include the subject line with the notifications.

☒ Enable HTML Support

Style your messages using these HTML tags: b, i, a[href], code, pre.

☐ Disable Web Page Previews

Disables automatic link previews for links in the message.

Test Telegram

Test if Telegram notifications are working. See [logs](#) for troubleshooting.

Subject Line

PlexPy

Save

clickamos en *test telegram* y nos enviará un mensaje de prueba,le damos en *save*.Y ya esta,esto es todo amigos