

INSTRUKCJA AKTYWACJI KONTA W SERWISIE eSMS

KROK PO KROKU

1 DO PRZEPROWADZENIA AKTYWACJI KONTA NIEZBĘDNE BĘDĄ:
UMOWA ABONENCKA, MAIL AKTYWACYJNY, INSTRUKCJA

2 WEJDŹ NA STRONĘ **ESMS.SMSNET.PL** W ZAKŁADKĘ "AKTYWACJA"

← → ↻ <https://esms.smsnet.pl/?module=akt>

[eSMS Logowanie](#) [eSMS Rejestracja](#) [eSMS Aktywacja](#) [Strona SMSNET](#)

Aktywacja

Należy podać dane wprowadzone lub uzyskane w procesie rejestracji.

Aktywacja konta:

ID:

Pesel:


E-Mail:

Kod aktywacyjny:

Haslo:

SWOJE **ID** ZNAJDZIESZ NA PIERWSZEJ STRONIE UMOWY ABONENCKIEJ

Załącznik nr 2.1. do zarządzenia z dnia 2014-12-25 w sprawie druków i formularzy stosowanych przez „SAT-MONT-SERVICE”



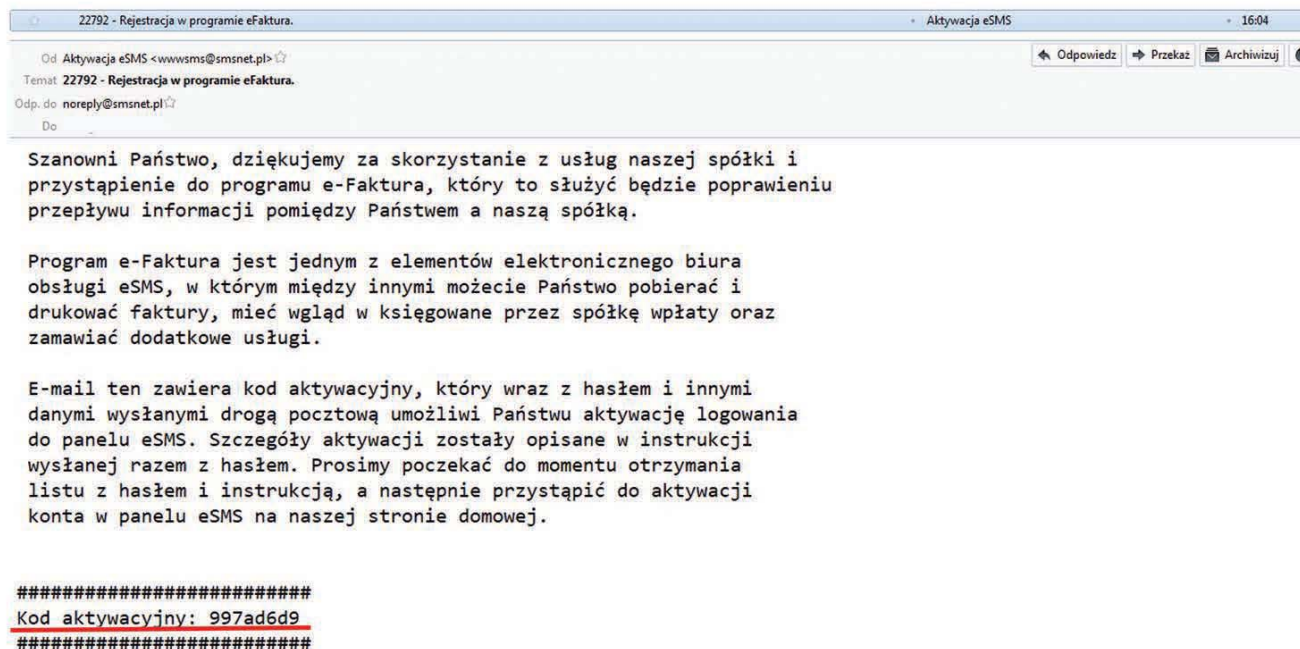
☒ **Umowa abonencka -**
Umowa o świadczenie usług telekomunikacyjnych zawarta
☐ **Aneks do Umowy z dnia - Umowa**
o świadczenie usług telekomunikacyjnych zawarta

ID	041039	w	Szczecin	dnia	2015-08-06
pomiędzy Zamawiającym (Klientem):					
e-mail:		Telefon		PESEL	
				PESEL ² / NIP	
Posiadającym prawo własności (umowę najmu) lokalu mieszkalnego, w którym świadczona będzie usługa(i):					
Adres świadczenia usług(i)/ Lokalizacja Zakończenia Sieci		71-047 Szczecin <small>Kod i miasto</small>		Ku Słońcu <small>Adres</small>	
Adres stałego zameldowania:		<small>Kod i miasto</small>		<small>Adres</small>	
Adres do korespondencji:		<small>Kod i miasto</small>		<small>Adres</small>	

INSTRUKCJA AKTYWACJI KONTA W SERWISIE eSMS

KROK PO KROKU

KOD AKTYWACYJNY ZNAJDZIESZ W OTRZYMANYM OD NAS MAILU



JEŻELI NIE OTRZYMAŁEŚ KODU AKTYWACYJNEGO SPRAWDŹ RÓWNIEŻ WIADOMOŚCI W FOLDERZE SPAM

HASŁO ZNAJDZIESZ W OTRZYMANEJ W BIURZE OBSŁUGI LUB PRZESŁANEJ TRADYCYJNĄ DROGĄ POCZTOWĄ INSTRUKCJI AKTYWACYJNEJ

The screenshot shows a web form titled "Aktywacja". Below the title, it says "Należy podać dane wprowadzone lub uzyskane w procesie rejestracji." The form contains the following fields:

- Aktywacja konta:
- ID: TWOJE ID
- Pesel: PESEL
- E-Mail: E-MAIL
- Kod aktywacyjny: WYSŁANY NA WSKAZANY E-MAIL
- Hasło: d1473f616d

At the bottom of the form, there are two buttons: "Anulowanie aktywacji" and "Dalej ->".

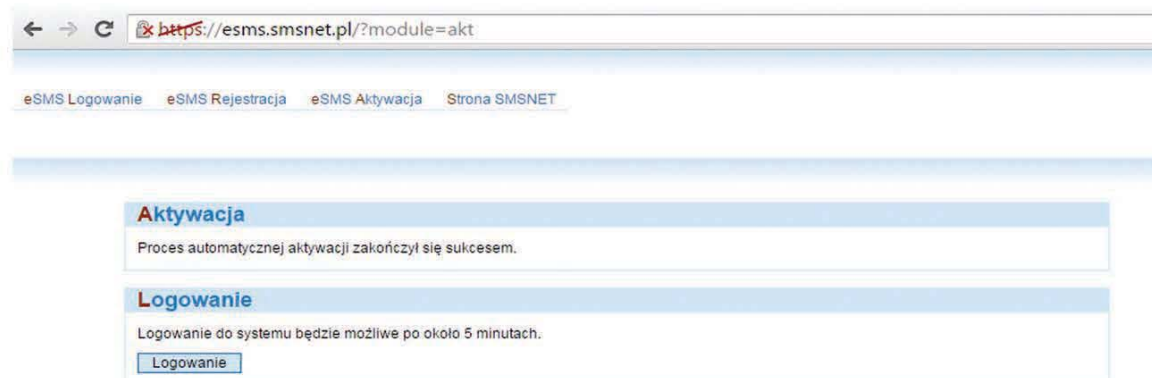
INSTRUKCJA AKTYWACJI KONTA W SERWISIE eSMS

KROK PO KROKU

3

UZUPEŁNIJ FORMULARZ AKTYWACYJNY ZEBRANYMI DANYMI I PRZEJDŹ DALEJ. W PRZYPADKU POJAWIENIA SIĘ * PRZY POZYCJI SPRAWDŹ JEJ POPRAWNOŚĆ.

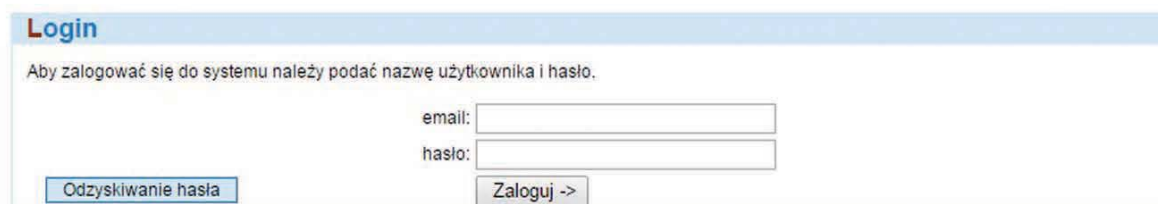
JEŻELI POPRAWNIE WYPEŁNIŁEŚ FORMULARZ AKTYWACYJNY OTRZYMASZ KOMUNIKAT O ZAKOŃCZENIU PROCESU.



The screenshot shows a web browser window with the address bar displaying <https://esms.smsnet.pl/?module=akt>. The browser's navigation bar includes links: [eSMS Logowanie](#), [eSMS Rejestracja](#), [eSMS Aktywacja](#), and [Strona SMSNET](#). The main content area has a blue header with the title "Aktywacja". Below it, a message box states: "Proces automatycznej aktywacji zakończył się sukcesem." Another blue header titled "Logowanie" follows, with a message: "Logowanie do systemu będzie możliwe po około 5 minutach." At the bottom of this section is a button labeled "Logowanie".

4

ZALOGUJ SIĘ NA SVOJE KONTO UŻYWAJĄC PODANEGO PRZY PODPISANIU UMOWY ADRESU E-MAIL ORAZ **HASŁA** Z INSTRUKCJI AKTYWACYJNEJ



The screenshot shows a web browser window with a blue header titled "Login". Below the header, a message reads: "Aby zalogować się do systemu należy podać nazwę użytkownika i hasło." There are two input fields: "email:" and "hasło:". Below the "email:" field is a button labeled "Odzyskiwanie hasła". Below the "hasło:" field is a button labeled "Zaloguj ->".

INSTRUKCJA AKTYWACJI KONTA W SERWISIE eSMS

KROK PO KROKU

5

WPROWADŹ ZNAJDUJĄCY SIĘ NA PIERWSZEJ STRONIE UMOWY **KOD PROMOCJI**

Informacje uzupełniające do umowy:	
Numer abonenta:	041039
Bank:	ING Bank Śląski
	86 1050 0099 5640 0000 0004 1039
Adres BOA:	Szczecin, ul. Ku Słońcu 63/1
Telefon do BOA:	91 48-36-100, 19 767
TelePIN:	179278
Strona WWW:	http://www.smsnet.pl/
Panel eSMS:	https://esms.smsnet.pl/
eFaktura:	TAK (szczegóły w regulaminie promocji)
Kod promocji:	<u>EFV762BB6 do 2015-09-30</u>
Stała cena:	NIE
Data aktywacji:	2015-08-06

Dane Abonenta Płatności Biling Historia Kod promocji Ustawienia

Kod promocyjny

PO POPRAWNYM WPROWADZENIU KODU PROMOCJI SYSTEM WYŚWIELI KOMUNIKAT O PRZYJĘCIU KODU.

W PRZYPADKU PROBLEMÓW Z AKTYWACJĄ PROSIMY O KONTAKT Z LOKALNYM BIUREM OBSŁUGI ABONENTA LUB PRZESŁANIE INFORMACJI NA ADRES

INFO@SMSNET.PL